

消 食 基 第 5 3 8 号
令 和 7 年 9 月 8 日

食品衛生基準審議会
会長 曾根 智史 殿

内閣総理大臣 石破 茂
(公 印 省 略)

諮問書

食品衛生法（昭和 22 年法律第 233 号）第 13 条第 1 項の規定に基づき、下記の事項について、貴会の意見を求めます。

記

次に掲げる農薬等の食品中の残留基準の設定について

農薬及び動物用医薬品オキシリニック酸
農薬及び動物用医薬品ブロフラニリド
農薬イソシクロセラム
農薬キザロホップエチル及びキザロホップ P テフリル
農薬ピフルブミド
農薬フェンメディファム
農薬ベンジルアデニン（ベンジルアミノプリンをいう。）

以上

令和7年9月12日

農薬・動物用医薬品部会
部会長 堤 智昭 殿

食品衛生基準審議会
会長 曾根 智史

農薬等の食品中の残留基準の設定について（付議）

標記について、下記のとおり内閣総理大臣から諮問があったので、食品衛生基準審議会規程第6条の規定に基づき、貴部会において審議方願いたい。

記

令和7年9月8日付け消食基第538号

次に掲げる農薬等の食品中の残留基準の設定について

農薬及び動物用医薬品オキシリニック酸
農薬及び動物用医薬品ブロフラニリド
農薬イソシクロセラム
農薬キザロホップエチル及びキザロホップPテフリル
農薬ピフルブミド
農薬フェンメディファム
農薬ベンジルアデニン（ベンジルアミノプリンをいう。）

以上

キザロホップエチル及びキザロホップPテフリル

今般の残留基準の検討については、農薬取締法（昭和23年法律第82号）に基づく適用拡大申請に伴う基準値設定依頼が農林水産省からなされたことから、農薬・動物用医薬品部会（以下、「本部会」という。）において審議を行い、以下の報告を取りまとめるものである。

なお、本報告では、今般提出された作物残留試験成績に基づき、前回審議からの変更点を取りまとめる。また、今般の基準値設定依頼に当たって、毒性や代謝に関する新たな知見の提出がなく、既存の食品健康影響評価の結果に影響はないと考えられることから、本部会での審議後に内閣総理大臣から食品安全委員会に対して食品健康影響評価の要請を行うこととしている。

1. 概要

- (1) 品目名：キザロホップエチル [Quizalofop-ethyl (ISO)]
キザロホップPエチル [Quizalofop-P-ethyl (ISO)]
キザロホップPテフリル [Quizalofop-P-tefuryl (ISO)]

国内で農薬登録があるキザロホップエチルの適用拡大申請がなされている。海外に適用のあるキザロホップPエチル及びキザロホップPテフリルについては新たな情報の追加はない。

- (2) 分類（用途）：農薬（除草剤）
- (3) 化学名、CAS番号、構造式及び物性：変更なし（添付資料1参照）
なお、キザロホップPテフリルについてはCAS番号が200509-41-7に変更されている。

2. 適用の範囲及び使用方法

本剤の国内及び海外における適用の範囲及び使用方法は、別紙1-1及び別紙1-2のとおり。
なお、今般の基準値設定依頼にかかる新たな適用の範囲及び使用方法は網掛けとしている。

3. 代謝試験

変更なし（添付資料1参照）

4. 作物残留試験

今回追加のあった分析法については以下のとおり。

(1) 分析の概要

【国内】

① 分析対象物質

- ・ キザロホップエチル
- ・ 代謝物B（抱合体を含む。）

② 分析法の概要

i) 及び ii) 変更なし（添付資料1参照）

iii) キザロホップエチル及び代謝物B（抱合体を含む。）

試料を水で膨潤させた後、アセトニトリルで抽出する。酢酸エチルに転溶し濃縮乾固した後、水酸化ナトリウムで加水分解する。塩酸を加えた後、オクタデシルシリル化シリカゲル（C₁₈）カラムを用いて精製し、液体クロマトグラフ・タンデム型質量分析計（LC-MS/MS）で定量する。

試料を水で膨潤させた後、セライト及びアセトニトリルを加えて振とう抽出する。塩酸を加えて酢酸エチルに転溶する。水酸化ナトリウムで代謝物Bに加水分解し、C₁₈カラムを用いて精製した後、LC-MS/MSで定量する。茶浸出液は塩酸を加えて酢酸エチルに転溶する。水酸化ナトリウムで代謝物Bに加水分解し、C₁₈カラムを用いて精製した後、LC-MS/MSで定量する。

定量限界：代謝物B 0.01 mg/kg

【海外】

変更なし（添付資料1参照）

(2) 作物残留試験結果

国内作物残留試験については、ごぼう、なたね及び茶の試験成績を追加した。試験成績の概要を別紙2-1に示す。

海外作物残留試験成績の概要については、別紙2-2を参照。

5. 魚介類における推定残留濃度

変更なし（添付資料1参照）

6. 畜産物における推定残留濃度

変更なし（添付資料1参照）

7. 許容一日摂取量（ADI）及び急性参照用量（ARFD）の評価

先の審議の際に、食品安全基本法（平成15年法律第48号）第24条第1項第1号の規定に基

づき、食品安全委員会あて意見を求めたキザロホップエチル及びキザロホップPテフリルに係る食品健康影響評価において、キザロホップエチル及びキザロホップPテフリルのグループADIを0.009 mg/kg体重/日（キザロホップエチル）、グループARfDを0.3 mg/kg体重（キザロホップPテフリル）と設定すると評価している。

8. 諸外国における状況

変更なし（添付資料1参照）

9. 残留規制

（1）残留の規制対象：変更なし

キザロホップエチル、キザロホップPエチル、キザロホップPテフリル及び代謝物B（加水分解により代謝物Bに変換される代謝物を含む。）とする。なお、代謝物Bはプロパキザホップの使用によっても残留する可能性があるため、留意すること。

植物代謝試験において、キザロホップエチルの主な残留物は親化合物であったが、キザロホップPテフリルについては、親化合物の残留は認められないか、または非常に低く、代謝物B、代謝物K及び代謝物Nが10%TRR以上認められた。作物残留試験では、親化合物及び共通骨格を有する代謝物を代謝物Bに変換して測定する方法と、さらに小さな共通骨格である6-クロロ-2-メトキシキノキサリン（MeCHQ）に変換して測定する方法により残留試験結果が得られている。

家畜代謝試験において、キザロホップエチルについては、泌乳山羊の親化合物の残留はわずかであり、代謝物B、代謝物Bの抱合体及び代謝物Dが10%TRR以上認められている。産卵鶏においては、未変化の親化合物の残留物のほか、代謝物B、代謝物Bの抱合体及び代謝物Jが10%TRR以上認められている。キザロホップPテフリルの主要残留物は代謝物Bであり、産卵鶏においては、代謝物Jも10%TRR以上認められた。キザロホップPテフリルでは、家畜残留試験は行われていないが、キザロホップエチルの家畜残留試験では、農産物と同様に共通骨格を有する代謝物Bに変換して測定をしている。

以上より、残留の規制対象は、キザロホップエチル、キザロホップPエチル、キザロホップPテフリル及び代謝物B（加水分解により代謝物Bに変換される代謝物を含む。）とする。

（2）基準値案

別紙3のとおりである。

10. 暴露評価

（1）暴露評価対象：変更なし

キザロホップエチル、キザロホップPエチル、キザロホップPテフリル及び代謝物B（加水分解により代謝物Bに変換される代謝物を含む。）とする。

植物代謝試験において、10%TRR以上認められた代謝物は、代謝物B、代謝物Bの抱合体、代謝物K及び代謝物Nであり、家畜代謝試験において、代謝物B、代謝物Bの抱合体、代謝物D、代謝物E及び代謝物Jであった。

代謝物Bは、急性経口毒性がキザロホップエチルと同等であり、植物代謝試験及び家畜代謝試験の結果、キザロホップエチルの残留濃度を上回る場合があったことから暴露評価対象に含めることとする。

家畜残留試験において、代謝物Dは、代謝物Bに変換され、一括して代謝物Bとして定量されている。代謝物Jは、10%TRR以上認められたが、産卵鶏の一部の臓器のみでしか検出されておらず、代謝物Kは、急性経口毒性は代謝物Bより弱く、代謝物Nは、高用量処理においてのみ認められたことから、これらの代謝物は暴露評価対象には含めないこととする。

以上より、キザロホップエチル、キザロホップPエチル、キザロホップPテフリル及び代謝物B（加水分解により代謝物Bに変換される代謝物を含む。）を暴露評価対象物質とする。

なお、食品安全委員会は、食品健康影響評価において、農産物中の暴露評価対象物質については、キザロホップエチル、キザロホップPテフリル及び代謝物B、畜産物中の暴露評価対象物質については、キザロホップエチル及び代謝物B（加水分解により代謝物Bに変換される代謝物を含む。）、魚介類中の暴露評価対象物質については、キザロホップエチル及び代謝物Bとしている。

（２）暴露評価結果

① 長期暴露評価

1日当たり摂取する農薬の量のADIに対する比は、以下のとおりである。詳細な暴露評価は別紙4参照。なお、暴露評価には、キザロホップエチルのADI（0.009 mg/kg体重/日）に換算係数0.925を用いて、代謝物BとしてのADIに換算した値（0.008 mg/kg体重/日）を用いた。

	EDI／ADI (%) 注)
国民全体（1歳以上）	8.4
幼小児（1～6歳）	17.4
妊婦	8.5
高齢者（65歳以上）	9.0

注）各食品の平均摂取量は、平成17～19年度の食品摂取頻度・摂取量調査の特別集計業務報告書による。

EDI試算法：作物残留試験成績の中央値（STMR）等×各食品の平均摂取量

② 短期（1日経口）暴露評価

各食品の短期推定摂取量（ESTI）を算出したところ、国民全体（1歳以上）及び幼小児（1～6歳）のそれぞれにおける摂取量はARfDを超えていない^{注）}。詳細な暴露評価は別紙5-1及び5-2参照。なお、暴露評価には、キザロホップPテフリルのARfD（0.3 mg/kg体重）に換算係数0.804を用いて、代謝物BとしてのARfDに換算した値（0.241 mg/kg体重）を用いた。

注）基準値案、作物残留試験における最高残留濃度（HR）又は中央値（STMR）を用い、平成17～19年度の食品摂取頻度・摂取量調査及び平成22年度の厚生労働科学研究の結果に基づきESTIを算出した。

キザロホップエチルの適用の範囲及び使用方法（国内）

2025年7月1日時点版

作物名	剤型	使用方法	使用量	使用時期	散布液量	使用回数	キザロホップエチルを含む農薬の総使用回数
そば	7.0% SC	雑草茎葉散布 又は全面散布	200～300 mL/10 a	雑草生育期 (イネ科雑草の3～6葉期) 収穫14日前まで	通常散布50～100 L/10 a 少量散布25～50 L/10 a	1回	1回
だいず	7.0% SC	雑草茎葉散布 又は全面散布	200～300 mL/10 a	雑草生育期 (イネ科雑草の3～10葉期) 収穫30日前まで	通常散布50～100 L/10 a 少量散布25～50 L/10 a	2回以内	2回以内
	10.0% SC	雑草茎葉散布	75～100 mL/10 a	雑草生育期 (イネ科雑草の3～5葉期) 収穫60日前まで	100～150 L/10 a	1回	
あずき	7.0% SC	雑草茎葉散布 又は全面散布	200～300 mL/10 a	雑草生育期 (イネ科雑草の3～8葉期) 収穫50日前まで	100 L/10 a	1回	1回
	10.0% SC	雑草茎葉散布	75～100 mL/10 a	雑草生育期 (イネ科雑草の3～5葉期) 収穫60日前まで	100～150 L/10 a	1回	
いんげんまめ	7.0% SC	雑草茎葉散布 又は全面散布	200～300 mL/10 a	雑草生育期 (イネ科雑草の3～8葉期) 収穫50日前まで	100 L/10 a	1回	1回
	10.0% SC	雑草茎葉散布	75～100 mL/10 a	雑草生育期 (イネ科雑草の3～5葉期) 収穫60日前まで	100～150 L/10 a	1回	
らっかせい	10.0% SC	雑草茎葉散布	75～100 mL/10 a	雑草生育期 (イネ科雑草の3～5葉期) 収穫60日前まで	100～150 L/10 a	1回	1回
ばれいしょ	7.0% SC	雑草茎葉散布 又は全面散布	200～300 mL/10 a	雑草生育期 (イネ科雑草の3～8葉期) 収穫前日まで	100 L/10 a	1回	1回
	10.0% SC	雑草茎葉散布	75～120 mL/10 a	雑草生育期 (イネ科雑草の3～5葉期) 収穫45日前まで	100～150 L/10 a	1回	
かんしょ	7.0% SC	雑草茎葉散布 又は全面散布	200～300 mL/10 a	雑草生育期 (イネ科雑草の3～10葉期) 収穫14日前まで	100 L/10 a	1回	1回
	10.0% SC	雑草茎葉散布	75～100 mL/10 a	雑草生育期 (イネ科雑草の3～5葉期) 収穫60日前まで	100～150 L/10 a	1回	
やまのいも	7.0% SC	雑草茎葉散布 又は全面散布	200～300 mL/10 a	雑草生育期 (イネ科雑草の3～8葉期) 収穫7日前まで	100 L/10 a	1回	1回
	10.0% SC	雑草茎葉散布	80～120 mL/10 a	雑草生育期 (イネ科雑草の3～6葉期) 収穫30日前まで	100 L/10 a	1回	
てんさい	7.0% SC	雑草茎葉散布 又は全面散布	200～300 mL/10 a	雑草生育期 (イネ科雑草の3～8葉期) 収穫30日前まで	100 L/10 a	2回以内	2回以内
			250～300 mL/10 a	雑草生育期 (イネ科雑草の3～6葉期) 収穫30日前まで	100 L/10 a	2回以内	
	10.0% SC	雑草茎葉散布	75～100 mL/10 a	雑草生育期 (イネ科雑草の3～5葉期) 収穫60日前まで	100～150 L/10 a	1回	
だいこん	7.0% SC	雑草茎葉散布 又は全面散布	200～300 mL/10 a	雑草生育期 (イネ科雑草の3～8葉期) 収穫14日前まで	100 L/10 a	1回	1回
	10.0% SC	雑草茎葉散布	80～120 mL/10 a	雑草生育期 (イネ科雑草の3～6葉期) 収穫40日前まで	100 L/10 a	1回	

キザロホップエチルの適用の範囲及び使用方法（国内）

2025年7月1日時点版

作物名	剤型	使用方法	使用量	使用時期	散布液量	使用回数	キザロホップエチルを含む農薬の総使用回数
はくさい	7.0% SC	雑草茎葉散布 又は全面散布	200 mL/10 a	雑草生育期 (イネ科雑草の3～8葉期) 収穫21日前まで	100 L/10 a	1回	1回
	10.0% SC	雑草茎葉散布	80～120 mL/10 a	雑草生育期 (イネ科雑草の3～6葉期) 収穫21日前まで	100 L/10 a	1回	
キャベツ	7.0% SC	雑草茎葉散布 又は全面散布	200 mL/10 a	雑草生育期 (イネ科雑草の3～8葉期) 収穫30日前まで	100 L/10 a	1回	1回
	10.0% SC	雑草茎葉散布	80～120 mL/10 a	雑草生育期 (イネ科雑草の3～6葉期) 収穫30日前まで	100 L/10 a	1回	
ブロッコリー	7.0% SC	雑草茎葉散布 又は全面散布	200～300 mL/10 a	雑草生育期 (イネ科雑草の3～6葉期) 収穫7日前まで	通常散布50～100 L/10 a 少量散布25～50 L/10 a	1回	1回
ごぼう	7.0% SC	雑草茎葉散布 又は全面散布	200～300 mL/10 a	雑草生育期 (イネ科雑草の3～8葉期) 収穫30日前まで	100 L/10 a	1回	1回
たまねぎ	7.0% SC	雑草茎葉散布 又は全面散布	200～300 mL/10 a	雑草生育期 (イネ科雑草の3～8葉期) 収穫30日前まで	100 L/10 a	2回以内	2回以内
	10.0% SC	雑草茎葉散布	80～120 mL/10 a	雑草生育期 (イネ科雑草の3～6葉期) 収穫60日前まで	100 L/10 a	2回以内	
アスパラガス	10.0% SC	雑草茎葉散布	80～120 mL/10 a	雑草生育期 (イネ科雑草の3～6葉期) 収穫打切り後	100 L/10 a	1回	1回
にんじん	7.0% SC	雑草茎葉散布 又は全面散布	200～300 mL/10 a	雑草生育期 (イネ科雑草の3～8葉期) 収穫45日前まで	100 L/10 a	1回	1回
	10.0% SC	雑草茎葉散布	80～120 mL/10 a	雑草生育期 (イネ科雑草の3～6葉期) 収穫45日前まで	100 L/10 a	1回	
セルリー	10.0% SC	雑草茎葉散布	80～120 mL/10 a	雑草生育期 (イネ科雑草の3～6葉期) 収穫30日前まで	100 L/10 a	1回	1回
すいか	10.0% SC	雑草茎葉散布	80～120 mL/10 a	雑草生育期 (イネ科雑草の3～6葉期) 収穫30日前まで	100 L/10 a	1回	1回
えだまめ	7.0% SC	雑草茎葉散布 又は全面散布	200～300 mL/10 a	雑草生育期 (イネ科雑草の3～8葉期) 収穫14日前まで	100 L/10 a	1回	1回
	10.0% SC	雑草茎葉散布	75～100 mL/10 a	雑草生育期 (イネ科雑草の3～5葉期) 収穫60日前まで	100～150 L/10 a	1回	
かんきつ	7.0% SC	雑草茎葉散布	500～1000 mL/10 a	雑草生育期 収穫7日前まで	100 L/10 a	2回以内	2回以内
りんご	7.0% SC	雑草茎葉散布	500～1000 mL/10 a	雑草生育期 収穫7日前まで	通常散布50～100 L/10 a 少量散布25～50 L/10 a	2回以内	2回以内
もも	7.0% SC	雑草茎葉散布	500～1000 mL/10 a	雑草生育期 収穫7日前まで	通常散布50～100 L/10 a 少量散布25～50 L/10 a	2回以内	2回以内
いちご (親株床)	10.0% SC	雑草茎葉散布	80～120 mL/10 a	雑草生育期 (イネ科雑草の3～6葉期) 収穫150日前まで	100 L/10 a	2回以内	2回以内
ぶどう	7.0% SC	雑草茎葉散布	500～1000 mL/10 a	雑草生育期 収穫7日前まで	通常散布50～100 L/10 a 少量散布25～50 L/10 a	2回以内	2回以内
かき	7.0% SC	雑草茎葉散布	500～1000 mL/10 a	雑草生育期 収穫7日前まで	100 L/10 a	2回以内	2回以内

キザロホップエチルの適用の範囲及び使用方法（国内）

2025年7月1日時点版

作物名	剤型	使用方法	使用量	使用時期	散布液量	使用回数	キザロホップエチルを含む農薬の総使用回数
なたね	7.0% SC	雑草茎葉散布 又は全面散布	200～300 mL/10 a	雑草生育期 (イネ科雑草の3～6葉期) 収穫45日前まで	100 L/10 a	2回以内	2回以内
茶	7.0% SC	雑草茎葉散布	500～1000 mL/10 a	雑草生育期 摘採7日前まで	通常散布50～100 L/10 a 少量散布25～50 L/10 a	2回以内	2回以内

SC：フロアブル

今回基準値設定依頼のあった適用の範囲および使用方法を網掛けで示した。

キザロホップPエチルの適用の範囲及び使用方法（米国）

作物名	剤型	使用方法	使用時期	年間の総回数	年間の総使用量
小麦、大麦	10.3% EC	圃場全面散布 (雑草除去)	播種前 除草	1回	2.5~5.0 fl oz/acre (19~39 g ai/ha)
いんげんまめ	10.3% EC	雑草茎葉散布 (一年生 雑草又は多年生雑草)	収穫30日 前まで	2回以内 (散布間隔は7日以上)	24 fl oz/acre (0.165 lb ai/acre) (185 g ai/ha)
レンズ豆	10.3% EC	雑草茎葉散布 (一年生 雑草又は多年生雑草)	収穫60日 前まで	2回以内 (散布間隔は7日以上)	14 fl oz/acre (0.096 lb ai/acre) (108 g ai/ha)
未成熟えんどう	10.3% EC	雑草茎葉散布 (一年生 雑草又は多年生雑草)	収穫30日 前まで	2回以内 (散布間隔は7日以上)	14 fl oz/acre (0.096 lb ai/acre) (108 g ai/ha)
えんどうまめ	10.3% EC	雑草茎葉散布 (一年生 雑草又は多年生雑草)	収穫60日 前まで	2回以内 (散布間隔は7日以上)	14 fl oz/acre (0.096 lb ai/acre) (108 g ai/ha)
未成熟いんげん	10.3% EC	雑草茎葉散布 (一年生 雑草又は多年生雑草)	収穫15日 前まで	2回以内 (散布間隔は7日以上)	14 fl oz/acre (0.096 lb ai/acre) (108 g ai/ha)
ひまわり (種子) Subgroup 20B	10.3% EC	雑草茎葉散布 (一年生 雑草又は多年生雑草)	収穫60日 前まで	2回以内 (散布間隔は7日以上)	18 fl oz/acre (0.124 lb ai/acre) (139 g ai/ha)
綿実 (種子) Subgroup 20C	10.3% EC	雑草茎葉散布 (一年生 雑草又は多年生雑草)	収穫80日 前まで	2回以内 (散布間隔は7日以上)	18 fl oz/acre (0.124 lb ai/acre) (139 g ai/ha)
亜麻 (種子)	10.3% EC	雑草茎葉散布 (一年生 雑草又は多年生雑草)	収穫70日 前まで	2回以内 (散布間隔は7日以上)	24 fl oz/acre (0.165 lb ai/acre) (185 g ai/ha)
ミント (スペアミント、 ペパーミント)	10.3% EC	雑草茎葉散布 (一年生 雑草又は多年生雑草)	収穫30日 前まで	2回以内 (散布間隔は7日以上)	24 fl oz/acre (0.165 lb ai/acre) (185 g ai/ha)
パイナップル	10.3% EC	雑草茎葉散布 (一年生 雑草又は多年生雑草)	収穫160日 前まで	4回以内 (散布間隔は7日以上)	60 fl oz/acre (0.41 lb ai/acre) (460 g ai/ha)

EC: 乳剤

ai: active ingredient (有効成分)

fl oz: 液量オンス (米液量オンス 1 fl oz = 0.0000295735 m³)

lb: ポンド (1 lb = 0.45359237 kg)

acre: エーカー (1 acre = 約4,047 m²)

キザロホップエチルの作物残留試験一覧表 (国内)

農作物	試験圃場数	試験条件				残留濃度 (mg/kg) 注1) 【代謝物B】	設定の根拠等
		剤型	使用量・使用方法	回数	経過日数		
そば (脱穀した種子)	2	7.0% SC	300 mL/10 a 雑草茎葉散布 又は全面散布 (25 L/10 a)	1	14, 21, 28, 35, 42	圃場A:0.49 (1回, 21日)	◎
					15, 22, 29, 35, 43	圃場B:1.41 (1回, 22日)	
だいず (乾燥子実)	2	7.0% SC	300 mL/10 a 雑草茎葉散布 又は全面散布 (100 L/10 a)	1	56, 65, 76	圃場A:0.020 (1回, 56日)	
					47, 59, 69	圃場B:0.058 (1回, 59日)	
	2		300 mL/10 a 雑草茎葉散布 又は全面散布 (100 L/10 a)	1	30, 45, 57, 71, 87	圃場A:0.077 (1回, 45日)	
					28, 43, 58, 72, 90	圃場B:0.051 (1回, 43日)	
	1		300 mL/10 a 雑草茎葉散布 又は全面散布 (100 L/10 a)	1	30, 45, 60, 76, 91	圃場A:0.095 (1回, 60日)	
	4		300 mL/10 a 雑草茎葉散布 又は全面散布 (25 L/10 a)	1	28, 43, 59, 74, 89	圃場A:0.056 (1回, 74日)	
					30, 45, 60, 76, 90	圃場B:0.074 (1回, 60日)	
					29, 45, 59, 72, 90	圃場C:0.111 (1回, 59日)	
					30, 45, 60, 75, 90	圃場D:0.056	
	2		300 mL/10 a 雑草茎葉散布 又は全面散布 (25 L/10 a)	2	28, 43, 59, 74, 89	圃場A:0.134 (2回, 74日)	◎
					29, 45, 59, 72, 90	圃場B:0.199 (2回, 59日)	
	2	10.0% SC	150 mL/10 a 雑草茎葉散布 (100 L/10 a)	1	100	圃場A:<0.0018 (#)	
					75	圃場B:<0.0018 (#)	
	2		100 mL/10 a 雑草茎葉散布 (100 L/10 a)	1, 2	36, 65	圃場A:0.030 (1回, 65日)	
					28, 57	圃場B:0.0032 (#) (2回, 57日)	
あずき (乾燥子実)	2	7.0% SC	300 mL/10 a 雑草茎葉散布 又は全面散布 (100 L/10 a)	1	45, 56, 66	圃場A:0.0046 (1回, 56日)	
		50, 60, 70			圃場B:0.0046		
	2	10.0% SC	150 mL/10 a 雑草茎葉散布 (100 L/10 a)	1	95	圃場A:<0.0032 (\$) (#)	
					80	圃場B:<0.0032 (\$) (#)	
	2		100 mL/10 a 雑草茎葉散布 (100 L/10 a)	1, 2	28, 59	圃場A:0.0042 (1回, 59日)	
					27, 52	圃場B:0.0032 (#) (1回, 52日)	
いんげんまめ (乾燥子実)	2	7.0% SC	300 mL/10 a 雑草茎葉散布 又は全面散布 (100 L/10 a)	1	50, 53, 64	圃場A:<0.0046	
		50, 60, 70			圃場B:0.0125 (1回, 70日)		
	2	10.0% SC	150 mL/10 a 雑草茎葉散布 (100 L/10 a)	1	85	圃場A:<0.0032 (\$) (#)	
					81	圃場B:<0.0032 (\$) (#)	
	2		100 mL/10 a 雑草茎葉散布 (100 L/10 a)	1, 2	29, 59	圃場A:0.0032 (1回, 59日)	
					34, 62	圃場B:0.0042 (1回, 62日)	
らっかせい (乾燥子実)	2	10.0% SC	150 mL/10 a 雑草茎葉散布 (100 L/10 a)	1	65, 102	圃場A:<0.0046 (#) (1回, 65日)	◎
					60, 90	圃場B:<0.0046 (#)	
ばれいしょ (塊茎)	2	7.0% SC	300 mL/10 a 雑草茎葉散布 又は全面散布 (100 L/10 a)	1	1, 14, 21, 28, 35, 45, 60	圃場A:0.0093 (1回, 35日)	
					1, 14, 21, 28, 35, 45, 58	圃場B:0.0093 (1回, 14日)	
	2	10.0% SC	120 mL/10 a 雑草茎葉散布 (100 L/10 a)	1	46, 60, 74	圃場A:0.0097 (1回, 46日)	◎
					45, 60, 75	圃場B:0.0134	

キザロホップエチルの作物残留試験一覧表 (国内)

農作物	試験圃場数	試験条件				残留濃度 (mg/kg) 注1) 【代謝物B】	設定の根拠等
		剤型	使用量・使用方法	回数	経過日数		
かんしょ (塊根)	2	7.0% SC	300 mL/10 a 雑草茎葉散布 又は全面散布 (100 L/10 a)	1	14, 30, 45, 60, 90	圃場A:0.0069(1回, 45日)	◎
						圃場B:<0.0046	
	2	10.0% SC	150 mL/10 a 雑草茎葉散布 (100 L/10 a)	1	60, 90	圃場A:0.0023(#)	
					60, 91	圃場B:0.0051(#)	
やまのいも (塊茎)	2	7.0% SC	300 mL/10 a 雑草茎葉散布 又は全面散布 (100 L/10 a)	1	7, 14, 21, 28, 45, 60, 90	圃場A:<0.0093	◎
					7, 14, 21, 28, 43, 59, 90	圃場B:<0.0093	
	2	10.0% SC	120 mL/10 a 雑草茎葉散布 (100 L/10 a)	1	30, 59, 91	圃場A:<0.0028(\$)	
					35, 65, 96	圃場B:<0.0028(\$)(1回, 35日)	
てんさい (根部)	2	7.0% SC	300 mL/10 a 雑草茎葉散布 又は全面散布 (100 L/10 a)	1	34, 47, 62	圃場A:0.0093(1回, 62日)	
					30, 45, 60	圃場B:0.0046	
	2	10.0% SC	300 mL/10 a 雑草茎葉散布 又は全面散布 (100 L/10 a)	2	30, 45, 60, 90	圃場A:0.014(2回, 60日)	◎
						圃場B:0.016(2回, 60日)	
	2	10.0% SC	150 mL/10 a 雑草茎葉散布 (100 L/10 a)	1	128	圃場A:<0.0009(#)	
					132	圃場B:<0.0009(#)	
	2	10.0% SC	100 mL/10 a 雑草茎葉散布 (100 L/10 a)	1	56, 71, 93	圃場A:0.0065(1回, 93日)	
					60, 71, 91	圃場B:0.0060	
だいこん (根部)	2	7.0% SC	300 mL/10 a 雑草茎葉散布 又は全面散布 (100 L/10 a)	1	14, 28, 35, 41, 56	圃場A:0.037(1回, 35日)	◎
					13, 26, 34, 42, 56	圃場B:0.029(1回, 42日)	
	2	10.0% SC	120, 125 mL/10 a 雑草茎葉散布 (100 L/10 a)	1	21, 30, 45	圃場A:0.0042(1回, 45日)	
						圃場B:0.0102(1回, 45日)	
	2	10.0% SC	120 mL/10 a 雑草茎葉散布 (100 L/10 a)	1	33, 36, 41	圃場A:0.0046(1回, 41日)	
					32, 35, 40	圃場B:0.0074	
だいこん (葉部)	2	7.0% SC	300 mL/10 a 雑草茎葉散布 又は全面散布 (100 L/10 a)	1	14, 28, 35, 41, 56	圃場A:2.28	◎
					13, 26, 34, 42, 56	圃場B:3.30(1回, 13日)	
	2	10.0% SC	120, 125 mL/10 a 雑草茎葉散布 (100 L/10 a)	1	21, 30, 45	圃場A:<0.0032(\$)(1回, 45日)	
						圃場B:0.040(1回, 45日)	
	2	10.0% SC	120 mL/10 a 雑草茎葉散布 (100 L/10 a)	1	33, 36, 41	圃場A:0.0046(1回, 41日)	
					32, 35, 40	圃場B:0.0051	
はくさい (茎葉)	2	10.0% SC	150 mL/10 a 雑草茎葉散布 (100 L/10 a)	1	21, 31	圃場A:<0.0028(\$)	◎
					20, 29	圃場B:<0.0028(\$)(1回, 20日)	
キャベツ (葉球)	2	10.0% SC	150 mL/10 a 雑草茎葉散布 (100 L/10 a)	1	20, 35	圃場A:0.020(1回, 35日)	◎
					29, 45	圃場B:0.058(1回, 29日)	

キザロホップエチルの作物残留試験一覧表 (国内)

農作物	試験圃場数	試験条件				残留濃度 (mg/kg) 注1) 【代謝物B】	設定の根拠等
		剤型	使用量・使用方法	回数	経過日数		
ブロッコリー (花蕾)	2	7.0% SC	300 mL/10 a 雑草茎葉散布 又は全面散布 (25 L/10 a)	1	7, 14, 20, 28, 35	圃場A: 0.22	◎
					7, 14, 21, 28, 35	圃場B: 0.22	
ごぼう (根部)	4	7.0% SC	300 mL/10 a 全面散布 (100 L/10 a)	1	21, 28, 35, 41, 56, 70	圃場A: 0.01 (1回, 35日)	◎
			225 mL/10 a 全面散布 (100 L/10 a)		21	圃場B: <0.01 (#)	
			300 mL/10 a 全面散布 (100 L/10 a)		28, 35, 42, 56, 70	圃場B: <0.01 (#) (1回, 28日)	◎
					21, 28, 35, 42, 56, 70	圃場C: <0.01 (#) (1回, 28日)	◎
					21	圃場D: 0.01 (#)	
たまねぎ (鱗茎)	2	7.0% SC	300 mL/10 a 雑草茎葉散布 又は全面散布 (100 L/10 a)	2	31, 47, 62	圃場A: <0.0046 (2回, 31日)	◎
					30, 44, 61	圃場B: <0.0046	
	2	10.0% SC	150 mL/10 a 雑草茎葉散布 (100 L/10 a)	1, 2	62	圃場A: <0.0028 (\$)	
					48	圃場B: 0.0032 (#)	
アスパラガス (若茎)	2	10.0% SC	150 mL/10 a 雑草茎葉散布 (100 L/10 a)	1	339	圃場A: <0.0032 (\$)	◎
					321	圃場B: <0.0032 (\$)	
にんじん (根部)	2	7.0% SC	300 mL/10 a 雑草茎葉散布 又は全面散布 (100 L/10 a)	1	44	圃場A: 0.0111	◎
					45	圃場B: <0.0046	
	2	10.0% SC	150 mL/10 a 雑草茎葉散布 (100 L/10 a)	1	45	圃場A: 0.0023	
						圃場B: 0.0018	
セルリー (茎葉)	2	10.0% SC	120 mL/10 a 雑草茎葉散布 (100 L/10 a)	1	30, 45, 60	圃場A: <0.0028 (\$)	◎
						圃場B: 0.0139	
すいか (果肉)	2	10.0% SC	150 mL/10 a 雑草茎葉散布 (100 L/10 a)	1	31, 45	圃場A: <0.0028 (\$) (1回, 31日)	◎
					30, 45	圃場B: <0.0028 (\$)	
えだまめ (さや)	2	7.0% SC	300 mL/10 a 雑草茎葉散布 又は全面散布 (100 L/10 a)	1	3, 7, 14, 28, 55	圃場A: 0.051	◎
					3, 7, 14, 30, 47	圃場B: 0.037	
	2	10.0% SC	150 mL/10 a 雑草茎葉散布 (100 L/10 a)	1	68	圃場A: <0.0018 (#)	
					46	圃場B: <0.0018 (#)	
	2		100 mL/10 a 雑草茎葉散布 (100 L/10 a)	1	31, 45	圃場A: 0.0035 (#) (1回, 45日)	
					30, 44	圃場B: 0.0032 (#) (1回, 44日)	
温州みかん (果肉)	2	7.0% SC	1000 mL/10 a 雑草茎葉散布 又は全面散布 (100 L/10 a)	2	7, 14, 20	圃場A: <0.01	
					7, 14, 21	圃場B: <0.01	
温州みかん (果皮)	2	7.0% SC	1000 mL/10 a 雑草茎葉散布 又は全面散布 (100 L/10 a)	2	7, 14, 20	圃場A: <0.01	◎
					7, 14, 21	圃場B: <0.01	
温州みかん (果実)	2	7.0% SC	1000 mL/10 a 雑草茎葉散布 又は全面散布 (100 L/10 a)	2	7, 14, 20	圃場A: <0.01 注2)	◎
					7, 14, 21	圃場B: <0.01 注2)	
りんご (可食部 (花おち、 しん及び果梗の基部 を除去したもの))	2	7.0% SC	1000 mL/10 a 雑草茎葉散布 (100 L/10 a)	2	7, 14, 21	圃場A: <0.01	
					5, 14, 21	圃場B: <0.01 (2回, 14日)	

キザロホップエチルの作物残留試験一覧表 (国内)

農作物	試験圃場数	試験条件				残留濃度 (mg/kg) 注1) 【代謝物B】	設定の根拠等
		剤型	使用量・使用方法	回数	経過日数		
りんご (果実 (果梗を除去したもの))	2	7.0% SC	1000 mL/10 a 雑草茎葉散布 (100 L/10 a)	2	7, 14, 21	圃場A:<0.01	◎
					5, 14, 21	圃場B:<0.01 (2回, 14日)	
もも (果肉 (果皮及び種子を除去したもの))	2	7.0% SC	1000 mL/10 a 雑草茎葉散布 (100 L/10 a)	2	7, 14, 21	圃場A:<0.01	
					7, 10, 17	圃場B:<0.01	
もも (果肉と果皮を含み種子を除去したもの)	2	7.0% SC	1000 mL/10 a 雑草茎葉散布 (100 L/10 a)	2	7, 14, 21	圃場A:<0.01	
					7, 10, 17	圃場B:<0.01	
もも (果実)	2	7.0% SC	1000 mL/10 a 雑草茎葉散布 (100 L/10 a)	2	7, 14, 21	圃場A:<0.01注3)	◎
					7, 10, 17	圃場B:<0.01注3)	
いちご (果実)	2	10.0% SC	150 mL/10 a 雑草茎葉散布 (100 L/10 a)	2	137	圃場A:<0.0023 (\$) (#)	◎
					155	圃場B:<0.0023 (\$))	
ぶどう (果実)	2	7.0% SC	1000 mL/10 a 雑草茎葉散布 (100 L/10 a)	2	7, 14, 21	圃場A:<0.01	◎
						圃場B:<0.01	
かき (果実)	2	7.0% SC	1000 mL/10 a 雑草茎葉散布 又は全面散布 (100 L/10 a)	2	3, 7, 14	圃場A:<0.01	◎
					2, 6, 13	圃場B:<0.01 (2回, 13日)	
なたね (種子)	2	7.0% SC	300 mL/10 a 雑草茎葉散布 (100 L/10 a)	2	51, 66, 81, 95	圃場A:1.32 (2回, 51日)	◎
					45, 60, 75, 90	圃場B:0.66	
					45, 60, 75	圃場C:0.96	
茶 (荒茶)	2	7.0% SC	500 mL/10 a 雑草茎葉散布 (100 L/10 a)	2	7, 14, 21	圃場A:<0.01	○
			400 mL/10 a 雑草茎葉散布 (100 L/10 a)			圃場B:<0.01 (#)	
	6		1000 mL/10 a 雑草茎葉散布 (100 L/10 a)	2	7, 14, 21	圃場A:<0.01	○
						圃場B:0.03 (2回, 14日)	○
						圃場C:<0.01	○
						圃場D:<0.01	○
						圃場E:<0.01	○
						圃場F:<0.01	○

キザロホップエチルの作物残留試験一覧表 (国内)

農作物	試験圃場数	試験条件				残留濃度 (mg/kg) 注1) 【代謝物B】	設定の根拠等
		剤型	使用量・使用方法	回数	経過日数		
茶 (浸出液)	2	7.0% SC	500 mL/10 a 雑草茎葉散布 (100 L/10 a)	2	7, 14, 21	圃場A:<0.01	△
			400 mL/10 a 雑草茎葉散布 (100 L/10 a)			圃場B:<0.01 (#)	
	6		1000 mL/10 a 雑草茎葉散布 (100 L/10 a)	2	7, 14, 21	圃場A:<0.01	△
						圃場B:<0.01	△
						圃場C:<0.01	△
						圃場D:<0.01	△
						圃場E:<0.01	△
						圃場F:<0.01	△

SC：フロアブル

(#)印で示した作物残留試験成績は、登録又は申請された適用の範囲内で行われていないことを示す。また、適用範囲内ではない試験条件を斜体で示した。

(\$)同一圃場から採取された1つのサンプルを2つの分析機関に分けて測定されており、結果を平均値として示したため、実際の定量限界とは異なる。

基準値の設定の根拠に○、暴露評価に使用されているものに△、基準値の設定根拠及び暴露評価にも使用されているものに◎で示した。

今回、新たに提出された作物残留試験成績に網を付けて示している。

注1) キザロホップエチル及び代謝物B(加水分解により代謝物Bに変換される代謝物を含む。)の残留濃度。代謝物Bの濃度で示される。

当該農薬の登録又は申請された適用の範囲内で最も多量に用い、かつ最終使用から収穫までの期間を最短とした場合の作物残留試験(いわゆる最大使用条件下の作物残留試験)を複数の圃場で実施し、それぞれの試験から得られた残留濃度の最大値を示した。

表中、最大使用条件下の作物残留試験条件に、アンダーラインを付しているが、経時的に測定されたデータがある場合において、収穫までの期間が最短の場合にのみ最大残留濃度が得られるとは限らないため、最大使用条件以外で最大残留濃度が得られた場合は、その使用回数及び経過日数について()内に記載した。

注2) 果肉及び果皮の重量比から果実全体の残留濃度を算出した。

注3) 種子を除いた果実の残留濃度が測定されているため、種子を含む果実の残留濃度に補正した。種子の残留濃度は測定していないことから残留していないものとして算出した。

キザロホップPエチルの作物残留試験一覧表 (米国)

農作物	試験圃場数	試験条件				残留濃度 (mg/kg) 注) 【代謝物B】	設定の根拠等
		剤型*	使用量・使用方法	回数	経過日数		
小麦 (玄麦)	32	10.3% EC	0.068 lb ai/acre (76 g ai/ha) 播種前散布	1	222	圃場A:<0.05(#)	◎
					244	圃場B:<0.05(#)	
					104	圃場C:<0.05(#)	
					92	圃場D:<0.05(#)	
					255	圃場E:<0.05(#)	
					97	圃場F:<0.05(#)	
					96	圃場G:<0.05(#)	
					237	圃場H:<0.05(#)	
					96	圃場I:<0.05(#)	
					95	圃場J:<0.05(#)	
					96	圃場K:<0.05(#)	
					102	圃場L:<0.05(#)	
					103	圃場M:<0.05(#)	
					104	圃場N:<0.05(#)	
					99	圃場O:<0.05(#)	
					105	圃場P:<0.05(#)	
					263	圃場Q:<0.05(#)	
					257	圃場R:<0.05(#)	
					177	圃場S:<0.05(#)	
					272	圃場T:<0.05(#)	
					267	圃場U:<0.05(#)	
					110	圃場V:<0.05(#)	
					90	圃場W:<0.05(#)	
					115	圃場X:<0.05(#)	
					118	圃場Y:<0.05(#)	
					132	圃場Z:<0.05(#)	
					106	圃場AA:<0.05(#)	
					123	圃場AB:<0.05(#)	
					127	圃場AC:<0.05(#)	
					126	圃場AD:<0.05(#)	
					106	圃場AE:<0.05(#)	
					98	圃場AF:<0.05(#)	
大麦 (脱穀種子)	25	10.3% EC	0.068 lb ai/acre (76 g ai/ha) 播種前散布	1	93	圃場A:<0.05(#)	◎
					255	圃場B:<0.05(#)	
					92	圃場C:<0.05(#)	
					93	圃場D:<0.05(#)	
					98	圃場E:<0.05(#)	
					96	圃場F:<0.05(#)	
					96	圃場G:<0.05(#)	
					103	圃場H:<0.05(#)	
					101	圃場I:<0.05(#)	
					104	圃場J:<0.05(#)	
					104	圃場K:<0.05(#)	
					113	圃場L:<0.05(#)	
					122	圃場M:<0.05(#)	
					116	圃場N:<0.05(#)	
					106	圃場O:<0.05(#)	
					90	圃場P:<0.05(#)	
					114	圃場Q:<0.05(#)	
					117	圃場R:<0.05(#)	
					132	圃場S:<0.05(#)	
					112	圃場T:<0.05(#)	
					106	圃場U:<0.05(#)	
					134	圃場V:<0.05(#)	
					134	圃場W:<0.05(#)	
					100	圃場X:<0.05(#)	
					98	圃場Y:<0.05(#)	

キザロホップPエチルの作物残留試験一覧表 (米国)

農作物	試験圃場数	試験条件				残留濃度 (mg/kg) 注) 【代謝物B】	設定の根拠等
		剤型*	使用量・使用方法	回数	経過日数		
いんげんまめ (乾燥子実)	8	9.4% EC	1.5 oz ai/acre (0.094 lb ai/acre) 総量: 3.0 oz ai/acre (0.188 lb ai/acre) 散布	2	41, 55, 74	圃場A:<0.05 (2回, 41日)	◎
					30, 45, 77	圃場B:0.086 (2回, 45日)	
					25, 39, 54	圃場C:<0.05 (#) (2回, 25日)	
					30, 44, 59	圃場D:<0.05	
					30, 45, 64	圃場E:0.087 (2回, 45日)	
					28, 45, 60	圃場F:0.066 (#) (2回, 28日)	
					30, 45, 73	圃場G:0.136	
					30, 46, 70	圃場H:<0.05	
			3.0 oz ai/acre (0.188 lb ai/acre) 総量: 6.0 oz ai/acre (0.375 lb ai/acre) 散布	2	41	圃場A:<0.050 (#)	
					30	圃場B:<0.050 (#)	
					25	圃場C:<0.050 (#)	
					30	圃場D:0.070 (#)	
					30	圃場E:<0.05 (#)	
					28	圃場F:0.170 (#)	
					30	圃場G:0.180 (#)	
					30	圃場H:0.116 (#)	
	6	10.3% EC	0.0275 lb ai/acre (30.8 g ai/ha) + 0.0825 lb ai/acre (92.4 g ai/ha) 散布	1+2	29	圃場A:0.152 (#)	
					31	圃場B:0.133 (#)	
					32	圃場C:<0.05 (#)	
					29	圃場D:0.070 (#)	
					29	圃場E:0.129 (#)	
					30	圃場F:0.184 (#)	
えんどうまめ (乾燥子実)	14	9.4% EC	1.5 oz ai/acre (0.094 lb ai/acre) 散布	1	62	圃場A:<0.05	◎
					44	圃場B:0.063 (#)	
					59	圃場C:<0.05	
					60	圃場D:<0.05	
					60	圃場E:<0.05	
					51	圃場F:<0.05 (#)	
					45	圃場G:<0.05 (#)	
					53	圃場H:<0.05 (#)	
					58	圃場I:<0.05 (#)	
					60	圃場J:<0.05	
					59	圃場K:<0.05	
					43	圃場L:<0.05 (#)	
					60	圃場M:<0.05	
					60	圃場N:<0.05	
			3.0 oz ai/acre (0.188 lb ai/acre) 散布	1	62	圃場A:<0.05 (#)	
					44	圃場B:<0.05 (#)	
					59	圃場C:<0.05 (#)	
					60	圃場D:<0.05 (#)	
					60	圃場E:<0.05 (#)	
					51	圃場F:<0.05 (#)	
					45	圃場G:<0.05 (#)	
					53	圃場H:<0.05 (#)	
					58	圃場I:<0.05 (#)	
					60	圃場J:<0.05 (#)	
					59	圃場K:0.068 (#)	
					43	圃場L:<0.05 (#)	
					60	圃場M:<0.05 (#)	
					60	圃場N:<0.05 (#)	

キザロホップPエチルの作物残留試験一覧表 (米国)

農作物	試験 圃場数	試験条件				残留濃度 (mg/kg) 注) 【代謝物B】	設定 の根 拠等
		剤型*	使用量・使用方法	回数	経過日数		
未成熟いんげん (さや)	8	9.4% EC	1.5 oz ai/acre (0.094 lb ai/acre) 散布	1	19, 32	圃場A:<0.05 (1回, 19日)	◎
					<u>15</u> , 30	圃場B:<0.05	
					<u>15</u> , 30	圃場C:0.054	
					<u>15</u> , 30	圃場D:<0.05	
					<u>15</u> , 30	圃場E:0.062	
					<u>15</u> , 41	圃場F:<0.05	
					<u>15</u> , 30	圃場G:<0.05	
					14, 28	圃場H:0.110(1回, 14日)	
			1.5 oz ai/acre (0.094 lb ai/acre) 総量: 3.0 oz ai/acre (0.188 lb ai/acre) 散布	<u>2</u>	19	圃場A:<0.05(#)	
					<u>15</u>	圃場B:<0.05(#)	
					<u>15</u>	圃場C:<0.05(#)	
					<u>15</u>	圃場D:<0.05(#)	
					<u>15</u>	圃場E:<0.05(#)	
					<u>15</u>	圃場F:<0.05(#)	
					<u>15</u>	圃場G:<0.05(#)	
			3.0 oz ai/acre (0.188 lb ai/acre) 散布	1	14	圃場H:<0.05(#)	
					19	圃場A:<0.05(#)	
					<u>15</u>	圃場B:<0.05(#)	
					<u>15</u>	圃場C:<0.05(#)	
					<u>15</u>	圃場D:<0.05(#)	
					<u>15</u>	圃場E:<0.05(#)	
					<u>15</u>	圃場F:<0.05(#)	
					<u>15</u>	圃場G:0.110(#)	
					14	圃場H:0.077(#)	
	3	10.3% EC	0.0276 lb ai/acre (30.9 g ai/ha) + 0.0688 lb ai/acre (77.1 g ai/ha) 散布	<u>1+1</u>	17	圃場A:<0.05	
					<u>15</u>	圃場B:<0.05	
					<u>15</u>	圃場C:0.050	

キザロホップPエチルの作物残留試験一覧表 (米国)

農作物	試験圃場数	試験条件				残留濃度 (mg/kg) ^{注)} 【代謝物B】	設定の根拠等
		剤型*	使用量・使用方法	回数	経過日数		
未成熟えんどう (さや)	14	9.4% EC	1.5 oz ai/acre (0.094 lb ai/acre) 散布	1	35	圃場A:<0.05	◎
					28	圃場B:<0.05(＃)	
					30	圃場C:<0.05	
					31	圃場D:<0.05	
					30	圃場E:<0.05	
					28	圃場F:<0.05(＃)	
					25	圃場G:<0.05(＃)	
					27	圃場H:<0.05(＃)	
					28	圃場I:<0.05(＃)	
					30	圃場J:<0.05	
					28	圃場K:<0.05(＃)	
					20	圃場L:<0.05(＃)	
					30	圃場M:<0.05	
					32	圃場N:<0.05	
			3.0 oz ai/acre (0.188 lb ai/acre) 散布	1	35	圃場A:<0.05(＃)	
					28	圃場B:<0.05(＃)	
					30	圃場C:<0.05(＃)	
					31	圃場D:<0.05(＃)	
					30	圃場E:<0.05(＃)	
					28	圃場F:<0.05(＃)	
					27	圃場G:-	
					28	圃場H:0.072(＃)	
					30	圃場I:<0.05(＃)	
					28	圃場J:<0.05(＃)	
				1	20	圃場K:<0.05(＃)	
					30	圃場L:<0.05(＃)	
				1	32	圃場M:<0.05(＃)	
パイナップル (果実)	2	96 g/L EC	0.4 lb ai/acre (448 g ai/ha) 散布	1	160	圃場A:<0.05	◎
					160	圃場B:<0.05	
			0.8 lb ai/acre (896 g ai/ha) 散布	1	160	圃場A:<0.05(＃)	
					160	圃場B:<0.05(＃)	
ひまわり (種子)	8	10.3% EC	8+10 fl oz/acre 総量: 18 fl oz/acre (0.124 lb ai/acre) 散布	1+1	60	圃場A:0.22	◎
					60	圃場B:0.55	
					60	圃場C:0.56	
					60	圃場D:0.34	
					60	圃場E:0.13	
					61	圃場F:0.40	
					61	圃場G:0.35	
					60	圃場H:1.21	
亜麻 (種子)	4	10.3% EC	0.0793~0.0820 lb ai/acre (88.9~91.9 g ai/ha) 散布	2	74	圃場A:<0.05	◎
					71	圃場B:<0.05	
					70	圃場C:<0.05	
					70	圃場D:<0.05	

キザロホップPエチルの作物残留試験一覧表 (米国)

農作物	試験 圃場数	試験条件				残留濃度 (mg/kg) ^{注)} 【代謝物B】	設定 の根 拠等
		剤型*	使用量・使用方法	回数	経過日数		
綿実 (種子)	10	9.4% EC	2.0 oz ai/acre (0.125 lb ai/acre) 散布	1	80	圃場A:<0.05	◎
					79	圃場B:<0.05	
					79	圃場C:<0.05	
					80	圃場D:<0.05	
					80	圃場E:<0.05	
					79	圃場F:<0.05	
					80	圃場G:<0.05	
					70	圃場H:<0.05 (#)	
					74	圃場I:<0.05 (#)	
					80	圃場J:<0.05	
			4.0 oz ai/acre (0.250 lb ai/acre) 散布	1	80	圃場A:<0.05 (#)	
					79	圃場B:<0.05 (#)	
					79	圃場C:<0.05 (#)	
					80	圃場D:<0.05 (#)	
					80	圃場E:<0.05 (#)	
					79	圃場F:<0.05 (#)	
					80	圃場G:<0.05 (#)	
					70	圃場H:-	
					74	圃場I:<0.05 (#)	
					80	圃場J:<0.05 (#)	
ペパーミント (茎葉)	2	96 g/L EC	0.2 lb ai/acre (224 g ai/ha) 散布	1	29, 43	圃場A:0.13 (1回, 29日)	◎
					28, 43	圃場B:0.39 (#) (1回, 28日)	
			0.4 lb ai/acre (448 g ai/ha) 散布	1	29, 43	圃場A:0.23 (#) (1回, 29日)	
					28, 43	圃場B:1.00 (#) (1回, 28日)	
スベアミント (茎葉)	1	96 g/L EC	0.2 lb ai/acre (224 g ai/ha) 散布	1	29, 42	圃場A:0.89 (1回, 29日)	◎
			0.4 lb ai/acre (448 g ai/ha) 散布	1	29, 42	圃場A:2.10 (#) (1回, 29日)	

EC: 乳剤

-: 分析せず

(#)印で示した作物残留試験成績は、登録又は申請された適用の範囲内で行われていないことを示す。また、適用範囲内ではない試験条件を斜体で示した。

基準値の設定根拠及び暴露評価にも使用されているものに◎で示した。

注) キザロホップPエチル及び代謝物B(加水分解によりMeCHQに変換される代謝物を含む。)の残留濃度。

当該農薬の登録又は申請された適用の範囲内で最も多量に用い、かつ最終使用から収穫までの期間を最短とした場合の作物残留試験(いわゆる最大使用条件下の作物残留試験)を複数の圃場で実施し、それぞれの試験から得られた残留濃度の最大値を示した。

表中、最大使用条件下の作物残留試験条件に、アンダーラインを付しているが、経時的に測定されたデータがある場合において、収穫までの期間が最短の場合にのみ最大残留濃度が得られるとは限らないため、最大使用条件以外で最大残留濃度が得られた場合は、その使用回数及び経過日数について()内に記載した。

*9.4% EC及び96 g/L ECの剤型Assure IIは、2002年からTarga10.3%(0.88lb ai per gallon)と同製剤である。

食品名	基準値 案 ppm	基準値 現行 ppm	登録 有無	参考基準値		作物残留試験成績等 ppm
				国際 基準 ppm	国/地域 基準値 ppm	
小麦	0.05	0.05			0.05 § 米国	【<0.05(#)(n=32)(米国)】*
大麦	0.05	0.05			0.05 § 米国	【<0.05(#)(n=25)(米国)】*
そば	3	3	○			0.49,1.41(¥)
大豆	0.5	0.5	○			0.134,0.199(¥)
小豆類	0.2	0.1	○			【<0.05~0.136(n=8)(米国いんげんまめ)】
えんどう	0.2	0.2		0.25 §	米国	【<0.05~0.063(#)(n=14)(米国)】
そら豆	0.2	0.2				【小豆類参照】
らっかせい	0.02	0.02	○			<0.0046,<0.0046(#)(¥)
その他の豆類	0.2	0.2				【小豆類参照】
ばれいしょ	0.1	0.1	○			0.0097,0.0134(¥)
かんしょ	0.03	0.05	○			<0.0046,0.0069(¥)
やまいも(長いものをいう。)	0.05	0.05	○			<0.0093,<0.0093(¥)
てんさい	0.1	0.1	○			0.014,0.016(¥)
だいこん類(ラディッシュを含む。)	0.2	0.2	○			0.029,0.037(¥)
だいこん類(ラディッシュを含む。)	10	10	○			2.28,3.30(¥)
はくさい	0.02	0.02	○			<0.0028,<0.0028(¥)
キャベツ	0.3	0.3	○			0.020,0.058(¥)
カリフラワー		0.05				
ブロッコリー	0.7	0.7	○			0.22,0.22(¥)
ごぼう	0.02	0.02	○			<0.01,<0.01,0.01
たまねぎ	0.02	0.02	○			<0.0046,<0.0046(¥)
アスパラガス	0.02	0.02	○			<0.0032,<0.0032(¥)
にんじん	0.05	0.05	○			<0.0046,0.0111(¥)
セロリ	0.1	0.1	○			<0.0028,0.0139(¥)
トマト		0.02				
きゅうり(ガーキンを含む。)		0.02				
かぼちゃ(スカッシュを含む。)		0.02				
すいか	0.02	0.02	○			<0.0028,<0.0028(¥)(果肉)
メロン類果実(果皮を含む。)		0.02				
未成熟えんどう	0.05	0.05				【<0.05(n=14)(米国)】
未成熟いんげん	0.2	0.2		0.25 §	米国	【<0.05~0.110(n=8)(米国)】
えだまめ	0.3	0.3	○			0.037,0.051(¥)
その他の野菜		0.02				
みかん(外果皮を含む。)	0.01	0.01	○			<0.01,<0.01※1
なつみかんの果実全体	0.01	0.01	○			(みかん(外果皮を含む。))参照※1
レモン	0.01	0.01	○			(みかん(外果皮を含む。))参照※1
オレンジ(ネーブルオレンジを含む。)	0.01	0.01	○			(みかん(外果皮を含む。))参照※1
グレープフルーツ	0.01	0.01	○			(みかん(外果皮を含む。))参照※1
ライム	0.01	0.01	○			(みかん(外果皮を含む。))参照※1
その他のかんきつ類果実	0.01	0.01	○			(みかん(外果皮を含む。))参照※1
りんご	0.01	0.01	○			<0.01,<0.01※1
もも(果皮及び種子を含む。)	0.01	0.01	○			<0.01,<0.01※1
いちご	0.02	0.02	○			<0.0023,<0.0023 (¥)
ぶどう	0.01	0.01	○			<0.01,<0.01※1
かき	0.01	0.01	○			<0.01,<0.01※1
パイナップル	0.05	0.05				【<0.05,<0.05(米国)】※1
ひまわりの種子	3	3		3 §	米国	【0.13~1.21(n=8)(米国)】
べにばなの種子	3	3		3 §	米国	【ひまわりの種子参照】
綿実	0.05	0.05				【<0.05(n=10)(米国)】
なたね	3	1	○・申			0.66,0.96,1.32
その他のオイルシード	0.05	0.05		0.05 §	米国	【<0.05(n=4)(米国亜麻)】

食品名	基準値 案 ppm	基準値 現行 ppm	登録 有無	参考基準値		作物残留試験成績等 ppm
				国際 基準 ppm	国/地域 基準値 ppm	
茶	0.05		申			<0.01~0.03(n=7)
その他のスパイス	0.01	0.01	○			<0.01,<0.01(温州みかんの果皮)※1
その他のハーブ	2	2			2.0 \$ 米国	【0.13, 0.39(米国ペパーミント)、0.89(米国スペアミント)】
牛の筋肉	0.02	0.02				推:<0.02
豚の筋肉	0.02	0.02				推:<0.02
その他の陸棲哺乳類に属する動物の筋肉	0.02	0.02				(牛の筋肉参照)
牛の脂肪	0.05	0.05				推:<0.05
豚の脂肪	0.05	0.05				推:<0.05
その他の陸棲哺乳類に属する動物の脂肪	0.05	0.05				(牛の脂肪参照)
牛の肝臓	0.05	0.05				推:<0.05
豚の肝臓	0.05	0.05				推:<0.05
その他の陸棲哺乳類に属する動物の肝臓	0.05	0.05				(牛の肝臓参照)
牛の腎臓	0.05	0.05				推:<0.05
豚の腎臓	0.05	0.05				推:<0.05
その他の陸棲哺乳類に属する動物の腎臓	0.05	0.05				(牛の腎臓参照)
牛の食用部分	0.05	0.05				(牛の肝臓参照)
豚の食用部分	0.05	0.05				(豚の肝臓参照)
その他の陸棲哺乳類に属する動物の食用部分	0.05	0.05				(牛の肝臓参照)
乳	0.01	0.01				推:<0.01
鶏の筋肉	0.02	0.02				推:<0.02
その他の家さんの筋肉	0.02	0.02				(鶏の筋肉参照)
鶏の脂肪	0.05	0.05				推:<0.05
その他の家さんの脂肪	0.05	0.05				(鶏の脂肪参照)
鶏の肝臓	0.05	0.05				推:<0.05
その他の家さんの肝臓	0.05	0.05				(鶏の肝臓参照)
鶏の腎臓	0.05	0.05				推:<0.05
その他の家さんの腎臓	0.05	0.05				(鶏の腎臓参照)
鶏の食用部分	0.05	0.05				(鶏の肝臓参照)
その他の家さんの食用部分	0.05	0.05				(鶏の肝臓参照)
鶏の卵	0.02	0.02				推:<0.02
その他の家さんの卵	0.02	0.02				(鶏の卵参照)
魚介類	0.1	0.1				推:0.10
はちみつ	0.05	0.05				※2

太枠:本基準(暫定基準以外の基準)を見直した基準値

○:既に、国内において登録等がされているもの

申:農薬の登録申請等に伴い基準値設定依頼がなされたもの

(#):適用の範囲内で試験が行われていない作物残留試験成績

(¥):基準値設定の根拠とした作物残留試験成績(最大値)

推:推定される残留濃度

基準値案、基準値現行、参考基準値及び作物残留試験成績は代謝物Bとしての濃度でそれぞれ示している。

\$ 米国の参考基準値は米国の規制対象であるキザロホップエチルで示されている。

*現在は米国において出芽前の適用が他社製品で認められているが、米国の基準値には変更はない。

※1)「食品中の農薬の残留基準設定の基本原則について」(令和元年7月30日農薬・動物用医薬品部会(令和5年3月31日一部改訂))の別添5「残留性が極めて低い農薬の基準値設定の考え方について」に基づき設定。

※2)「食品中の農薬の残留基準設定の基本原則について」(令和元年7月30日農薬・動物用医薬品部会(令和5年3月31日一部改訂))の別添3「はちみつ中の農薬等の基準値設定の方法について」に基づき設定。

(別紙4)

キザロホップエチル及びキザロホップPテフリルの推定摂取量 (単位: $\mu\text{g}/\text{人}/\text{日}$)

食品名	基準値案 (ppm)	暴露評価に 用いた数値 (ppm)	国民全体 (1歳以上) EDI	幼小児 (1~6歳) EDI	妊婦 EDI	高齢者 (65歳以上) EDI
小麦	0.05	0.05	3.0	2.2	3.5	2.5
大麦	0.05	0.05	0.3	0.2	0.4	0.2
そば	3	0.95	1.0	0.5	1.7	1.0
大豆	0.5	0.166	6.5	3.4	5.2	7.7
小豆類	0.2	0.058	0.1	0.0	0.0	0.2
えんどう	0.2	0.05	0.0	0.0	0.0	0.0
そら豆	0.2	0.058	0.0	0.0	0.0	0.0
らっかせい	0.02	0.0046	0.0	0.0	0.0	0.0
その他の豆類	0.2	0.058	0.0	0.0	0.0	0.0
ばれいしょ	0.1	0.0116	0.4	0.4	0.5	0.4
かんしょ	0.03	0.0058	0.0	0.0	0.1	0.1
やまいも (長いもをいう。)	0.05	0.0093	0.0	0.0	0.0	0.0
てんさい	0.1	0.015	0.5	0.4	0.6	0.5
だいこん類 (ラディッシュを含む。)	0.2	0.033	1.1	0.4	0.7	1.5
だいこん類 (ラディッシュを含む。)	10	2.79	4.7	1.7	8.6	7.8
はくさい	0.02	0.0028	0.0	0.0	0.0	0.1
キャベツ	0.3	0.039	0.9	0.5	0.7	0.9
ブロッコリー	0.7	0.22	1.1	0.7	1.2	1.3
ごぼう	0.02	0.01	0.0	0.0	0.0	0.0
たまねぎ	0.02	0.0046	0.1	0.1	0.2	0.1
アスパラガス	0.02	0.0032	0.0	0.0	0.0	0.0
にんじん	0.05	0.0079	0.1	0.1	0.2	0.1
セロリ	0.1	0.0083	0.0	0.0	0.0	0.0
すいか	0.02	0.0028	0.0	0.0	0.0	0.0
未成熟えんどう	0.05	0.05	0.1	0.0	0.0	0.1
未成熟いんげん	0.2	0.05	0.1	0.1	0.0	0.2
えだまめ	0.3	0.044	0.1	0.0	0.0	0.1
みかん (外果皮を含む。)	0.01	0.01	0.2	0.2	0.0	0.3
なつみかんの果実全体	0.01	0.01	0.0	0.0	0.0	0.0
レモン	0.01	0.01	0.0	0.0	0.0	0.0
オレンジ (ネーブルオレンジを含む。)	0.01	0.01	0.1	0.1	0.1	0.0
グレープフルーツ	0.01	0.01	0.0	0.0	0.1	0.0
ライム	0.01	0.01	0.0	0.0	0.0	0.0
その他のかんきつ類果実	0.01	0.01	0.1	0.0	0.0	0.1
りんご	0.01	0.01	0.2	0.3	0.2	0.3
もも (果皮及び種子を含む。)	0.01	0.01	0.0	0.0	0.1	0.0
いちご	0.02	0.0023	0.0	0.0	0.0	0.0
ぶどう	0.01	0.01	0.1	0.1	0.2	0.1
かき	0.01	0.01	0.1	0.0	0.0	0.2
パイナップル	0.05	0.05	0.1	0.1	0.1	0.1
ひまわりの種子	3	0.375	0.0	0.0	0.0	0.0
べにばなの種子	3	0.375	0.0	0.0	0.0	0.0
綿実	0.05	0.05	0.0	0.0	0.0	0.0
なたね	3	0.96	5.7	3.6	5.2	4.4
その他のオイルシード	0.05	0.05	0.0	0.0	0.0	0.0
茶	0.05	0.01	0.1	0.0	0.0	0.1
その他のスパイス	0.01	0.01	0.0	0.0	0.0	0.0
その他のハーブ	2	0.39	0.4	0.1	0.0	0.5
陸棲哺乳類の肉類	0.05	筋肉 0.02 脂肪 0.05	1.5	1.1	1.7	1.1
陸棲哺乳類の食用部分 (肉類除く)	0.05	0.05	0.1	0.0	0.2	0.0
陸棲哺乳類の乳類	0.01	0.01	2.6	3.3	3.6	2.2
家さんの肉類	0.05	0.05	1.1	0.8	1.1	0.8

(別紙4)

キザロホップエチル及びキザロホップPテフリルの推定摂取量 (単位: $\mu\text{g}/\text{人}/\text{日}$)

食品名	基準値案 (ppm)	暴露評価に 用いた数値 (ppm)	国民全体 (1歳以上) EDI	幼小児 (1～6歳) EDI	妊婦 EDI	高齢者 (65歳以上) EDI
家さんの卵類	0.02	0.02	0.8	0.7	1.0	0.8
魚介類	0.1	0.031	2.9	1.2	1.6	3.6
はちみつ	0.05	● 0.05	0.0	0.0	0.1	0.1
計			37.1	22.9	39.8	40.3
ADI比 (%)			8.4	17.4	8.5	9.0

EDI: 推定一日摂取量 (Estimated Daily Intake)

EDI試算法: 作物残留試験成績の中央値 (STMR) 等×各食品の平均摂取量

●: 個別の作物残留試験がないことから、暴露評価を行うにあたり基準値 (案) の数値を用いた。

暴露評価には、キザロホップエチルのADI (0.009 mg/kg体重/日) に分子量比0.925を用いて、代謝物BとしてのADIに換算した値 (0.008 mg/kg体重/日) を用いた。

茶については、浸出液 (茶葉当たりの残留濃度) における作物残留試験結果を用いてEDI試算をした。

「魚介類」については、摂取する魚介類を内水面 (湖や河川) 魚介類、海産魚介類及び遠洋魚介類に分け、それぞれ海産魚介類での推定残留濃度を内水面魚介類の1/5、遠洋魚介類での推定残留濃度を0として算出した係数 (0.31) を推定残留濃度に乘じた値を用いてEDI試算した。

「陸棲哺乳類の肉類」については、EDI試算では、畜産物中の平均的な残留農薬濃度を用い、摂取量の筋肉及び脂肪の比率をそれぞれ80%、20%として試算した。

キザロホップエチル及びキザロホップPテフリルの推定摂取量（短期）：国民全体(1歳以上)

食品名 (基準値設定対象)	食品名 (ESTI推定対象)	基準値案 (ppm)	評価に用いた 数値 (ppm)	ESTI (μ g/kg体重)	ESTI/ARFD (%)
小麦	小麦	0.05	○ 0.05	0.1	0
大麦	大麦	0.05	○ 0.05	0.0	0
	麦茶	0.05	○ 0.05	0.0	0
そば	そば	3	○ 0.95	1.1	0
大豆	大豆	0.5	○ 0.166	0.2	0
小豆類	いんげん	0.2	○ 0.058	0.1	0
らっかせい	らっかせい	0.02	○ 0.0046	0.0	0
ばれいしょ	ばれいしょ	0.1	0.1	0.9	0
かんしょ	かんしょ	0.03	0.03	0.4	0
やまいも（長いもをいう。）	やまいも	0.05	0.05	0.4	0
だいこん類（ラディッシュを含む。）の根	だいこんの根	0.2	0.2	2.3	1
だいこん類（ラディッシュを含む。）の葉	だいこんの葉	10	10	82.6	30
はくさい	はくさい	0.02	0.02	0.3	0
キャベツ	キャベツ	0.3	0.3	2.9	1
ブロッコリー	ブロッコリー	0.7	0.7	4.2	2
ごぼう	ごぼう	0.02	0.02	0.1	0
たまねぎ	たまねぎ	0.02	0.02	0.2	0
アスパラガス	アスパラガス	0.02	0.02	0.0	0
にんじん	にんじん	0.05	0.05	0.2	0
	にんじんジュース	0.05	○ 0.0079	0.1	0
セロリ	セロリ	0.1	0.1	0.6	0
すいか	すいか	0.02	0.02	0.7	0
未成熟えんどう	未成熟えんどう（さや）	0.05	○ 0.05	0.1	0
	未成熟えんどう（豆）	0.05	○ 0.05	0.1	0
未成熟いんげん	未成熟いんげん	0.2	○ 0.11	0.2	0
えだまめ	えだまめ	0.3	0.3	0.8	0
みかん（外果皮を含む。）	みかん	0.01	0.01	0.1	0
なつみかんの果実全体	なつみかん	0.01	0.01	0.1	0
レモン	レモン	0.01	0.01	0.0	0
オレンジ（ネーブルオレンジを含む。）	オレンジ	0.01	0.01	0.1	0
	オレンジ果汁	0.01	○ 0.01	0.1	0
グレープフルーツ	グレープフルーツ	0.01	0.01	0.2	0
その他のかんきつ類果実	きんかん	0.01	0.01	0.0	0
	ぼんかん	0.01	0.01	0.1	0
	ゆず	0.01	0.01	0.0	0
	すだち	0.01	0.01	0.0	0
りんご	りんご	0.01	0.01	0.1	0
	りんご果汁	0.01	○ 0.01	0.1	0
もも（果皮及び種子を含む。）	もも	0.01	0.01	0.1	0
いちご	いちご	0.02	0.02	0.1	0
ぶどう	ぶどう	0.01	0.01	0.1	0
かき	かき	0.01	0.01	0.1	0
パイナップル	パイナップル	0.05	0.05	0.7	0
茶	緑茶類	0.05	○ 0.01	0.0	0
はちみつ	はちみつ	0.05	0.05	0.0	0

ESTI：短期推定摂取量（Estimated Short-Term Intake）

ESTI/ARFD(%)の値は、有効数字1桁（値が100を超える場合は有効数字2桁）とし四捨五入して算出した。

暴露評価には、キザロホップPテフリルのARFD（0.3 mg/kg体重）に換算係数0.804を用いて、代謝物BとしてのARFDに換算した値（0.241 mg/kg体重）を用いた。

○：作物残留試験における最高残留濃度（HR）又は中央値（STMR）を用いて短期摂取量を推計した。

○を付していない食品については、基準値案の値を使用した。

茶については、浸出液（茶葉当たりの残留濃度）における作物残留試験結果を用いて試算をした。

キザロホップエチル及びキザロホップPテフリの推定摂取量（短期）：幼小児（1～6歳）

食品名 (基準値設定対象)	食品名 (ESTI推定対象)	基準値案 (ppm)	評価に用いた 数値 (ppm)	ESTI (μ g/kg体重)	ESTI/ARFD (%)
小麦	小麦	0.05	○ 0.05	0.1	0
大麦	大麦	0.05	○ 0.05	0.0	0
	麦茶	0.05	○ 0.05	0.1	0
大豆	大豆	0.5	○ 0.166	0.2	0
らっかせい	らっかせい	0.02	○ 0.0046	0.0	0
ばれいしょ	ばれいしょ	0.1	0.1	2.3	1
かんしょ	かんしょ	0.03	0.03	0.8	0
やまいも（長いもをいう。）	やまいも	0.05	0.05	0.7	0
だいこん類（ラディッシュを含む。）の根	だいこんの根	0.2	0.2	4.4	2
はくさい	はくさい	0.02	0.02	0.3	0
キャベツ	キャベツ	0.3	0.3	4.7	2
ブロッコリー	ブロッコリー	0.7	0.7	10.1	4
ごぼう	ごぼう	0.02	0.02	0.1	0
たまねぎ	たまねぎ	0.02	0.02	0.4	0
にんじん	にんじん	0.05	0.05	0.5	0
すいか	すいか	0.02	0.02	1.7	1
未成熟えんどう	未成熟えんどう（さや）	0.05	○ 0.05	0.1	0
	未成熟えんどう（豆）	0.05	○ 0.05	0.1	0
未成熟いんげん	未成熟いんげん	0.2	○ 0.11	0.4	0
えだまめ	えだまめ	0.3	0.3	0.8	0
みかん（外果皮を含む。）	みかん	0.01	0.01	0.3	0
オレンジ（ネーブルオレンジを含む。）	オレンジ	0.01	0.01	0.3	0
	オレンジ果汁	0.01	○ 0.01	0.2	0
りんご	りんご	0.01	0.01	0.3	0
	りんご果汁	0.01	○ 0.01	0.3	0
もも（果皮及び種子を含む。）	もも	0.01	0.01	0.4	0
いちご	いちご	0.02	0.02	0.2	0
ぶどう	ぶどう	0.01	0.01	0.3	0
かき	かき	0.01	0.01	0.2	0
パイナップル	パイナップル	0.05	0.05	1.6	1
茶	緑茶類	0.05	○ 0.01	0.0	0
はちみつ	はちみつ	0.05	0.05	0.1	0

ESTI：短期推定摂取量 (Estimated Short-Term Intake)

ESTI/ARFD(%)の値は、有効数字1桁（値が100を超える場合は有効数字2桁）とし四捨五入して算出した。

暴露評価には、キザロホップPテフリのARFD（0.3 mg/kg体重）に換算係数0.804を用いて、代謝物BとしてのARFDに換算した値（0.241 mg/kg体重）を用いた。

○：作物残留試験における最高残留濃度（HR）又は中央値（STMR）を用いて短期摂取量を推計した。

○を付していない食品については、基準値案の値を使用した。

茶については、浸出液（茶葉当たりの残留濃度）における作物残留試験結果を用いて試算をした。

(参考)

これまでの経緯

平成 元年 1 1 月 1 6 日	初回農薬登録
平成 1 7 年 1 1 月 2 9 日	残留基準告示
平成 1 9 年 3 月 5 日	厚生労働大臣から食品安全委員会委員長あてに残留基準設定に係る食品健康影響評価について要請
平成 1 9 年 8 月 6 日	農林水産省から厚生労働省へ農薬登録申請に係る連絡及び基準値設定依頼（魚介類）
平成 1 9 年 8 月 6 日	厚生労働大臣から食品安全委員会委員長あてに残留基準設定に係る食品健康影響評価について要請
平成 2 1 年 1 0 月 2 2 日	食品安全委員会委員長から厚生労働大臣あてに食品健康影響評価について通知
平成 2 2 年 1 2 月 1 0 日	厚生労働大臣から食品安全委員会委員長あてに残留基準設定に係る食品健康影響評価について要請
平成 2 4 年 1 0 月 5 日	農林水産省から厚生労働省へ農薬登録申請に係る連絡及び基準値設定依頼（適用拡大：だいこん）
平成 2 5 年 1 1 月 1 1 日	厚生労働大臣から食品安全委員会委員長あてに残留基準設定に係る食品健康影響評価について要請
平成 2 6 年 4 月 8 日	食品安全委員会委員長から厚生労働大臣あてに食品健康影響評価について通知
平成 2 7 年 1 月 2 0 日	薬事・食品衛生審議会食品衛生分科会農薬・動物用医薬品部会
平成 2 7 年 3 月 1 3 日	薬事・食品衛生審議会食品衛生分科会農薬・動物用医薬品部会
平成 2 7 年 9 月 1 8 日	残留基準告示
平成 2 7 年 2 月 5 日	農林水産省から厚生労働省へ農薬登録申請に係る連絡及び基準値設定依頼（適用拡大：だいち）
平成 2 7 年 2 月 1 3 日	インポートトレランス申請（大麦及び小麦）
平成 2 8 年 8 月 2 5 日	農林水産省から厚生労働省へ農薬登録申請に係る連絡及び基準値設定依頼（適用拡大：ブロッコリー及びそば）
令和 元年 9 月 1 1 日	農林水産省から厚生労働省へ農薬登録申請に係る連絡及び基準値設定依頼（適用拡大：ごぼう、かんきつ等）
令和 4 年 1 0 月 1 9 日	厚生労働大臣から食品安全委員会委員長あてに残留基準設定に係る食品健康影響評価について要請
令和 5 年 3 月 2 9 日	食品安全委員会委員長から厚生労働大臣あてに食品健康影響評価について通知
令和 5 年 4 月 2 6 日	薬事・食品衛生審議会へ諮問

令和	5年	9月12日	薬事・食品衛生審議会食品衛生分科会農薬・動物用医薬品部会
令和	6年	3月15日	残留基準告示
令和	5年	12月22日	農林水産省から厚生労働省へ農薬登録申請に係る連絡及び基準値設定依頼(適用拡大：茶)
令和	7年	6月25日	農林水産省から消費者庁へ農薬登録申請に係る連絡及び基準値設定依頼(適用拡大：なたね)
令和	7年	9月8日	食品衛生基準審議会へ諮問
令和	7年	9月17日	食品衛生基準審議会農薬・動物用医薬品部会

● 食品衛生基準審議会農薬・動物用医薬品部会

[委員]

大山	和俊	一般財団法人残留農薬研究所業務執行理事・化学部長
○折戸	謙介	学校法人麻布獣医学園理事（兼）麻布大学獣医学部教授
加藤	くみ子	北里大学薬学部教授
近藤	麻子	日本生活協同組合連合会組織推進本部本部長
須恵	雅之	東京農業大学応用生物科学部教授
瀧本	秀美	国立研究開発法人医薬基盤・健康・栄養研究所理事
田口	貴章	国立医薬品食品衛生研究所食品部第一室長
◎堤	智昭	国立医薬品食品衛生研究所食品部長
中島	美紀	金沢大学ナノ生命科学研究所（薬学系兼任）教授
野田	隆志	一般社団法人日本植物防疫協会技術顧問

（◎：部会長、○：部会長代理）

答申（案）

キザロホップエチル及びキザロホップPテフリルについては、以下のとおり食品中の農薬の残留基準を設定することが適当である。

キザロホップエチル及びキザロホップPテフリル

今回残留基準を設定する「キザロホップエチル及びキザロホップPテフリル」の規制対象は、キザロホップエチル、キザロホップPエチル、キザロホップPテフリル及び代謝物B【2-[4-(6-クロロキノキサリン-2-イルオキシ)フェノキシ]プロピオン酸】（加水分解により代謝物Bに変換される代謝物を含む。）とする。ただし、キザロホップエチル、キザロホップPエチル、キザロホップPテフリル及び加水分解により代謝物Bに変換される代謝物は、代謝物Bの濃度に換算するものとする。なお、代謝物Bはプロパキザホップの使用によっても残留する可能性があるため、留意すること。

食品名	残留基準値 ppm
小麦	0.05
大麦	0.05
そば	3
大豆	0.5
小豆類 ^{注1)}	0.2
えんどう	0.2
そら豆	0.2
らっかせい	0.02
その他の豆類 ^{注2)}	0.2
ばれいしょ	0.1
かんしょ	0.03
やまいも（長いものをいう。）	0.05
てんさい	0.1
だいこん類（ラディッシュを含む。）の根	0.2
だいこん類（ラディッシュを含む。）の葉	10
はくさい	0.02
キャベツ	0.3
ブロッコリー	0.7
ごぼう	0.02
たまねぎ	0.02
アスパラガス	0.02
にんじん	0.05
セロリ	0.1

食品名	残留基準値 ppm
すいか	0.02
未成熟えんどう	0.05
未成熟いんげん	0.2
えだまめ	0.3
みかん（外果皮を含む。）	0.01
なつみかんの果実全体	0.01
レモン	0.01
オレンジ（ネーブルオレンジを含む。）	0.01
グレープフルーツ	0.01
ライム	0.01
その他のかんきつ類果実 ^{注3)}	0.01
りんご	0.01
もも（果皮及び種子を含む。）	0.01
いちご	0.02
ぶどう	0.01
かき	0.01
パイナップル	0.05
ひまわりの種子	3
べにばなの種子	3
綿実	0.05
なたね	3
その他のオイルシード ^{注4)}	0.05
茶	0.05
その他のスパイス ^{注5)}	0.01
その他のハーブ ^{注6)}	2
牛の筋肉	0.02
豚の筋肉	0.02
その他の陸棲哺乳類に属する動物 ^{注7)} の筋肉	0.02
牛の脂肪	0.05
豚の脂肪	0.05
その他の陸棲哺乳類に属する動物の脂肪	0.05
牛の肝臓	0.05
豚の肝臓	0.05
その他の陸棲哺乳類に属する動物の肝臓	0.05

食品名	残留基準値 ppm
牛の腎臓	0.05
豚の腎臓	0.05
その他の陸棲哺乳類に属する動物の腎臓	0.05
牛の食用部分 ^{注8)}	0.05
豚の食用部分	0.05
その他の陸棲哺乳類に属する動物の食用部分	0.05
乳	0.01
鶏の筋肉	0.02
その他の家きん ^{注9)} の筋肉	0.02
鶏の脂肪	0.05
その他の家きんの脂肪	0.05
鶏の肝臓	0.05
その他の家きんの肝臓	0.05
鶏の腎臓	0.05
その他の家きんの腎臓	0.05
鶏の食用部分	0.05
その他の家きんの食用部分	0.05
鶏の卵	0.02
その他の家きんの卵	0.02
魚介類	0.1
はちみつ	0.05

注1) 「小豆類」には、いんげん、ささげ、サルタニ豆、サルタピア豆、バター豆、ペギア豆、ホホワイト豆、ライマ豆及びレンズ豆を含む。

注2) 「その他の豆類」とは、豆類のうち、大豆、小豆類、えんどう、そら豆、らっかせい及びスパイス以外のものをいう。

注3) 「その他のかんきつ類果実」とは、かんきつ類果実のうち、みかん、なつみかん、なつみかんの外果皮、なつみかんの果実全体、レモン、オレンジ（ネーブルオレンジを含む。）、グレープフルーツ、ライム及びスパイス以外のものをいう。

注4) 「その他のオイルシード」とは、オイルシードのうち、ひまわりの種子、ごまの種子、べにばなの種子、綿実、なたね及びスパイス以外のものをいう。

注5) 「その他のスパイス」とは、スパイスのうち、西洋わさび、わさびの根茎、にんにく、とうがらし、パプリカ、しょうが、レモンの果皮、オレンジ（ネーブルオレンジを含む。）の果皮、ゆずの果皮及びごまの種子以外のものをいう。

注6) 「その他のハーブ」とは、ハーブのうち、クレソン、にら、パセリの茎、パセリの葉、セロリの茎及びセロリの葉以外のものをいう。

注7) 「その他の陸棲哺乳類に属する動物」とは、陸棲哺乳類に属する動物のうち、牛及び豚以外のものをいう。

注8) 「食用部分」とは、食用に供される部分のうち、筋肉、脂肪、肝臓及び腎臓以外の部分をいう。

注9) 「その他の家きん」とは、家きんのうち、鶏以外のものをいう。

キザロホップエチル及びキザロホップPテフリル

今般の残留基準の検討については、農薬取締法（昭和23年法律第82号）に基づく適用拡大申請に伴う基準値設定依頼が農林水産省からなされたこと及び関連企業から「国外で用される農薬等に係る残留基準の設定及び改正に関する指針について」に基づく残留基準の設定要請がなされたことに伴い、食品安全委員会において厚生労働大臣からの依頼に伴う食品健康影響評価がなされたことを踏まえ、農薬・動物用医薬品部会において審議を行い、以下の報告を取りまとめるものである。

1. 概要

- (1) 品目名：キザロホップエチル [Quizalofop-ethyl (ISO)]
キザロホップPエチル [Quizalofop-P-ethyl (ISO)]
キザロホップPテフリル [Quizalofop-P-tefuryl (ISO)]

キザロホップエチルには、鏡像異性体（*R*体及び*S*体）が存在し、ラセミ体であるキザロホップエチル及び*R*体であるキザロホップPエチルが製剤化されている。

また、キザロホップテフリルにも、鏡像異性体（*R*体及び*S*体）が存在し、*R*体であるキザロホップPテフリルが製剤化されている。

- (2) 分類：農薬

- (3) 用途：除草剤

フェノキシプロピオン酸系の茎葉処理型選択性除草剤である。茎葉処理によって葉面より速やかに吸収された後、特に脂質合成阻害により分裂組織の壊死や生長抑制などを引き起こすことで、枯死させることにより除草効果を示すと考えられている。

- (4) 化学名及びCAS番号

キザロホップエチル

Ethyl (*RS*)-2-[4-[(6-chloroquinoxalin-2-yl)oxy]phenoxy]propanoate (IUPAC)

Propanoic acid, 2-[4-[(6-chloro-2-quinoxalinyloxy]phenoxy]-, ethyl ester
(CAS : No. 76578-14-8)

キザロホップPエチル

Ethyl (*R*)-2-[4-[(6-chloroquinoxalin-2-yl)oxy]phenoxy]propanoate (IUPAC)

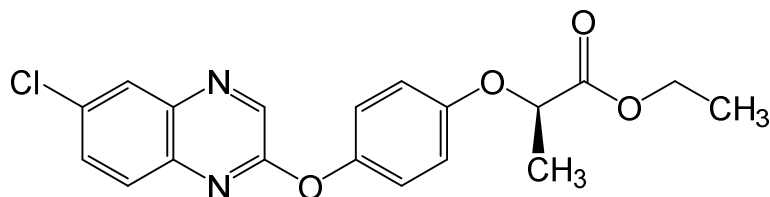
Propanoic acid, 2-[4-[(6-chloro-2-quinoxalinyloxy]phenoxy]-, ethyl ester, (*2R*)- (CAS : No. 100646-51-3)

キザロホップPテフリル

(Tetrahydrofuran-2-yl)methyl (2*R*)-2-{4-[(6-chloroquinoxalin-2-yl)oxy]phenoxy}propanoate (IUPAC)

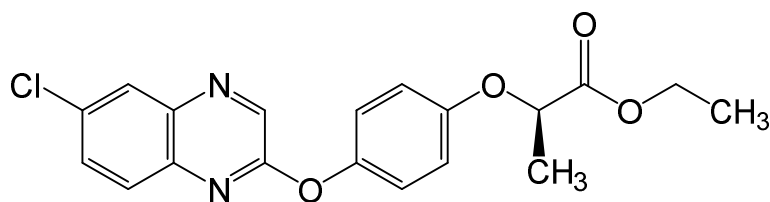
Propanoic acid, 2-[4-[(6-chloro-2-quinoxalinyloxy]phenoxy]-, (tetrahydro-2-furanyl)methyl ester (CAS : No. 119738-06-6)

(5) 構造式及び物性



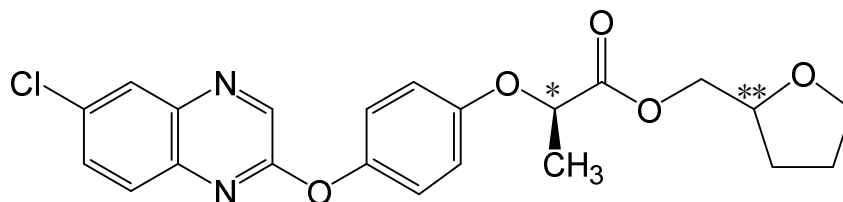
キザロホップエチル (ラセミ体) ※構造式は *R* 体を表記
(*S*体 : *R*体 = 1 : 1)

分子式	C ₁₉ H ₁₇ ClN ₂ O ₄
分子量	372.80
水溶解度	1.9 × 10 ⁻⁴ g/L (20°C)
分配係数	log ₁₀ Pow = 4.28 (23±1°C)



キザロホップPエチル (*R*体)

分子式	C ₁₉ H ₁₇ ClN ₂ O ₄
分子量	372.80
水溶解度	6.1 × 10 ⁻⁴ g/L (20°C)
分配係数	log ₁₀ Pow = 4.61 (23°C)



キザロホップPテフリル (くさび形で表記した不斉炭素 (*) の立体配置は*R*、フルフリル基中の不斉炭素 (**) の立体配置はラセミ (*R* : *S* = 1 : 1))

分子式	C ₂₂ H ₂₁ ClN ₂ O ₅
分子量	428.86
水溶解度	3.15 × 10 ⁻³ g/L (25°C)
分配係数	log ₁₀ Pow = 4.32 (25°C)

2. 適用の範囲及び使用方法

本剤の適用の範囲及び使用方法は以下のとおり。

(1) 国内での使用方法

今般の基準値設定依頼に当たって、農薬取締法に基づく適用拡大申請がなされている項目を四角囲いしている。

【キザロホップエチル】

① 10.0%キザロホップエチルフロアブル

作物名	適用	使用時期	使用量		本剤の 使用 回数	使用 方法	キザ [®] ロホップ [®] エチルを 含む農薬の 総使用回数
			薬量	希釈水量			
だいず	一年生 イネ科雑草 (スズメノカタビラ を除く)	雑草生育期 (イネ科雑草の 3～5葉期) 収穫60日前まで	75～100 mL/10 a	100～150 L/10 a	1回	雑草茎葉 散布	<div>2回以内</div>
えだまめ あずき いんげんまめ らっかせい かんしょ							1回
てんさい			2回以内				
ばれいしょ		雑草生育期 (イネ科雑草の 3～5葉期) 収穫45日前まで	75～120 mL/10 a				1回
キャベツ やまのいも セルリー すいか		雑草生育期 (イネ科雑草の 3～6葉期) 収穫30日前まで	80～120 mL/10 a	100 L/10 a	2回 以内		
はくさい		雑草生育期 (イネ科雑草の 3～6葉期) 収穫21日前まで					
たまねぎ		雑草生育期 (イネ科雑草の 3～6葉期) 収穫60日前まで			1回		
にんじん		雑草生育期 (イネ科雑草の 3～6葉期) 収穫45日前まで					
アスパラガス		雑草生育期 (イネ科雑草の 3～6葉期) 収穫打切り後					
だいこん		雑草生育期 (イネ科雑草の 3～6葉期) 収穫40日前まで					

① 10.0%キザロホップエチルフロアブル（つづき）

作物名	適用	使用時期	使用量		本剤の使用回数	使用方法	キザロホップエチルを含む農薬の総使用回数
			薬量	希釈水量			
いちご （親株床）	一年生 イネ科雑草 （スズメノカタビラを除く）	雑草生育期 （イネ科雑草の 3～6葉期） 収穫150日前まで	80～120 mL/10 a	100 L/10 a	2回 以内	雑草茎葉 散布	2回以内

② 7.0%キザロホップエチルフロアブルA

作物名	適用	使用時期	使用量		本剤の使用回数	使用方法	適用地帯	キザロホップエチルを含む農薬の総使用回数	
			薬量	希釈水量					
だいず	一年生 イネ科雑草 (スズメノカタビラを除く)	雑草生育期 (イネ科雑草の 3～10葉期) 収穫30日前まで	200～300 mL/10 a	通常散布 50～100 L/10 a 少量散布 25～50 L/10 a	2回 以内	雑草 茎葉 散布 又は 全面 散布	—	2回以内	
えだまめ だいこん		雑草生育期 (イネ科雑草の 3～8葉期) 収穫14日前まで		100 L/10 a	1回			北海道	1回
あずき		雑草生育期 (イネ科雑草の 3～8葉期) 収穫50日前まで							
いんげんまめ		雑草生育期 (イネ科雑草の 3～8葉期) 収穫45日前まで							
にんじん		雑草生育期 (イネ科雑草の 3～8葉期) 収穫30日前まで	200 mL/10 a		2回 以内		—	2回以内	
たまねぎ		雑草生育期 (イネ科雑草の 3～8葉期) 収穫21日前まで			1回		全域 (北海道を除く)	1回	
キャベツ		雑草生育期 (イネ科雑草の 3～8葉期) 収穫7日前まで							
はくさい		雑草生育期 (イネ科雑草の 3～8葉期) 収穫前日まで							
かんしょ		雑草生育期 (イネ科雑草の 3～8葉期) 収穫前日まで							
やまのいも		雑草生育期 (イネ科雑草の 3～8葉期) 収穫前日まで							
ばれいしょ		雑草生育期 (イネ科雑草の 3～8葉期) 収穫前日まで							

—：規定されていない項目

② 7.0%キザロホップエチルフロアブルA (つづき)

作物名	適用	使用時期	使用量		本剤の使用回数	使用方法	適用地帯	キザ®ロホップ®エチルを含む農薬の総使用回数
			薬量	希釈水量				
てんさい	一年生 イネ科雑草 (スズメノカタビラを除く)	雑草生育期 (イネ科雑草の3～8葉期) 収穫30日前まで	200～300 mL/10 a	100 L/10 a	2回以内	雑草 茎葉 散布 又は 全面 散布	—	2回以内
	シハムギ レッドトップ®	雑草生育期 (イネ科雑草の3～6葉期) 収穫30日前まで	250～300 mL/10 a					
なたね	一年生 イネ科雑草 (スズメノカタビラを除く)	雑草生育期 (イネ科雑草の3～6葉期) 収穫75日前まで	200～300 mL/10 a		1回			
ごぼう		雑草生育期 (イネ科雑草の3～8葉期) 収穫30日前まで						
ブロッコリー		雑草生育期 (イネ科雑草の3～8葉期) 収穫7日前まで		通常散布 50～100 L/10 a 少量散布 25～50 L/10 a				
そば		雑草生育期 (イネ科雑草の3～6葉期) 収穫14日前まで						

③ 7.0%キザロホップエチルフロアブルB

作物名	適用	使用時期	使用量		本剤の使用回数	使用方法	キザロホップ®エチルを含む農薬の総使用回数
			薬量	希釈水量			
ぶどう	一年生 イ科雑草 (スズメノカタビラを除く)	雑草生育期 収穫7日前まで	500～1000 mL/10 a	通常散布 50～100 L/10 a 少量散布 25～50 L/10 a	2回 以内	雑草 茎葉 散布	2回以内
りんご	一年生及び 多年生イ科 雑草(スズメノ カタビラを除く)			100 L/10 a			
もも							
かんきつ							
かき							

(2) 海外での使用方法

小麦及び大麦に係る残留基準の設定について今回インポートトレランス申請がなされており、今回申請に係る作物を四角囲いしている。

【キザロホップPエチル】

① 10.3%キザロホップPエチル乳剤 (米国)

作物名	適用	使用時期	年間の総使用量	散布水量	総使用回数 (年間)
<div>小麦、大麦 Wheat、Barley</div>	一年生 雑草 又は 多年生 雑草	Pre-plant Burndown 播種前*	2.5～5.0* fl oz/acre (19～39 g ai/ha)	乾燥地域： 15～40 gallon/acre (140～374 L/ha) 非乾燥地域： 10～40 gallon/acre (94～374 L/ha)	1回*
レンズ豆 Lentils		収穫60日 前まで	14 fl oz/acre (0.096 lb ai/acre) (108 g ai/ha)		2回 (散布 間隔は 7日以上)
未成熟えんどう Succulent peas		収穫30日 前まで			
えんどうまめ Dry and Succulent Peas		収穫60日 前まで			
未成熟いんげん Snap Beans		収穫15日 前まで			
ひまわり(種子) Sunflowers Subgroup 20B		収穫60日 前まで	18 fl oz/acre (0.124 lb ai/acre) (139 g ai/ha)		
綿実(種子) Cotton seed Subgroup 20C		収穫80日 前まで			
亜麻(種子) Flax(flaxseed)		収穫70日 前まで	24 fl oz/acre (0.165 lb ai/acre) (185 g ai/ha)		4回 (散布 間隔は 7日以上)
ミント(スペアミン ト、ペパーミント) Mint		収穫30日 前まで			
パイナップル Pineapples			収穫160日 前まで		60 fl oz/acre (0.41 lb ai/acre) (460 g ai/ha)
いんげんまめ Dry Beans		収穫30日 前まで	24 fl oz/acre (0.165 lb ai/acre) (185 g ai/ha)		

ai : active ingredient (有効成分)

lb : ポンド (1 lb = 0.45359237 kg)

fl oz : 液量オンス (米液量オンス 1 fl oz = 0.0000295735 m³)

acre : エーカー (1 acre = 約4,047 m²)

gallon : ガロン (1 gallon = 0.003785412 m³)

*播種前2.5～5.0 fl oz/acreは、総使用量ではなく1回の使用量。

② 99.5 g/LキザロホップPエチル乳剤（豪州）

作物名	適用	使用時期	使用量	使用方法
ビート Beetroot	一年生雑草又は 多年生雑草	収穫14日前まで	冬期生育雑草 125～375 mL/ha (12.4～37.3 g ai/ha)	ブーム スプレーヤー 又は ハントガン スプレーヤー による 茎葉散布
カリフラワー Cauliflower			夏期生育雑草 250～1000 mL/ha (24.8～99.5 g ai/ha)	
きゅうり Cucumbers		収穫9週間まで	ハントガンスプレーヤー による散布	
メロン Honey Dew Melons			125～250 mL/100 L	
かぼちゃ Pumpkins		収穫4週間まで	125～250 mL/100 L	
トマト Tomatoes			(12.4～24.8 g ai/100 L)	

【キザロホップPテフリル】

① 120 g/LキザロホップPテフリル乳剤（豪州）

作物名	適用	使用時期	使用量	使用方法
そらまめ Fababeans	冬期生育雑草 一年生雑草又は 多年生雑草	収穫12週間まで	125～375 mL/ha (15.0～45.0 g ai/ha)	ブーム スプレーヤー による 茎葉散布
	生育雑草 一年生雑草又は 多年生雑草		125～250 mL/100 L (15.0～30.0 g ai/100 L)	ハントガン スプレーヤー による 茎葉散布

3. 代謝試験

（1）植物代謝試験

① キザロホップPエチル

植物代謝試験が、大豆、ばれいしょ及びてんさいで実施されており、可食部で10%TRR^{注)}以上認められた代謝物は、代謝物B（大豆）及び代謝物Bの抱合体（大豆）であった。

注）%TRR：総放射性残留物（TRR：Total Radioactive Residues）濃度に対する比率（%）

② キザロホップPエチル

植物代謝試験が、トマトで実施されており、可食部で10%TRR以上認められた代謝物は、代謝物B（トマト）であった。

③ キザロホップPテフリル

植物代謝試験が、大豆、ばれいしょ及びわたで実施されており、可食部で10%TRR以上認められた代謝物は、代謝物B（大豆及びばれいしょ）、代謝物K（大豆及びわた種子）及び代謝物N（大豆）であった。

(2) 家畜代謝試験

① キザロホップエチル

家畜代謝試験が、泌乳山羊及び産卵鶏で実施されており、可食部で10%TRR以上認められた代謝物は、代謝物B（泌乳山羊の筋肉、脂肪、肝臓、腎臓及び乳並びに産卵鶏の肝臓、腎臓及び卵）、代謝物Bの抱合体（泌乳山羊の乳及び産卵鶏の卵）、代謝物D（泌乳山羊の乳）及び代謝物J（産卵鶏の肝臓及び腎臓）であった。

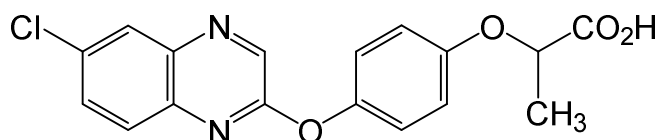
② キザロホップPテフリル

家畜代謝試験が、泌乳山羊及び産卵鶏で実施されており、可食部で10%TRR以上認められた代謝物は、代謝物B（泌乳山羊の筋肉、脂肪、肝臓、腎臓及び乳並びに産卵鶏の腎臓及び卵白）、代謝物E（泌乳山羊の肝臓及び腎臓）及び代謝物J（産卵鶏の肝臓及び腎臓）であった。

【代謝物略称一覧】

略称	JMPR評価書の略称	化学名
B	—	2-[4-(6-クロロキノキサリン-2-イルオキシ)フェノキシ]プロピオン酸
D	—	メチル=2-[4-(6-クロロキノキサリン-2-イルオキシ)フェノキシ]プロピオナート
E	—	2-[4-(6-クロロ-3-ヒドロキシキノキサリン-2-イルオキシ)フェノキシ]プロピオン酸
J	—	4-{4-[(6-クロロキノキサリン-2-イル)オキシ]フェノキシ}ペンタン酸
K	—	6-クロロキノキサリン-2-オール
N	—	4-(6-クロロ-3-ヒドロキシキノキサリン-2-イルオキシ)フェノール
MeCHQ	—	6-クロロ-2-メトキシキノキサリン

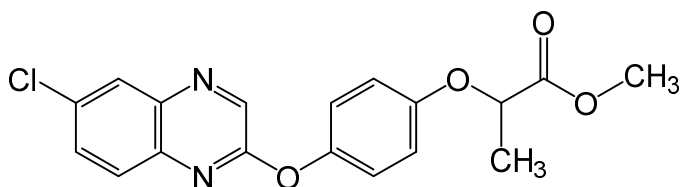
—：JMPRで評価されていない。



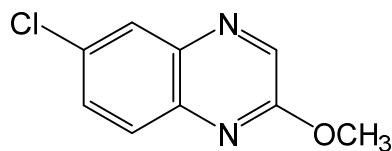
代謝物B（キザロホップ）

分子式 $C_{17}H_{13}ClN_2O_4$

分子量 344.75



代謝物D



MeCHQ

注）残留試験の分析対象、残留の規制対象及び暴露評価対象となっている代謝物について構造式を明記した。

4. 作物残留試験

(1) 分析の概要

【国内】

① 分析対象物質

- ・キザロホップエチル
- ・代謝物B
- ・代謝物B及びその抱合体
- ・アルカリ加水分解により代謝物Bに変換される代謝物

② 分析法の概要

i) キザロホップエチル、代謝物B及びアルカリ加水分解により代謝物Bに変換される代謝物

試料からアセトン・水（7：3）混液、アセトン・エタノール・水（3：1：1又は2：1：1）混液又はアセトニトリルで抽出し、ジクロロメタン又は*n*-ヘキサン・ジエチルエーテル（1：1）混液に転溶する。必要に応じてアセトニトリル/ヘキサン分配し、水酸化ナトリウムで代謝物Bに加水分解する。*n*-ヘキサン・ジエチルエーテル（1：1）混液、酢酸エチル又はジクロロメタンに転溶し、必要に応じてアセトニトリル/ヘキサン分配する。必要に応じてシリカゲルカラムを用いて精製した後、ジアゾメタン、トリメチルシリルジアゾメタン又はジメチルホルムアミドジメチルアセタールを用いてメチル化し代謝物Dとする。シリカゲルカラム及びフロリジルカラム、グラファイトカーボンカラム及びシリカゲルカラム、フロリジルカラム、フロリジル硝酸銀アルミナカラム又はシリカゲルカラムを用いて精製した後、高感度窒素・リン検出器付きガスクロマトグラフ（GC-NPD）又は水素炎イオン化検出器付きガスクロマトグラフ（GC-FID）で定量する。

なお、代謝物Dの分析値は、換算係数0.961を用いて代謝物B濃度として示した。

定量限界：代謝物D 0.0009～0.0046 mg/kg（代謝物B換算濃度）

ii) キザロホップエチル、代謝物B及びアルカリ加水分解により代謝物Bに変換される代謝物

試料からアセトニトリルで抽出し、*n*-ヘキサン・ジエチルエーテル（1：1）混液に転溶する。必要に応じてアセトニトリル/ヘキサン分配した後、水酸化ナトリウムで代謝物Bに加水分解する。酸性にした後、*n*-ヘキサン・ジエチルエーテル混液（1：1）に転溶し、液体クロマトグラフ・タンデム型質量分析計（LC-MS/MS）で定量する。

定量限界：代謝物B 0.0046～0.009 mg/kg

iii) キザロホップエチル及び代謝物B（抱合体を含む。）

試料からアセトニトリルで抽出し、グラファイトカーボンカラムを用いて精製する。又は試料からアセトニトリル・水（7：3）混液で抽出し、塩酸を加えて酢酸エチルに転溶する。水酸化ナトリウムで代謝物Bに加水分解し、オクタデシルシリル化シリカゲル（C₁₈）カラム及びトリメチルアミノプロピルシリル化シリカゲル（SAX）カラム又はC₁₈カラムを用いて精製した後、LC-MS/MSで定量する。

定量限界：代謝物B 0.01 mg/kg

【海外】

① 分析対象物質

- ・キザロホップPエチル
- ・キザロホップPテフリル
- ・代謝物B及びその抱合体
- ・アルカリ加水分解により MeCHQ に変換される代謝物

② 分析法の概要

i) キザロホップPエチル、代謝物B（抱合体を含む。）及びアルカリ加水分解により MeCHQに変換される代謝物

試料から水酸化カリウム・メタノール溶液で加熱抽出し、MeCHQに変換する。酸性にした後、*n*-ヘキサンに転溶し、ゲル浸透クロマトグラフィー（GPC）を用いて精製した後、蛍光光度型検出器付き高速液体クロマトグラフ（HPLC-FL）で定量し、MeCHQの濃度を求める。なお、MeCHQの分析値は、換算係数1.772を用いて代謝物B濃度に換算した値として示した。

定量限界：MeCHQ 0.01～0.05 mg/kg（代謝物B換算濃度）

ii) キザロホップPテフリル、代謝物B（抱合体を含む。）及びアルカリ加水分解により MeCHQに変換される代謝物

キザロホップPテフリルは、試料からアセトン・*n*-ヘキサン（1：99）混液で抽出し、アセトニトリルに転溶した後、固相抽出カラムを用いて精製し、紫外分光光度型検出器付き高速液体クロマトグラフ（HPLC-UV）で定量する。代謝物B（抱合体を含む。）及びアルカリ加水分解によりMeCHQに変換される代謝物は、アセトン・*n*-ヘキサン（1：99）混液で抽出した後の残留物からアセトニトリル・メタノール・1%アンモニア水（2：1：1）混液で抽出し、次いでアセトニトリル・1%アンモニア水（1：1）混液で抽出する。水酸化カリウムでMeCHQに変換した後、酸性にして転溶する。固相抽出カラムを用いて精製した後、HPLC-FLで定量する。

なお、MeCHQの分析値は、換算係数1.772を用いて代謝物B濃度に換算した値とし

て示した。

定量限界：キザロホップPテフリル	0.02 mg/kg
MeCHQ	0.02 mg/kg（代謝物B換算濃度）

（２）作物残留試験結果

国内で実施された作物残留試験の結果の概要については別紙1-1、海外で実施された作物残留試験の結果の概要については別紙1-2、1-3及び1-4を参照。

５．魚介類における推定残留濃度

本剤については水系を通じた魚介類への残留が想定されることから、本剤の水域環境中予測濃度^{注1)}及び生物濃縮係数（BCF：Bioconcentration Factor）から、以下のとおり魚介類中の推定残留濃度を算出した。

（１）水域環境中予測濃度

本剤は水田及び水田以外のいずれの場合においても使用される。水田PECtier2^{注2)}及び非水田PECtier1^{注3)}は、それぞれ0.11 µg/L及び0.0008 µg/Lと示されていることから、水田PECtier2の0.11 µg/Lを採用した。

（２）生物濃縮係数

キザロホップエチル（第一濃度区：0.02 mg/L、第二濃度区：0.002 mg/L）を用いた8週間の取込期間を設定したコイの魚類濃縮性試験が実施された。キザロホップエチル（加水分解により代謝物Bに変換される代謝物を含む。）の分析の結果から、BCF_{ss}^{注4)}は199 L/kg（第一濃度区）、194 L/kg（第二濃度区）と示されている。

（３）推定残留濃度

（１）及び（２）の結果から、キザロホップエチルの水域環境中予測濃度：0.11 µg/L、BCF：199 L/kgとし、下記のとおり推定残留濃度を算出した。

$$\text{推定残留濃度} = 0.11 \text{ } \mu\text{g/L} \times (199 \text{ L/kg} \times 5) = 109.45 \text{ } \mu\text{g/kg} = 0.109 \text{ mg/kg}$$

（キザロホップエチル濃度）

これに換算係数0.925を乗じて、代謝物Bの推定残留濃度を0.10 mg/kgとした。

注1) 農薬取締法第4条第1項第8号に基づく水域の生活環境動植物の被害防止に係る農薬登録基準設定における規定に準拠

注2) 水田中や河川中での農薬の分解や土壌・底質への吸着、止水期間等を考慮して算出

注3) 既定の地表流出率、ドリフト率で河川中に流入するものとして算出

注4) BCF_{ss}：定常状態における被験物質の魚体中濃度と水中濃度の比で求められたBCF

(参考) 平成19年度厚生労働科学研究費補助金食品の安心・安全確保推進研究事業「食品中に残留する農薬等におけるリスク管理手法の精密化に関する研究」分担研究「魚介類への残留基準設定法」 報告書

6. 畜産物における推定残留濃度

本剤については、飼料として給与した作物を通じ家畜の筋肉等への移行が想定されることから、飼料中の残留農薬濃度及び動物飼養試験の結果を用い、以下のとおり畜産物中の推定残留濃度を算出した。

(1) 分析の概要

① 分析対象物質

- ・キザロホップエチル
- ・代謝物B及びその抱合体
- ・加水分解により代謝物Bに変換される代謝物

② 分析法の概要

i) キザロホップエチル、代謝物B（抱合体を含む。）及び加水分解により代謝物Bに変換される代謝物

【乳牛】

- ・乳

試料からアセトニトリルで抽出し、リパーゼ/エステラーゼ混合酵素で処理し代謝物Bに加水分解する。加水分解液からアセトニトリル・クロロホルム混液で代謝物Bを抽出し、アセトニトリル/ヘキサン分配した後、HPLC-UVで定量する。

- ・筋肉、肝臓及び腎臓

試料からメタノールで抽出し、リパーゼ/エステラーゼ混合酵素で処理し代謝物Bに加水分解する。加水分解液からアセトン・クロロホルム混液で代謝物Bを抽出し、シリカゲルカラムを用いて精製した後、HPLC-UVで定量する。

- ・脂肪

試料からアセトン・*n*-ヘキサン・氷酢酸混液で抽出し、リパーゼ/エステラーゼ混合酵素で処理し代謝物Bに加水分解する。加水分解液をpH 12に調整して室温で30分間放置した後、酸性としてアセトン・クロロホルム混液で代謝物Bを抽出する。アセトニトリル/ヘキサン分配した後、シリカゲルカラム及びグリセリルプロピルシリル化シリカゲル（ジオール）カラムを用いて精製し、HPLC-UVで定量する。

【産卵鶏】

・卵

試料からアセトン・酢酸（199：1）混液で抽出し、リパーゼ/エステラーゼ混合酵素で処理し代謝物Bに加水分解する。加水分解液に塩酸及びアセトン・酢酸（49：1）混液を加えクロロホルムで代謝物Bを抽出する。シリカゲルカラムを用いて精製した後、HPLC-UVで定量する。

・筋肉、肝臓及び腎臓

試料からメタノールで抽出し、リパーゼ/エステラーゼ混合酵素で処理し代謝物Bに加水分解する。加水分解液に塩酸及びアセトン・酢酸（49：1）混液を加えクロロホルムで代謝物Bを抽出する。シリカゲルカラムを用いて精製した後、HPLC-UVで定量する。

・脂肪

試料からアセトン・酢酸・*n*-ヘキサン（49：1：50）混液で抽出し、リパーゼ/エステラーゼ混合酵素で処理し代謝物Bに加水分解する。1 mol/L水酸化ナトリウム溶液を加えてpH 12として加水分解した後、加水分解液に塩酸及びアセトン・酢酸（49：1）混液を加えクロロホルムで代謝物Bを抽出する。アセトニトリル/ヘキサン分配した後、シリカゲルカラム及びアミノプロピルシリル化シリカゲル（NH₂）カラムを用いて精製し、HPLC-UVで定量する。

定量限界：代謝物B

乳	0.01 mg/kg
筋肉(乳牛及び産卵鶏)及び卵	0.02 mg/kg
脂肪、肝臓及び腎臓（乳牛及び産卵鶏）	0.05 mg/kg

（2）家畜残留試験（動物飼養試験）

① 乳牛を用いた残留試験

乳牛（ガンジー種、体重441～649 kg、3頭/群）に対して、キザロホップエチルが飼料中濃度として0.1、0.5及び5.0 ppmに相当する量を含むゼラチンカプセルを28日間にわたり摂食させ、筋肉、脂肪、肝臓及び腎臓に含まれるキザロホップエチル、代謝物Bの抱合体等を加水分解して代謝物Bに変換し、代謝物Bの濃度をHPLC-UVで測定した。乳については、投与開始当日以降6日までの毎日、13、20及び27日後に搾乳したキザロホップエチル、代謝物Bの抱合体等を加水分解して代謝物Bに変換し、代謝物Bの濃度をHPLC-UVで測定した。結果は表1を参照。

表 1. 乳牛の試料中の代謝物 B*の残留濃度 (mg/kg)

	0.1 ppm 投与群	0.5 ppm 投与群	5.0 ppm 投与群
筋肉	—	<0.02 (最大) <0.02 (平均)	<0.02 (最大) <0.02 (平均)
脂肪	—	<0.05 (最大) <0.05 (平均)	<0.05 (最大) <0.05 (平均)
肝臓	—	<0.05 (最大) <0.05 (平均)	<0.05 (最大) <0.05 (平均)
腎臓	<0.05 (最大) <0.05 (平均)	<0.05 (最大) <0.05 (平均)	0.05 (最大) 0.05※ (平均)
乳 ^{注)}	<0.01 (平均)	<0.01 (平均)	0.02 (平均)

—：分析せず

*キザロホップエチル、代謝物B及びその抱合体並びに加水分解により代謝物Bに変換される代謝物を含む。

定量限界：筋肉0.02 mg/kg、脂肪、肝臓及び腎臓0.05 mg/kg、乳0.01 mg/kg

※一部の定量限界未満を含むデータを用いて計算する場合は、定量限界値を検出したものとして計算した。

注) 投与期間中に採取した乳中の濃度を1頭ずつ別々に算出し、その平均値を求めた。

なお、乳について、0.1 ppm投与群では20及び27日投与後、0.5 ppm投与群では2、4、6、13、20及び27日投与後、5.0 ppm投与群では投与開始当日以降6日までの毎日、13、20及び27日投与後の試料の残留濃度が測定されている。

② 産卵鶏を用いた残留試験

産卵鶏（白色レグホン種、体重1.4～2.2 kg、20羽/群）に対して、キザロホップエチルが飼料中濃度として0.1、0.5、5.0 ppmに相当する量を含むゼラチンカプセルを28日間にわたり摂食させ、筋肉、脂肪、肝臓及び腎臓に含まれるキザロホップエチル、代謝物Bの抱合体等を加水分解して代謝物Bに変換し、代謝物Bの濃度をHPLC-UVで測定した。卵については、投与開始当日、1、4、7、14、21及び28日後に採卵した鶏卵に含まれるキザロホップエチル、代謝物Bの抱合体等を加水分解して代謝物Bに変換し、代謝物Bの濃度をHPLC-UVで測定した。結果は表2を参照。

表 2. 産卵鶏の試料中の代謝物 B*の残留濃度 (mg/kg)

	0.1 ppm 投与群	0.5 ppm 投与群	5.0 ppm 投与群
筋肉	—	<0.02 (最大) <0.02 (平均)	<0.02 (最大) <0.02 (平均)
脂肪	<0.05 (最大) <0.05 (平均)	<0.05 (最大) <0.05 (平均)	0.06 (最大) 0.05 (平均) ^{注)}
肝臓	<0.05 (最大) <0.05 (平均)	<0.05 (最大) <0.05 (平均)	<0.05 (最大) <0.05 (平均)
腎臓	<0.05 (最大) <0.05 (平均)	<0.05 (最大) <0.05 (平均)	0.09 (最大) 0.06 (平均) ^{注)}
卵*	—	<0.02 (最大) <0.02 (平均)	0.02 (最大) 0.02 (平均) ^{注)}

—：分析せず

*キザロホップエチル、代謝物B及びその抱合体並びに加水分解により代謝物Bに変換される代謝物を含む。

定量限界：筋肉及び卵0.02 mg/kg、脂肪、肝臓及び腎臓0.05 mg/kg

※卵については、0.5 ppm投与群では21及び28日投与後、5.0 ppm投与群では21日投与後の試料の残留濃度が測定されている。

注) 一部の定量限界未満を含むデータを用いて計算する場合は、定量限界値を検出したものとして計算した。

(3) 飼料中の残留農薬濃度

飼料及び飼料添加物の成分規格等に関する省令（昭和51年農林省令第35号）に定める飼料一般の成分規格や飼料となる作物の残留試験成績等を基に、飼料の最大給与割合等を考慮して最大飼料由来負荷^{注1)} 及び平均的飼料由来負荷^{注2)} が算出されている。最大飼料由来負荷及び平均的飼料由来負荷は、それぞれ乳牛において0.3204 ppm、肉牛において0.3990 ppm、豚において0.2991 ppm、産卵鶏において0.1951 ppm、肉用鶏において0.1582 ppm と示されている。

注1) 最大飼料由来負荷 (Maximum dietary burden)：飼料の原料に農薬が最大まで残留していると仮定した場合に、飼料の摂取によって畜産動物が暴露されうる最大濃度。飼料中濃度として表示される。

注2) 平均的飼料由来負荷 (Mean dietary burden)：飼料の原料に農薬が平均的に残留していると仮定した場合に（作物残留試験から得られた残留濃度の中央値を試算に用いる）、飼料の摂取によって畜産動物が暴露されうる平均濃度。飼料中濃度として表示される。

(4) 推定残留濃度

牛、豚及び鶏について、最大及び平均的飼料由来負荷と家畜残留試験結果、キザロホップエチル、代謝物Bの抱合体等を加水分解して代謝物Bに変換した代謝物Bの残留濃度から畜産物中の推定残留濃度を算出した。結果は表3-1、3-2及び3-3を参照。

表 3-1. 畜産物中の代謝物 B の推定残留濃度*：牛 (mg/kg)

	筋肉	脂肪	肝臓	腎臓	乳
乳牛	<0.02 (<0.02)	<0.05 (<0.05)	<0.05 (<0.05)	<0.05 (<0.05)	<0.01 (<0.01)
肉牛	<0.02 (<0.02)	<0.05 (<0.05)	<0.05 (<0.05)	<0.05 (<0.05)	

上段：最大残留濃度

下段括弧内：平均的な残留濃度

*キザロホップエチル、代謝物B及びその抱合体並びに加水分解により代謝物Bに変換される代謝物を含む。

表3-2. 畜産物中の代謝物Bの推定残留濃度*：豚 (mg/kg) 注)

	筋肉	脂肪	肝臓	腎臓
豚	<0.02 (<0.02)	<0.05 (<0.05)	<0.05 (<0.05)	<0.05 (<0.05)

上段：最大残留濃度

下段括弧内：平均的な残留濃度

注) 表1. 乳牛を用いた残留試験結果から計算した。

*キザロホップエチル、代謝物B及びその抱合体並びに加水分解により代謝物Bに変換される代謝物を含む。

表 3-3. 畜産物中の代謝物 B の推定残留濃度*：鶏 (mg/kg)

	筋肉	脂肪	肝臓	腎臓	卵
産卵鶏	<0.02 (<0.02)	<0.05 (<0.05)	<0.05 (<0.05)	<0.05 (<0.05)	<0.02 (<0.02)
肉用鶏	<0.02 (<0.02)	<0.05 (<0.05)	<0.05 (<0.05)	<0.05 (<0.05)	

上段：最大残留濃度

下段括弧内：平均的な残留濃度

*キザロホップエチル、代謝物B及びその抱合体並びに加水分解により代謝物Bに変換される代謝物を含む。

7. ADI及びARfDの評価

食品安全基本法（平成15年法律第48号）第24条第1項第1号の規定に基づき、食品安全委員会あて意見を求めたキザロホップエチル及びキザロホップPテフリルに係る食品健康影響評価において、以下のとおり評価されている。

(1) ADI

① キザロホップエチル

無毒性量：0.9 mg/kg 体重/day（発がん性は認められなかった。）

（動物種） 雄ラット

（投与方法） 混餌

（試験の種類） 慢性毒性/発がん性併合試験

(期間) 2年間
安全係数：100
ADI：0.009 mg/kg 体重/day

② キザロホップPテフリル

無毒性量：1.3 mg/kg 体重/day
(動物種) 雄ラット
(投与方法) 混餌
(試験の種類) 慢性毒性/発がん性併合試験
(期間) 2年間
安全係数：100
ADI：0.013 mg/kg 体重/day

ラットを用いた2年間慢性毒性/発がん性併合試験において、腎扁平上皮癌、ライディッヒ細胞腫並びに肝細胞腺腫及び癌の発生頻度が増加したが、その発生機序は遺伝毒性メカニズムによるものとは考え難く、評価に当たり閾値を設定することは可能であると考えられた。

(2) ARfD

① キザロホップエチル 設定の必要なし

キザロホップエチルの単回経口投与等により生ずる可能性のある毒性影響に対する最小毒性量はラットを用いた急性毒性試験における833 mg/kg 体重であり、無毒性量が設定できなかったが、各試験の結果を総合的に判断し、無毒性量はカットオフ値 (500 mg/kg 体重) 以上と考えられたことから、急性参照用量 (ARfD) は設定する必要がないと判断した。

② キザロホップPテフリル

無毒性量：30 mg/kg 体重/day
(動物種) ラット
(投与方法) 強制経口
(試験の種類) 発生毒性試験
(期間) 妊娠6～15日
安全係数：100
ARfD：0.3 mg/kg 体重

(3) ADI及びARfDの設定

食品安全委員会は、キザロホップエチル及びキザロホップPテフリルについて総合評

価を行い、キザロホップエチルのADIである0.009 mg/kg 体重/day及びキザロホップPテフリルのADIである0.013 mg/kg 体重/dayのうち、より低い値である0.009 mg/kg 体重/dayをキザロホップエチル及びキザロホップPテフリルのグループADIと設定し、キザロホップエチルのARfDは設定する必要がないと判断され、キザロホップPテフリルのARfDは0.3 mg/kg 体重と設定されたことから、キザロホップPテフリルのARfDである0.3 mg/kg 体重をキザロホップエチル及びキザロホップPテフリルのグループARfDと設定した。

8. 諸外国における状況

JMPRにおける毒性評価はなされておらず、国際基準も設定されていない。

米国、カナダ、EU、豪州及びニュージーランドについて調査した結果、米国において豆類、てんさい等に、EUにおいてばれいしょ、にんじん等に、カナダにおいてきゅうり、豆類等に、豪州において豆類、乳等に、ニュージーランドにおいて豆類、トマト等に基準値が設定されている。

9. 残留規制

(1) 残留の規制対象

キザロホップエチル、キザロホップPエチル、キザロホップPテフリル及び代謝物B（加水分解により代謝物Bに変換される代謝物を含む。）とする。

植物代謝試験において、キザロホップエチルの主な残留物は未変化の親化合物であったが、キザロホップPテフリルについては、親化合物の残留は認められないか、又は、非常に低く、代謝物B、代謝物K及び代謝物Nが10%TRR以上認められた。作物残留試験では、親化合物及び共通骨格を有する代謝物を代謝物Bに変換して測定する方法と、さらに小さな共通骨格であるMeCHQに変換して測定する方法により残留試験結果が得られている。

家畜代謝試験において、キザロホップエチルについては、泌乳山羊の親化合物の残留はわずかであり、代謝物B、代謝物Bの抱合体及び代謝物Dが10%TRR以上認められている。産卵鶏においては、未変化の親化合物の残留物のほか、代謝物B、代謝物Bの抱合体及び代謝物Jが10%TRR以上認められている。キザロホップPテフリルの主要残留物は代謝物Bであり、産卵鶏においては、代謝物Jも10%TRR以上認められた。キザロホップPテフリルでは、家畜残留試験は行われていないが、キザロホップエチルの家畜残留試験では、農産物と同様に共通骨格を有する代謝物Bに変換して測定をしている。

以上より、残留の規制対象は、キザロホップエチル、キザロホップPエチル、キザロホップPテフリル及び代謝物B（加水分解により代謝物Bに変換される代謝物を含む。）とする。

なお、代謝物Bは農薬プロパキザホップの代謝物でもある。そのため、プロパキザホップの基準が設定されている食品において、代謝物Bが検出された場合には、プロパキ

ザホップの使用状況又は残留試験結果を踏まえ、規格基準への適否を判断することとする。

(2) 基準値案

別紙2のとおりである。

10. 暴露評価

(1) 暴露評価対象

キザロホップエチル、キザロホップPエチル、キザロホップPテフリル及び代謝物B（加水分解により代謝物Bに変換される代謝物を含む。）とする。

植物代謝試験において、10%TRR以上認められた代謝物は、代謝物B、代謝物Bの抱合体、代謝物K及び代謝物Nであり、家畜代謝試験において、代謝物B、代謝物Bの抱合体、代謝物D、代謝物E及び代謝物Jであった。

代謝物Bは、急性経口毒性がキザロホップエチルと同等であり、植物代謝試験及び家畜代謝試験の結果、キザロホップエチルの残留濃度を上回る場合があったことから暴露評価対象に含めることとする。

家畜残留試験において、代謝物Dは、代謝物Bに変換され、一括して代謝物Bとして定量されている。代謝物Jでは、10%TRR以上認められたが、産卵鶏の一部の臓器のみでしか検出されておらず、代謝物Kは、急性経口毒性は代謝物Bより弱く、代謝物Nは、高用量処理においてのみ認められたことから、これらの代謝物は暴露評価対象には含めないこととする。

以上より、キザロホップエチル、キザロホップPエチル、キザロホップPテフリル及び代謝物B（加水分解により代謝物Bに変換される代謝物を含む。）を暴露評価対象物質とする。

なお、食品安全委員会は、食品健康影響評価において、農産物中の暴露評価対象物質については、キザロホップエチル、キザロホップPテフリル及び代謝物B、畜産物中の暴露評価対象物質については、キザロホップエチル及び代謝物B（加水分解により代謝物Bに変換される代謝物を含む。）、魚介類中の暴露評価対象物質については、キザロホップエチル及び代謝物Bとしている。

食品安全委員会において、キザロホップエチルのラセミ体及びキザロホップPエチルR体の試験の比較から、両者の動態及び代謝は同等であり、毒性プロファイル及び毒性の程度もほぼ同等であると考えられ、また、キザロホップエチル及びキザロホップPテフリルの動物体内及び植物体内での代謝経路は同様であると考えられている。

(2) 暴露評価結果

① 長期暴露評価

1日当たり摂取する農薬の量のADIに対する比は、以下のとおりである。詳細な暴露評価は別紙3参照。なお、暴露評価には、キザロホップエチルのADI (0.009 mg/kg 体重/day) に分子量比0.925を用いて、代謝物BとしてのADIに換算した値 (0.008 mg/kg 体重/day) を用いた。

	TMDI／ADI (%) 注)
国民全体 (1歳以上)	21.8
幼小児 (1～6歳)	39.9
妊婦	21.6
高齢者 (65歳以上)	25.4

注) 各食品の平均摂取量は、平成17～19年度の食品摂取頻度・摂取量調査の特別集計業務報告書による。

TMDI 試算法：基準値案×各食品の平均摂取量

<参考>

	EDI／ADI (%) 注)
国民全体 (1歳以上)	7.6
幼小児 (1～6歳)	15.5
妊婦	7.7
高齢者 (65歳以上)	8.4

注) 各食品の平均摂取量は、平成17～19年度の食品摂取頻度・摂取量調査の特別集計業務報告書による。

EDI 試算法：作物残留試験成績の平均値×各食品の平均摂取量

② 短期暴露評価

各食品の短期推定摂取量 (ESTI) を算出したところ、国民全体 (1歳以上) 及び幼小児 (1～6歳) のそれぞれにおける摂取量は急性参照用量 (ARfD) を超えていない^{注)}。詳細な暴露評価は別紙4-1及び4-2参照。なお、暴露評価には、キザロホップPテフリルのARfD (0.3 mg/kg 体重) に分子量比0.804を用いて、代謝物BとしてのARfDに換算した値 (0.241 mg/kg 体重) を用いた。

注) 基準値案、作物残留試験における最高残留濃度 (HR) 又は中央値 (STMR) を用い、平成17～19年度の食品摂取頻度・摂取量調査及び平成22年度の厚生労働科学研究の結果に基づきESTIを算出した。

キザロホップエチルの作物残留試験一覧表 (国内)

農作物	試験圃場数	試験条件				残留濃度 (mg/kg) 注1) 【代謝物B】
		剤型	使用量・使用方法	回数	経過日数	
そば (脱穀した種子)	2	7.0%フロアブル	300 mL/10 a 雑草茎葉散布 又は全面散布 (25 L/10 a)	1	14, 21, 28, 35, 42	圃場A : 0.49 (1回, 21日)
					15, 22, 29, 35, 43	圃場B : 1.41 (1回, 22日)
だいず (乾燥子実)	2	7.0%フロアブル	300 mL/10 a 雑草茎葉散布 又は全面散布 (100 L/10 a)	1	56, 65, 76	圃場A : 0.024 (1回, 56日)
					47, 59, 69	圃場B : 0.064 (1回, 59日)
	2	7.0%フロアブル	300 mL/10 a 雑草茎葉散布 又は全面散布 (100 L/10 a)	1	30, 45, 57, 71, 87	圃場A : 0.078 (1回, 45日)
					28, 43, 58, 72, 90	圃場B : 0.063 (1回, 43日)
	1	7.0%フロアブル	300 mL/10 a 雑草茎葉散布 又は全面散布 (100 L/10 a)	1	30, 45, 60, 76, 91	圃場A : 0.095 (1回, 60日)
	4	7.0%フロアブル	300 mL/10 a 雑草茎葉散布 又は全面散布 (25 L/10 a)	1	28, 43, 59, 74, 89	圃場A : 0.056 (1回, 74日)
					30, 45, 60, 76, 90	圃場B : 0.074 (1回, 60日)
					29, 45, 59, 72, 90	圃場C : 0.11 (1回, 59日)
					30, 45, 60, 75, 90	圃場D : 0.056
	2	7.0%フロアブル	300 mL/10 a 雑草茎葉散布 又は全面散布 (25 L/10 a)	2	28, 43, 59, 74, 89	圃場A : 0.13 (2回, 74日)
					29, 45, 59, 72, 90	圃場B : 0.20 (2回, 59日)
	2	10.0%フロアブル	150 mL/10 a 雑草茎葉散布 (100 L/10 a)	1	100	圃場A : <0.0019 (#)
					75	圃場B : <0.0019 (#)
	2	10.0%フロアブル	100 mL/10 a 雑草茎葉散布 (100 L/10 a)	1, 2	36, 65	圃場A : 0.035 (1回, 65日)
					28, 57	圃場B : 0.0046 (1回, 57日)
あずき (乾燥子実)	2	7.0%フロアブル	300 mL/10 a 雑草茎葉散布 又は全面散布 (100 L/10 a)	1	45, 56, 66	圃場A : 0.0046 (1回, 56日)
					50, 60, 70	圃場B : 0.0046
	2	10.0%フロアブル	150 mL/10 a 雑草茎葉散布 (100 L/10 a)	1	95	圃場A : <0.0046 (#)
					80	圃場B : <0.0046 (#)
	2	10.0%フロアブル	100 mL/10 a 雑草茎葉散布 (100 L/10 a)	1, 2	28, 59	圃場A : 0.0046 (1回, 59日)
					27, 52	圃場B : <0.0046 (1回, 52日)
いんげんまめ (乾燥子実)	2	7.0%フロアブル	300 mL/10 a 雑草茎葉散布 又は全面散布 (100 L/10 a)	1	50, 53, 64	圃場A : <0.0046
					50, 60, 70	圃場B : 0.020 (1回, 70日)
	2	10.0%フロアブル	150 mL/10 a 雑草茎葉散布 (100 L/10 a)	1	85	圃場A : <0.0046 (#)
					81	圃場B : <0.0046 (#)
	2	10.0%フロアブル	100 mL/10 a 雑草茎葉散布 (100 L/10 a)	1, 2	29, 59	圃場A : <0.0046 (1回, 59日)
					34, 62	圃場B : 0.0046 (1回, 62日)
らっかせい (乾燥子実)	2	10.0%フロアブル	150 mL/10 a 雑草茎葉散布 (100 L/10 a)	1	65, 102	圃場A : <0.0046 (1回, 65日) (#)
					60, 90	圃場B : <0.0046 (#)
ばれいしょ (塊茎)	2	7.0%フロアブル	300 mL/10 a 雑草茎葉散布 又は全面散布 (100 L/10 a)	1	1, 14, 21, 28, 35, 45, 60	圃場A : 0.009 (1回, 35日)
					1, 14, 21, 28, 35, 45, 58	圃場B : 0.009 (1回, 14日)
	2	10.0%フロアブル	120 mL/10 a 雑草茎葉散布 (100 L/10 a)	1	46, 60, 74	圃場A : 0.011 (1回, 46日)
					45, 60, 75	圃場B : 0.015
かんしょ (塊根)	2	7.0%フロアブル	300 mL/10 a 雑草茎葉散布 又は全面散布 (100 L/10 a)	1	14, 30, 45, 60, 90	圃場A : 0.0083 (1回, 45日)
						圃場B : <0.0046
	2	10.0%フロアブル	150 mL/10 a 雑草茎葉散布 (100 L/10 a)	1	60, 90	圃場A : 0.0028 (#)
					60, 91	圃場B : 0.0065 (#)

キザロホップエチルの作物残留試験一覧表 (国内)

農作物	試験圃場数	試験条件				残留濃度 (mg/kg) 注1) 【代謝物B】
		剤型	使用量・使用方法	回数	経過日数	
やまのいも (塊茎)	2	7.0%フロアブル	300 mL/10 a 雑草茎葉散布 又は全面散布 (100 L/10 a)	1	7, 14, 21, 28, 45, 60, 90	圃場A : <0.009
					7, 14, 21, 28, 43, 59, 90	圃場B : <0.009
	2	10.0%フロアブル	120 mL/10 a 雑草茎葉散布 (100 L/10 a)	1	30, 59, 91	圃場A : <0.0046
					35, 65, 96	圃場B : <0.0046 (1回, 35日)
てんさい (根部)	2	7.0%フロアブル	300 mL/10 a 雑草茎葉散布 又は全面散布 (100 L/10 a)	1	34, 47, 62	圃場A : 0.011 (1回, 62日)
					30, 45, 60	圃場B : 0.0056
	2	7.0%フロアブル	300 mL/10 a 雑草茎葉散布 又は全面散布 (100 L/10 a)	2	30, 45, 60, 90	圃場A : 0.015
						圃場B : 0.019
	2	10.0%フロアブル	150 mL/10 a 雑草茎葉散布 (100 L/10 a)	1	128	圃場A : <0.0009 (#)
					132	圃場B : <0.0009 (#)
	2	10.0%フロアブル	100 mL/10 a 雑草茎葉散布 (100 L/10 a)	1	56, 71, 93	圃場A : 0.0083 (1回, 93日)
					60, 71, 91	圃場B : 0.0074
てんさい (葉部)	2	10.0%フロアブル	150 mL/10 a 雑草茎葉散布 (100 L/10 a)	1	128	圃場A : 0.0019 (#)
					132	圃場B : 0.0019 (#)
	2	10.0%フロアブル	100 mL/10 a 雑草茎葉散布 (100 L/10 a)	1	56, 71, 93	圃場A : 0.013 (1回, 56日)
					60, 71, 91	圃場B : 0.041 (1回, 71日)
だいこん (根部)	2	7.0%フロアブル	300 mL/10 a 雑草茎葉散布 又は全面散布 (100 L/10 a)	1	14, 28, 35, 41, 56	圃場A : 0.039 (1回, 35日)
					13, 26, 34, 42, 56	圃場B : 0.030 (1回, 42日)
	2	10.0%フロアブル	120, 125 mL/10 a 雑草茎葉散布 (100 L/10 a)	1	21, 30, 45	圃場A : <0.0046 (1回, 45日)
						圃場B : 0.011 (1回, 45日)
	2	10.0%フロアブル	120 mL/10 a 雑草茎葉散布 (100 L/10 a)	1	33, 36, 41	圃場A : 0.0046 (1回, 41日)
					32, 35, 40	圃場B : 0.0093
だいこん (葉部)	2	7.0%フロアブル	300 mL/10 a 雑草茎葉散布 又は全面散布 (100 L/10 a)	1	14, 28, 35, 41, 56	圃場A : 2.31
					13, 26, 34, 42, 56	圃場B : 3.47 (1回, 13日)
	2	10.0%フロアブル	120, 125 mL/10 a 雑草茎葉散布 (100 L/10 a)	1	21, 30, 45	圃場A : <0.0046 (1回, 45日)
						圃場B : 0.054 (1回, 45日)
	2	10.0%フロアブル	120 mL/10 a 雑草茎葉散布 (100 L/10 a)	1	33, 36, 41	圃場A : 0.0046 (1回, 41日)
					32, 35, 40	圃場B : 0.0056
はくさい (茎葉)	2	10.0%フロアブル	150 mL/10 a 雑草茎葉散布 (100 L/10 a)	1	21, 31	圃場A : <0.0046
					20, 29	圃場B : <0.0046 (1回, 20日)
キャベツ (葉球)	2	10.0%フロアブル	150 mL/10 a 雑草茎葉散布 (100 L/10 a)	1	20, 35	圃場A : 0.040 (1回, 35日)
					29, 45	圃場B : 0.061 (1回, 29日)
ブロッコリー (花蕾)	2	7.0%フロアブル	300 mL/10 a 雑草茎葉散布 又は全面散布 (25 L/10 a)	1	7, 14, 20, 28, 35	圃場A : 0.22
					7, 14, 21, 28, 35	圃場B : 0.22
ごぼう (根部)	3	7.0%フロアブル	300 mL/10 a 雑草茎葉散布 又は全面散布 (100 L/10 a)	1	21, 28, 35, 41, 56, 70	圃場A : 0.01 (1回, 35日)
					21, 28, 35, 42, 56, 70	圃場B : <0.01 (1回, 28日)
					21, 28, 35, 42, 56, 70	圃場C : <0.01 (1回, 28日)
たまねぎ (鱗茎)	2	7.0%フロアブル	300 mL/10 a 雑草茎葉散布 又は全面散布 (100 L/10 a)	2	31, 47, 62	圃場A : <0.0046 (2回, 31日)
					30, 44, 61	圃場B : <0.0046
	2	10.0%フロアブル	150 mL/10 a 雑草茎葉散布 (100 L/10 a)	1, 2	62	圃場A : <0.0046
					48	圃場B : <0.0046

キザロホップエチルの作物残留試験一覧表 (国内)

農作物	試験圃場数	試験条件				残留濃度 (mg/kg) 注1) 【代謝物B】
		剤型	使用量・使用方法	回数	経過日数	
アスパラガス (若茎)	2	10.0%フロアブル	150 mL/10 a 雑草茎葉散布 (100 L/10 a)	1	339	圃場A : <0.0046
					321	圃場B : <0.0046
にんじん (根部)	2	7.0%フロアブル	300 mL/10 a 雑草茎葉散布 又は全面散布 (100 L/10 a)	1	44	圃場A : 0.012
					45	圃場B : <0.0046
	2	10.0%フロアブル	150 mL/10 a 雑草茎葉散布 (100 L/10 a)	1	45	圃場A : 0.0037
						圃場B : 0.0019
セルリー (茎葉)	2	10.0%フロアブル	120 mL/10 a 雑草茎葉散布 (100 L/10 a)	1	30, 45, 60	圃場A : <0.0046
						圃場B : 0.019
すいか (果肉)	2	10.0%フロアブル	150 mL/10 a 雑草茎葉散布 (100 L/10 a)	1	31, 45	圃場A : <0.0046 (1回, 31日)
					30, 45	圃場B : <0.0046
えだまめ (さや)	2	7.0%フロアブル	300 mL/10 a 雑草茎葉散布 又は全面散布 (100 L/10 a)	1	3, 7, 14, 28, 55	圃場A : 0.065
					3, 7, 14, 30, 47	圃場B : 0.046
	2	10.0%フロアブル	150 mL/10 a 雑草茎葉散布 (100 L/10 a)	1	68	圃場A : <0.0019
					46	圃場B : <0.0019
	2	10.0%フロアブル	100 mL/10 a 雑草茎葉散布 (100 L/10 a)	1	31, 45	圃場A : <0.0046 (1回, 45日)
					30, 44	圃場B : <0.0046 (1回, 44日) (#)
温州みかん (果肉)	2	7.0%フロアブル	1000 mL/10 a 雑草茎葉散布 又は全面散布 (100 L/10 a)	2	7, 14, 20	圃場A : <0.01
					7, 14, 21	圃場B : <0.01
温州みかん (果皮)	2	7.0%フロアブル	1000 mL/10 a 雑草茎葉散布 又は全面散布 (100 L/10 a)	2	7, 14, 20	圃場A : <0.01
					7, 14, 21	圃場B : <0.01
温州みかん (果実全体)	2	7.0%フロアブル	1000 mL/10 a 雑草茎葉散布 又は全面散布 (100 L/10 a)	2	7, 14, 20	圃場A : <0.01 注2)
					7, 14, 21	圃場B : <0.01 注2)
りんご (果実)	2	7.0%フロアブル	1000 mL/10 a 雑草茎葉散布 (100 L/10 a)	2	7, 14, 21	圃場A : <0.01
					5, 14, 21	圃場B : <0.01 (2回, 14日)
りんご (可食部)	2	7.0%フロアブル	1000 mL/10 a 雑草茎葉散布 (100 L/10 a)	2	7, 14, 21	圃場A : <0.01
					5, 14, 21	圃場B : <0.01 (2回, 14日)
もも (果肉)	2	7.0%フロアブル	1000 mL/10 a 雑草茎葉散布 (100 L/10 a)	2	7, 14, 21	圃場A : <0.01
					7, 10, 17	圃場B : <0.01
もも (果実)	2	7.0%フロアブル	1000 mL/10 a 雑草茎葉散布 (100 L/10 a)	2	7, 14, 21	圃場A : <0.01 注3)
					7, 10, 17	圃場B : <0.01 注3)
いちご (果実)	2	10.0%フロアブル	150 mL/10 a 雑草茎葉散布 (100 L/10 a)	2	137	圃場A : <0.0037
					155	圃場B : <0.0037
ぶどう (果実)	2	7.0%フロアブル	1000 mL/10 a 雑草茎葉散布 (100 L/10 a)	2	7, 14, 21	圃場A : <0.01
						圃場B : <0.01
かき (果実)	2	7.0%フロアブル	1000 mL/10 a 雑草茎葉散布 又は全面散布 (100 L/10 a)	2	3, 7, 14	圃場A : <0.01
					2, 6, 13	圃場B : <0.01 (2回, 13日)

キザロホップエチルの作物残留試験一覧表（国内）

農作物	試験 圃場数	試験条件				残留濃度（mg/kg） ^{注1)} 【代謝物B】
		剤型	使用量・使用方法	回数	経過日数	
なたね （果実）	2	7.0%フロアブル	300 mL/10 a 雑草茎葉散布 又は全面散布 (100 L/10 a)	2	51, 66, 81, 95	圃場A : 0.14（2回, 81日）
					45, 60, 75, 90	圃場B : 0.32

（#）印で示した作物残留試験成績は、登録又は申請された適用の範囲内で行われていないことを示す。また、適用範囲内ではない試験条件を斜体で示した。

今回、新たに提出された作物残留試験成績に網を付けて示している。

注1) キザロホップエチル及び代謝物B(加水分解により代謝物Bに変換される代謝物を含む。)の残留濃度。

当該農薬の登録又は申請された適用の範囲内で最も多量に用い、かつ最終使用から収穫までの期間を最短とした場合の作物残留試験（いわゆる最大使用条件下の作物残留試験）を複数の圃場で実施し、それぞれの試験から得られた残留濃度の最大値を示した。

表中、最大使用条件下の作物残留試験条件に、アンダーラインを付しているが、経時的に測定されたデータがある場合において、収穫までの期間が最短の場合にのみ最大残留濃度が得られるとは限らないため、最大使用条件以外で最大残留濃度が得られた場合は、その使用回数及び経過日数について（ ）内に記載した。

注2) 果肉及び果皮の重量比から果実全体の残留濃度を算出した。

注3) 種子を除いた果実の残留濃度が測定されているため、種子を含む果実の残留濃度に補正した。種子の残留濃度は測定していないことから残留していないものとして算出した。

キザロホップPエチルの作物残留試験一覧表 (米国)

農作物	試験 圃場数	試験条件				残留濃度 (mg/kg) 注) 【代謝物B】
		剤型*	使用量・使用方法	回数	経過日数	
小麦 (玄麦)	32	10.3% 乳剤	0.068 lb ai/acre (76 g ai/ha) 播種前散布	1	222	圃場A : <0.05 (#)
					244	圃場B : <0.05 (#)
					104	圃場C : <0.05 (#)
					92	圃場D : <0.05 (#)
					255	圃場E : <0.05 (#)
					97	圃場F : <0.05 (#)
					96	圃場G : <0.05 (#)
					237	圃場H : <0.05 (#)
					96	圃場I : <0.05 (#)
					95	圃場J : <0.05 (#)
					96	圃場K : <0.05 (#)
					102	圃場L : <0.05 (#)
					103	圃場M : <0.05 (#)
					104	圃場N : <0.05 (#)
					99	圃場O : <0.05 (#)
					105	圃場P : <0.05 (#)
					263	圃場Q : <0.05 (#)
					257	圃場R : <0.05 (#)
					177	圃場S : <0.05 (#)
					272	圃場T : <0.05 (#)
					267	圃場U : <0.05 (#)
					110	圃場V : <0.05 (#)
					90	圃場W : <0.05 (#)
					115	圃場X : <0.05 (#)
					118	圃場Y : <0.05 (#)
					132	圃場Z : <0.05 (#)
					106	圃場AA : <0.05 (#)
					123	圃場AB : <0.05 (#)
					127	圃場AC : <0.05 (#)
					126	圃場AD : <0.05 (#)
					106	圃場AE : <0.05 (#)
					98	圃場AF : <0.05 (#)
大麦 (脱穀した種子)	25	10.3% 乳剤	0.068 lb ai/acre (76 g ai/ha) 播種前散布	1	93	圃場A : <0.05 (#)
					255	圃場B : <0.05 (#)
					92	圃場C : <0.05 (#)
					93	圃場D : <0.05 (#)
					98	圃場E : <0.05 (#)
					96	圃場F : <0.05 (#)
					96	圃場G : <0.05 (#)
					103	圃場H : <0.05 (#)
					101	圃場I : <0.05 (#)
					104	圃場J : <0.05 (#)
					104	圃場K : <0.05 (#)
					113	圃場L : <0.05 (#)
					122	圃場M : <0.05 (#)
					116	圃場N : <0.05 (#)
					106	圃場O : <0.05 (#)
					90	圃場P : <0.05 (#)
					114	圃場Q : <0.05 (#)
					117	圃場R : <0.05 (#)
					132	圃場S : <0.05 (#)
					112	圃場T : <0.05 (#)
					106	圃場U : <0.05 (#)
					134	圃場V : <0.05 (#)
					134	圃場W : <0.05 (#)
					100	圃場X : <0.05 (#)
					98	圃場Y : <0.05 (#)

キザロホップPエチルの作物残留試験一覧表 (米国)

農作物	試験 圃場数	試験条件				残留濃度 (mg/kg) 注) 【代謝物B】
		剤型*	使用量・使用方法	回数	経過日数	
いんげんまめ (乾燥子実)	8	9.4% 乳剤	1.5 oz ai/acre (0.094 lb ai/acre) 総量: 3.0 oz ai/acre (0.188 lb ai/acre) 散布	2	41, 55, 74	圃場A: <0.05 (2回, 41日)
					30, 45, 77	圃場B: 0.086 (2回, 45日)
					25, 39, 54	圃場C: <0.05 (2回, 25日)
					30, 44, 59	圃場D: <0.05
					30, 45, 64	圃場E: 0.087 (2回, 45日)
					28, 45, 60	圃場F: 0.066 (2回, 28日)
					30, 45, 73	圃場G: 0.136
					30, 46, 70	圃場H: <0.05
			3.0 oz ai/acre (0.188 lb ai/acre) 総量: 6.0 oz ai/acre (0.375 lb ai/acre) 散布	2	41	圃場A: <0.05 (#)
					30	圃場B: <0.05 (#)
					25	圃場C: <0.05 (#)
					30	圃場D: 0.069 (#)
					30	圃場E: <0.05 (#)
					28	圃場F: 0.170 (#)
					30	圃場G: 0.180 (#)
					30	圃場H: 0.116 (#)
	6	10.3% 乳剤	0.0275 lb ai/acre (30.8 g ai/ha) + 0.0825 lb ai/acre (92.4 g ai/ha) 散布	1+2	29	圃場A: 0.153 (#)
					31	圃場B: 0.134 (#)
					32	圃場C: <0.05 (#)
					29	圃場D: 0.075 (#)
					29	圃場E: 0.13 (#)
					30	圃場F: 0.18 (#)
えんどうまめ (乾燥子実)	14	9.4% 乳剤	1.5 oz ai/acre (0.094 lb ai/acre) 散布	1	62	圃場A: <0.05
					44	圃場B: 0.063 (#)
					59	圃場C: <0.05
					60	圃場D: <0.05
					60	圃場E: <0.05
					51	圃場F: <0.05
					45	圃場G: <0.05
					53	圃場H: <0.05
					58	圃場I: <0.05
					60	圃場J: <0.05
					59	圃場K: <0.05
					43	圃場L: <0.05 (#)
					60	圃場M: <0.05
					60	圃場N: <0.05
			3.0 oz ai/acre (0.188 lb ai/acre) 散布	1	62	圃場A: <0.05 (#)
					44	圃場B: <0.05 (#)
					59	圃場C: <0.05 (#)
					60	圃場D: <0.05 (#)
					60	圃場E: <0.05 (#)
					51	圃場F: <0.05 (#)
					45	圃場G: <0.05 (#)
					53	圃場H: <0.05 (#)
					58	圃場I: <0.05 (#)
					60	圃場J: <0.05 (#)
					59	圃場K: 0.068 (#)
					43	圃場L: <0.05 (#)
					60	圃場M: <0.05 (#)
					60	圃場N: <0.05 (#)

農作物	試験圃場数	試験条件				残留濃度 (mg/kg) <small>注)</small> 【代謝物B】
		剤型*	使用量・使用方法	回数	経過日数	
未成熟えんどう (さや)	14	9.4% 乳剤	1.5 oz ai/acre (0.094 lb ai/acre) 散布	1	35	圃場A : <0.05
					28	圃場B : <0.05
					<u>30</u>	圃場C : <0.05
					31	圃場D : <0.05
					<u>30</u>	圃場E : <0.05
					28	圃場F : <0.05
					25	圃場G : <0.05
					27	圃場H : <0.05
					28	圃場I : <0.05
					<u>30</u>	圃場J : <0.05
					28	圃場K : <0.05
					20	圃場L : <0.05 (#)
					<u>30</u>	圃場M : <0.05
					32	圃場N : <0.05
		9.4% 乳剤	3.0 oz ai/acre (0.188 lb ai/acre) 散布	1	35	圃場A : <0.05 (#)
					28	圃場B : <0.05 (#)
					<u>30</u>	圃場C : <0.05 (#)
					31	圃場D : <0.05 (#)
					<u>30</u>	圃場E : <0.05 (#)
					28	圃場F : <0.05 (#)
					27	圃場G : -
					28	圃場H : 0.064 (#)
					<u>30</u>	圃場I : <0.05 (#)
					28	圃場J : <0.05 (#)
					20	圃場K : <0.05 (#)
					<u>30</u>	圃場L : <0.05 (#)
					32	圃場M : <0.05 (#)
未成熟いんげん (さや)	8	9.4% 乳剤	1.5 oz ai/acre (0.094 lb ai/acre) 散布	1	19, 32	圃場A : <0.05 (1回, 19日)
					<u>15</u> , 30	圃場B : <0.05
					<u>15</u> , 30	圃場C : <0.054
					<u>15</u> , 30	圃場D : <0.05
					<u>15</u> , 30	圃場E : 0.062
					<u>15</u> , 41	圃場F : <0.05
					<u>15</u> , 30	圃場G : <0.05
			1.5 oz ai/acre (0.094 lb ai/acre) 総量 : 3.0 oz ai/acre (0.188 lb ai/acre) 散布	<u>2</u>	14, 28	圃場H : 0.110 (1回, 14日)
					19	圃場A : <0.05 (#)
					<u>15</u>	圃場B : <0.05 (#)
					<u>15</u>	圃場C : <0.05 (#)
					<u>15</u>	圃場D : <0.05 (#)
					<u>15</u>	圃場E : <0.05 (#)
					<u>15</u>	圃場F : <0.05 (#)
			3.0 oz ai/acre (0.188 lb ai/acre) 散布	1	<u>15</u>	圃場G : <0.05 (#)
					14	圃場H : <0.05 (#)
					19	圃場A : <0.05 (#)
					<u>15</u>	圃場B : <0.05 (#)
					<u>15</u>	圃場C : <0.05 (#)
					<u>15</u>	圃場D : <0.05 (#)
					<u>15</u>	圃場E : <0.05 (#)
					<u>15</u>	圃場F : <0.05 (#)
					<u>15</u>	圃場G : 0.110 (#)

キザロホップPエチルの作物残留試験一覧表 (米国)

農作物	試験 圃場数	試験条件				残留濃度 (mg/kg) ^{注)} 【代謝物B】
		剤型*	使用量・使用方法	回数	経過日数	
パイナップル (果実)	2	96 g/L 乳剤	0.4 lb ai/acre (448 g ai/ha) 散布	1	160	圃場A : <0.05
					160	圃場B : <0.05
			0.8 lb ai/acre (896 g ai/ha) 散布	1	160	圃場A : <0.05 (#)
					160	圃場B : <0.05 (#)
ひまわり (種子)	8	10.3% 乳剤	8+10 fl oz/acre 総量 : 18 fl oz/acre (0.124 lb ai/acre) 散布	1+1	60	圃場A : 0.22
					60	圃場B : 0.55
					60	圃場C : 0.56
					60	圃場D : 0.35
					60	圃場E : 0.13
					61	圃場F : 0.41
					61	圃場G : 0.36
					60	圃場H : 1.21
亜麻 (種子)	4	10.3% 乳剤	0.0793~0.0820 lb ai/acre (88.9~91.9 g ai/ha) 散布	2	74	圃場A : <0.05
					71	圃場B : <0.05
					70	圃場C : <0.05
					70	圃場D : <0.05
綿実 (種子)	12	9.4% 乳剤	2.0 oz ai/acre (0.125 lb ai/acre) 散布	1	80	圃場A : <0.05
					80	圃場B : <0.05
					79	圃場C : <0.05
					79	圃場D : <0.05
					80	圃場E : <0.05
					80	圃場F : <0.05
					79	圃場G : <0.05
					80	圃場H : <0.05
					70	圃場I : <0.05
					74	圃場J : <0.05
					80	圃場K : <0.05
					93	圃場L : <0.05
		9.4% 乳剤	4.0 oz ai/acre (0.250 lb ai/acre) 散布	1	80	圃場A : <0.05 (#)
					80	圃場B : <0.05 (#)
					79	圃場C : <0.05 (#)
					79	圃場D : <0.05 (#)
					80	圃場E : <0.05 (#)
					80	圃場F : <0.05 (#)
					79	圃場G : <0.05 (#)
					80	圃場H : <0.05 (#)
					70	圃場I : ー
					74	圃場J : <0.05 (#)
					80	圃場K : <0.05 (#)
					93	圃場L : <0.05 (#)
ペパーミント (茎葉)	2	96 g/L 乳剤	0.2 lb ai/acre (224 g ai/ha) 散布	1	29, 43	圃場A : 0.13 (1回, 29日)
					28, 43	圃場B : 0.39 (1回, 28日)
			0.4 lb ai/acre (448 g ai/ha) 散布	1	29, 43	圃場A : 0.23 (#) (1回, 29日)
					28, 43	圃場B : 1.0 (#) (1回, 28日)
スペアミント (茎葉)	1	96 g/L 乳剤	0.2 lb ai/acre (224 g ai/ha) 散布	1	29, 42	圃場A : 0.89 (1回, 29日)
			0.4 lb ai/acre (448 g ai/ha) 散布	1	29, 42	圃場B : 2.1 (#) (1回, 29日)

ー: 分析せず

今回、新たに提出された作物残留試験成績に網を付けて示している。

(＃)印で示した作物残留試験成績は、登録又は申請された適用の範囲内で行われていないことを示す。また、適用範囲内ではない試験条件を斜体で示した。

注) キザロホップPエチル及び代謝物B(加水分解によりMeCHQに変換される代謝物を含む。)の残留濃度。

当該農業の登録又は申請された適用の範囲内で最も多量に用い、かつ最終使用から収穫までの期間を最短とした場合の作物残留試験 (いわゆる最大使用条件下の作物残留試験) を複数の圃場で実施し、それぞれの試験から得られた残留濃度の最大値を示した。

表中、最大使用条件下の作物残留試験条件に、アンダーラインを付しているが、経時的に測定されたデータがある場合において、収穫までの期間が最短の場合にのみ最大残留濃度が得られるとは限らないため、最大使用条件以外で最大残留濃度が得られた場合は、その使用回数及び経過日数について () 内に記載した。

*9.4%乳剤及び96 g/L乳剤の剤型Assure IIは、2002年からTarga10.3%(0.88lb ai per gallon)と同製剤である。

キザロホップPエチルの作物残留試験一覧表 (豪州)

農作物	試験 圃場数	試験条件				残留濃度 (mg/kg) ^(注) 【代謝物B】
		剤型	使用量・使用方法	回数	経過日数	
カリフラワー (花蕾)	2	94.0 g/L 乳剤	70.5 g ai/ha 散布	1	0, 4, 7, 14, 21	圃場A : 0.03 (＃) (1回, 4日)
			141 g ai/ha 散布			圃場B : 0.03 (＃) (1回, 7日)
トマト (果実)	2	95.8 g/L 乳剤	96 g ai/ha 散布	1	27, 41	圃場A : <0.02 (＃)
			192 g ai/ha 散布			圃場B : <0.02 (＃)
きゅうり (果実)	2	94.0 g/L 乳剤	70.5 g ai/ha 散布	1	14, 21, 28	圃場A : <0.01 (＃)
			141 g ai/ha 散布			圃場B : <0.01 (＃)
かぼちゃ (果実)	2	95.8 g/L 乳剤	96 g ai/ha 散布	1	58	圃場A : <0.02 (＃)
			192 g ai/ha 散布			圃場B : <0.02 (＃)
メロン (果実)	3	94.0 g/L 乳剤	47 g ai/ha 散布	1	63	圃場A : <0.02 (＃)
			94 g ai/ha 散布			圃場B : <0.02 (＃)
			188 g ai/ha 散布			圃場C : <0.02 (＃)
ビート (根部)	2	94.0 g/L 乳剤	70.5 g ai/ha 散布	1	0, 4, 7, 10, 14, 21	圃場A : 0.02 (＃) (1回, 10日)
			141 g ai/ha 散布			圃場B : 0.04 (＃) (1回, 7日)

(＃)印で示した作物残留試験成績は、登録又は申請された適用の範囲内で行われていないことを示す。また、適用範囲内ではない試験条件を斜体で示した。

注) キザロホップPエチル及び代謝物B(加水分解によりMeCHQに変換される代謝物を含む。)の残留濃度。

当該農薬の登録又は申請された適用の範囲内で最も多量に使い、かつ最終使用から収穫までの期間を最短とした場合の作物残留試験(いわゆる最大使用条件下の作物残留試験)を複数の圃場で実施し、それぞれの試験から得られた残留濃度の最大値を示した。

表中、最大使用条件下の作物残留試験条件に、経時的に測定されたデータがある場合において、収穫までの期間が最短の場合にのみ最大残留濃度が得られるとは限らないため、最大使用条件以外で最大残留濃度が得られた場合は、その使用回数及び経過日数について()内に記載した。

キザロホップPテフリの作物残留試験一覧表（豪州）

農作物	試験 圃場数	試験条件				残留濃度 (mg/kg) 注) 【代謝物B】
		剤型	使用量・使用方法	回数	経過日数	
そらまめ (種子)	1	120 g/L 乳剤	60 g ai/ha 散布	1	38, 70, 98, 120	圃場A : 0.075 (＃) (1回, 98日)
			120 g ai/ha 散布			圃場A : 0.063 (＃) (1回, 120日)

(＃)印で示した作物残留試験成績は、登録又は申請された適用の範囲内で行われていないことを示す。また、適用範囲内ではない試験条件を斜体で示した。

注) キザロホップPテフリ及び代謝物B (加水分解によりMeCHQに変換される代謝物を含む。) の残留濃度。

当該農薬の登録又は申請された適用の範囲内で最も多量に用い、かつ最終使用から収穫までの期間を最短とした場合の作物残留試験 (いわゆる最大使用条件下の作物残留試験) を複数の圃場で実施し、それぞれの試験から得られた残留濃度の最大値を示した。

表中、最大使用条件下の作物残留試験条件に、経時的に測定されたデータがある場合において、収穫までの期間が最短の場合にのみ最大残留濃度が得られるとは限らないため、最大使用条件以外で最大残留濃度が得られた場合は、その使用回数及び経過日数について () 内に記載した。

食品名	基準値 案 ppm	基準値 現行 ppm	登録 有無	参考基準値		作物残留試験成績等 ppm
				国際 基準 ppm	国/地域 基準値 ppm	
小麦	0.05		IT		0.046 \$ 米国	【<0.05(#)(n=32)(米国小麦)】*
大麦	0.05		IT		0.046 \$ 米国	【<0.05(#)(n=25)(米国大麦)】*
そば	3		申			0.49,1.41(¥)
大豆	0.5	0.3	○・申			0.13,0.20(¥)
小豆類	0.1	0.2	○			<0.0046,0.020(¥)(いんげんまめ)
えんどう	0.2	0.2			0.231 \$ 米国	【<0.05～0.063(#)(n=14)(米国えんどうまめ)】
そら豆	0.2	0.2				【<0.05～0.136(n=8)(米国いんげんまめ)】
らっかせい	0.02	0.1	○			<0.0046,<0.0046(#)(¥)
その他の豆類	0.2	0.2			0.231 \$ 米国	【えんどう参照】
ばれいしょ	0.1	0.1	○			0.011,0.015(¥)
かんしょ	0.05	0.1	○			<0.0046,0.0083(¥)
やまいも(長いものをいう。)	0.05	0.1	○			<0.009,<0.009(¥)
てんさい	0.1	0.1	○			0.015,0.019(¥)
だいこん類(ラディッシュを含む。)	0.2	0.2	○			0.03,0.039(¥)
だいこん類(ラディッシュを含む。)	10	10	○			2.31,3.47(¥)
はくさい	0.02	0.3	○			<0.0046,<0.0046(¥)
キャベツ	0.3	0.3	○			0.040,0.061 (¥)
芽キャベツ		0.3				
カリフラワー	0.05	0.05			0.046 \$ 豪州	【0.03,0.03(#)(豪州カリフラワー)】
ブロッコリー	0.7		申			0.22,0.22(¥)
ごぼう	0.02		申			<0.01,<0.01,0.01
たまねぎ	0.02	0.05	○			<0.0046,<0.0046 (¥)
ねぎ(リーキを含む。)		0.05				
にんにく		0.05				
アスパラガス	0.02	0.3	○			<0.0046,<0.0046 (¥)
にんじん	0.05	0.1	○			<0.0046,0.012(¥)
セロリ	0.1	0.3	○			<0.0046,0.019(¥)
トマト	0.02	0.05			0.0185 \$ 豪州	【<0.02,<0.02(#)(豪州トマト)】
きゅうり(ガーキンを含む。)	0.02	0.02			0.0185 \$ 豪州	【<0.01,<0.01(#)(豪州きゅうり)】
かぼちゃ(スカッシュを含む。)	0.02	0.02			0.0185 \$ 豪州	【<0.02,<0.02(#)(豪州かぼちゃ)】
すいか	0.02	0.05	○			<0.0046,<0.0046(¥)(すいか・果肉)
メロン類果実		0.02				
メロン類果実(果皮を含む。)	0.02				0.0185 \$ 豪州	【<0.02,<0.02,<0.02(#)(豪州メロン)】
ほうれんそう		0.05				
未成熟えんどう	0.05	0.2				【<0.05(#)(n=14)(米国未成熟えんどう)】
未成熟いんげん	0.2	0.2			0.231 \$ 米国	【<0.05～0.11(#)(n=8)(米国未成熟いんげん)】
えだまめ	0.3	0.3	○			0.046,0.065(¥)
その他の野菜	0.02	0.02			0.0185 \$ 豪州	【0.02,0.04(#)(豪州ピート)】
みかん(外果皮を含む。)	0.01		申			<0.01,<0.01※1
なつみかんの果実全体	0.01		申			(みかん(外果皮を含む。))参照※1
レモン	0.01		申			(みかん(外果皮を含む。))参照※1
オレンジ(ネーブルオレンジを含む。)	0.01		申			(みかん(外果皮を含む。))参照※1
グレープフルーツ	0.01		申			(みかん(外果皮を含む。))参照※1
ライム	0.01		申			(みかん(外果皮を含む。))参照※1
その他のかんきつ類果実	0.01		申			(みかん(外果皮を含む。))参照※1
りんご	0.01	0.05	○			<0.01,<0.01※1
もも		0.05	○			<0.01,<0.01※1
もも(果皮及び種子を含む。)	0.01		○			<0.01,<0.01※1
いちご	0.02	0.05	○			<0.0037,<0.0037 (¥)
ラズベリー		0.05				
ブラックベリー		0.05				
ブルーベリー		0.05				
クランベリー		0.05				
ハuckleベリー		0.05				
その他のベリー類果実		0.05				
ぶどう	0.01	0.02	○			<0.01,<0.01※1
かき	0.01		申			<0.01,<0.01※1
パイナップル	0.05	0.05				【<0.05(n=2)(米国パイナップル)】
ひまわりの種子	3	0.05			2.775 \$ 米国	【0.13～1.21(n=8)(米国ひまわり(種子))】
ペにばなの種子	3	0.01			2.775 \$ 米国	【ひまわりの種子参照】
綿実	0.05	0.1				【<0.05(n=10)(米国綿実(種子))】
なたね	1	1	○			0.14,0.32(¥)
その他のオイルシード	0.05	0.05			0.046 \$ 米国	【<0.05(n=4)(米国亜麻)】

食品名	基準値 案 ppm	基準値 現行 ppm	登録 有無	参考基準値		作物残留試験成績等 ppm
				国際 基準 ppm	国/地域 基準値 ppm	
その他のスパイス	0.01		申			<0.01,<0.01(温州みかんの果皮)※1
その他のハーブ	2	2			1.85 \$ 米国	【0.13, 0.39(米国ペパーミント)、0.89(米国スベアミント)】
牛の筋肉	0.02	0.02				推:<0.02
豚の筋肉	0.02	0.02				推:<0.02
その他の陸棲哺乳類に属する動物の筋肉	0.02	0.02				(牛の筋肉参照)
牛の脂肪	0.05	0.05				推:<0.05
豚の脂肪	0.05	0.05				推:<0.05
その他の陸棲哺乳類に属する動物の脂肪	0.05	0.05				(牛の脂肪参照)
牛の肝臓	0.05	0.1				推:<0.05
豚の肝臓	0.05	0.1				推:<0.05
その他の陸棲哺乳類に属する動物の肝臓	0.05	0.1				(牛の肝臓参照)
牛の腎臓	0.05	0.1				推:<0.05
豚の腎臓	0.05	0.1				推:<0.05
その他の陸棲哺乳類に属する動物の腎臓	0.05	0.1				(牛の腎臓参照)
牛の食用部分	0.05	0.1				(牛の肝臓参照)
豚の食用部分	0.05	0.1				(豚の肝臓参照)
その他の陸棲哺乳類に属する動物の食用部分	0.05	0.1				(牛の肝臓参照)
乳	0.01	0.04				推:<0.01
鶏の筋肉	0.02	0.02				推:<0.02
その他の家さんの筋肉	0.02	0.02				(鶏の筋肉参照)
鶏の脂肪	0.05	0.05				推:<0.05
その他の家さんの脂肪	0.05	0.05				(鶏の脂肪参照)
鶏の肝臓	0.05	0.05				推:<0.05
その他の家さんの肝臓	0.05	0.05				(鶏の肝臓参照)
鶏の腎臓	0.05	0.05				推:<0.05
その他の家さんの腎臓	0.05	0.05				(鶏の腎臓参照)
鶏の食用部分	0.05	0.05				(鶏の肝臓参照)
その他の家さんの食用部分	0.05	0.05				(鶏の肝臓参照)
鶏の卵	0.02	0.02				推:<0.02
その他の家さんの卵	0.02	0.02				(鶏の卵参照)
魚介類	0.1	0.1				推:0.10
はちみつ	0.05					※2

太枠:本基準(暫定基準以外の基準)を見直した基準値
斜線:食品区分を別途新設すること等に伴い、削除した食品区分
○:既に、国内において登録等がされているもの
申:農薬の登録申請等に伴い基準値設定依頼がなされたもの
IT:海外で設定されている基準値を参照するようインポートライセンス申請されたもの

(#):適用の範囲内で試験が行われていない作物残留試験成績
(¥):基準値設定の根拠とした作物残留試験成績(最大値)
推:推定される残留濃度

\$ 米国及び豪州の参考基準値はキザロホップエチルで示されているため、換算係数0.925を乗じた濃度で示している。
なお、ひまわりの種子及びべにばなの種子については、作物残留試験が提出された当時の米国基準値1.9 ppm(キザロホップエチル換算)を参照としている。現在の米国基準値は3 ppm(キザロホップエチル換算)である。
※ 現在は米国において出芽前の適用が他社製品で認められているが、米国の基準値には変更はない。
※1)「食品中の農薬の残留基準設定の基本原則について」(令和元年7月30日農薬・動物用医薬品部会(令和5年3月31日一部改訂))の別添5「残留性が極めて低い農薬の基準値設定の考え方について」に基づき設定。
※2)「食品中の農薬の残留基準設定の基本原則について」(令和元年7月30日農薬・動物用医薬品部会(令和5年3月31日一部改訂))の別添3「はちみつ中の農薬等の基準設定の方法について」に基づき設定。

キザロホップエチル及びキザロホップPテフリルの推定摂取量 (単位: µg/人/day)

食品名	基準値 案 (ppm)	暴露評価に用 いた数値 (ppm)	国民全体 (1歳以上) TMDI	国民全体 (1歳以上) EDI	幼小児 (1～6歳) TMDI	幼小児 (1～6歳) EDI	妊婦 TMDI	妊婦 EDI	高齢者 (65歳以上) TMDI	高齢者 (65歳以上) EDI
小麦	0.05	0.05	3.0	3.0	2.2	2.2	3.5	3.5	2.5	2.5
大麦	0.05	0.05	0.3	0.3	0.2	0.2	0.4	0.4	0.2	0.2
そば	3	0.95	3.3	1.0	1.5	0.5	5.4	1.7	3.3	1.0
大豆	0.5	0.165	19.5	6.4	10.2	3.4	15.7	5.2	23.1	7.6
小豆類	0.1	0.012	0.2	0.0	0.1	0.0	0.1	0.0	0.4	0.0
えんどう	0.2	0.051	0.0	0.0	0.0	0.0	0.0	0.0	0.0	0.0
そら豆	0.2	0.072	0.1	0.1	0.0	0.0	0.2	0.1	0.2	0.1
らっかせい	0.02	0.005	0.0	0.0	0.0	0.0	0.0	0.0	0.0	0.0
その他の豆類	0.2	0.051	0.0	0.0	0.0	0.0	0.0	0.0	0.0	0.0
ばれいしょ	0.1	0.013	3.8	0.5	3.4	0.4	4.2	0.5	3.5	0.5
かんしょ	0.05	0.006	0.3	0.0	0.3	0.0	0.6	0.1	0.5	0.1
やまいも (長いもをいう。)	0.05	0.01	0.2	0.0	0.0	0.0	0.1	0.0	0.2	0.0
てんさい	0.1	0.017	3.3	0.6	2.8	0.5	4.1	0.7	3.3	0.6
だいこん類 (ラディッシュを含む。) の根	0.2	0.035	6.6	1.2	2.3	0.4	4.1	0.7	9.1	1.6
だいこん類 (ラディッシュを含む。) の葉	10	2.89	17.0	4.9	6.0	1.7	31.0	9.0	28.0	8.1
はくさい	0.02	0.005	0.4	0.1	0.1	0.0	0.3	0.1	0.4	0.1
キャベツ	0.3	0.051	7.2	1.2	3.5	0.6	5.7	1.0	7.1	1.2
カリフラワー	0.05	0.03	0.0	0.0	0.0	0.0	0.0	0.0	0.0	0.0
ブロッコリー	0.7	0.22	3.6	1.1	2.3	0.7	3.9	1.2	4.0	1.3
ごぼう	0.02	0.01	0.1	0.0	0.0	0.0	0.1	0.0	0.1	0.0
たまねぎ	0.02	0.005	0.6	0.2	0.5	0.1	0.7	0.2	0.6	0.1
アスパラガス	0.02	0.005	0.0	0.0	0.0	0.0	0.0	0.0	0.1	0.0
にんじん	0.05	0.008	0.9	0.2	0.7	0.1	1.1	0.2	0.9	0.1
セロリ	0.1	0.012	0.1	0.0	0.1	0.0	0.0	0.0	0.1	0.0
トマト	0.02	0.02	0.6	0.6	0.4	0.4	0.6	0.6	0.7	0.7
きゅうり (ガーキンを含む。)	0.02	0.01	0.4	0.2	0.2	0.1	0.3	0.1	0.5	0.3
かぼちゃ (スガッシュを含む。)	0.02	0.02	0.2	0.2	0.1	0.1	0.2	0.2	0.3	0.3
すいか	0.02	0.005	0.2	0.0	0.1	0.0	0.3	0.1	0.2	0.1
メロン類果実 (果皮を含む。)	0.02	0.02	0.1	0.1	0.1	0.1	0.1	0.1	0.1	0.1
未成熟えんどう	0.05	0.05	0.1	0.1	0.0	0.0	0.0	0.0	0.1	0.1
未成熟いんげん	0.2	0.06	0.5	0.1	0.2	0.1	0.0	0.0	0.6	0.2
えだまめ	0.3	0.056	0.5	0.1	0.3	0.1	0.2	0.0	0.8	0.2
その他の野菜	0.02	0.03	0.3	0.4	0.1	0.2	0.2	0.3	0.3	0.4
みかん (外果皮を含む。)	0.01	0.01	0.2	0.2	0.2	0.2	0.0	0.0	0.3	0.3
なつみなんの果実全体	0.01	0.01	0.0	0.0	0.0	0.0	0.0	0.0	0.0	0.0
レモン	0.01	0.01	0.0	0.0	0.0	0.0	0.0	0.0	0.0	0.0
オレンジ (ネーブルオレンジを含む。)	0.01	0.01	0.1	0.1	0.1	0.1	0.1	0.1	0.0	0.0
グレープフルーツ	0.01	0.01	0.0	0.0	0.0	0.0	0.1	0.1	0.0	0.0
ライム	0.01	0.01	0.0	0.0	0.0	0.0	0.0	0.0	0.0	0.0
その他のかんきつ類果実	0.01	0.01	0.1	0.1	0.0	0.0	0.0	0.0	0.1	0.1
りんご	0.01	0.01	0.2	0.2	0.3	0.3	0.2	0.2	0.3	0.3
もも (果皮及び種子を含む。)	0.01	0.01	0.0	0.0	0.0	0.0	0.1	0.1	0.0	0.0
いちご	0.02	0.004	0.1	0.0	0.2	0.0	0.1	0.0	0.1	0.0
ぶどう	0.01	0.01	0.1	0.1	0.1	0.1	0.2	0.2	0.1	0.1
かき	0.01	0.01	0.1	0.1	0.0	0.0	0.0	0.0	0.2	0.2
パイナップル	0.05	0.05	0.1	0.1	0.1	0.1	0.1	0.1	0.1	0.1
ひまわりの種子	3	0.474	0.3	0.0	0.3	0.0	0.3	0.0	0.3	0.0
べにばなの種子	3	0.474	0.3	0.0	0.3	0.0	0.3	0.0	0.3	0.0
綿実	0.05	0.05	0.0	0.0	0.0	0.0	0.0	0.0	0.0	0.0
なたね	1	0.23	5.9	1.4	3.7	0.9	5.4	1.2	4.6	1.1
その他のオイルシード	0.05	0.05	0.0	0.0	0.0	0.0	0.0	0.0	0.0	0.0
その他のスパイス	0.01	0.01	0.0	0.0	0.0	0.0	0.0	0.0	0.0	0.0
その他のハーブ	2	0.47	1.8	0.4	0.6	0.1	0.2	0.0	2.8	0.7
陸棲哺乳類の肉類	0.05	筋肉 0.02 脂肪 0.05	2.9	1.5	2.2	1.1	3.2	1.7	2.1	1.1
陸棲哺乳類の食用部分 (肉類除く)	0.05	0.05	0.1	0.1	0.0	0.0	0.2	0.2	0.0	0.0
陸棲哺乳類の乳類	0.01	0.01	2.6	2.6	3.3	3.3	3.6	3.6	2.2	2.2
家さんの肉類	0.05	0.05	1.1	1.1	0.8	0.8	1.1	1.1	0.8	0.8
家さんの卵類	0.02	0.02	0.8	0.8	0.7	0.7	1.0	1.0	0.8	0.8
魚介類	0.1	0.031	9.3	2.9	4.0	1.2	5.3	1.6	11.5	3.6
はちみつ	0.05	● 0.05	0.0	0.0	0.0	0.0	0.1	0.1	0.1	0.1
計			99.7	34.6	54.7	21.2	104.8	37.6	118.0	39.0
ADI比 (%)			21.8	7.6	39.9	15.5	21.6	7.7	25.4	8.4

TMDI: 理論最大一日摂取量 (Theoretical Maximum Daily Intake)

TMDI試算法: 基準値案×各食品の平均摂取量

EDI: 推定一日摂取量 (Estimated Daily Intake)

EDI試算法: 作物残留試験成績の平均値×各食品の平均摂取量

●: 個別の作物残留試験がないことから、暴露評価を行うにあたり基準値 (案) の数値を用いた。

暴露評価には、キザロホップエチルのADI (0.009 mg/kg 体重/day) に分子量比0.925を用いて、代謝物BとしてのADIに換算した値 (0.008 mg/kg 体重/day) を用いた。

「魚介類」については、摂取する魚介類を内水面 (湖や河川) 魚介類、海産魚介類及び遠洋魚介類に分け、それぞれ海産魚介類での推定残留濃度を内水面魚介類の1/5、遠洋魚介類での推定残留濃度を0として算出した係数 (0.31) を推定残留濃度に乗じた値を用いてEDI試算した。

「陸棲哺乳類の肉類」については、TMDI試算では、牛・豚・その他の陸棲哺乳類に属する動物の筋肉及び脂肪の摂取量にその範囲の基準値案で最も高い値を乗じた。また、EDI試算では、畜産物中の平均的な残留農薬濃度を用い、摂取量の筋肉及び脂肪の比率をそれぞれ80%及び20%として試算した。

キザロホップエチル及びキザロホップPテフリルの推定摂取量（短期）：国民全体(1歳以上)

食品名 (基準値設定対象)	食品名 (ESTI推定対象)	基準値案 (ppm)	評価に用いた 数値 (ppm)	ESTI ($\mu\text{g/kg}$ 体重/day)	ESTI/ARfD (%)
小麦	小麦	0.05	○ 0.05	0.1	0
大麦	大麦	0.05	○ 0.05	0.0	0
	麦茶	0.05	○ 0.05	0.0	0
そば	そば	3	○ 0.95	1.1	0
大豆	大豆	0.5	○ 0.165	0.2	0
小豆類	いんげん	0.1	○ 0.012	0.0	0
らっかせい	らっかせい	0.02	○ 0.005	0.0	0
ばれいしょ	ばれいしょ	0.1	0.1	0.9	0
かんしょ	かんしょ	0.05	0.05	0.6	0
やまいも (長いもをいう。)	やまいも	0.05	0.05	0.4	0
だいこん類 (ラディッシュを含む。)	だいこんの根	0.2	0.2	2.3	1
だいこん類 (ラディッシュを含む。)	だいこんの葉	10	10	82.6	30
はくさい	はくさい	0.02	0.02	0.3	0
キャベツ	キャベツ	0.3	0.3	2.9	1
カリフラワー	カリフラワー	0.05	0.05	0.4	0
ブロッコリー	ブロッコリー	0.7	0.7	4.2	2
ごぼう	ごぼう	0.02	0.02	0.1	0
たまねぎ	たまねぎ	0.02	0.02	0.2	0
アスパラガス	アスパラガス	0.02	0.02	0.0	0
にんじん	にんじん	0.05	0.05	0.2	0
	にんじんジュース	0.05	○ 0.008	0.1	0
セロリ	セロリ	0.1	0.1	0.6	0
トマト	トマト	0.02	0.02	0.2	0
きゅうり (ガーキンを含む。)	きゅうり	0.02	0.02	0.1	0
かぼちゃ (スカッシュを含む。)	かぼちゃ	0.02	0.02	0.2	0
	ズッキーニ	0.02	0.02	0.1	0
すいか	すいか	0.02	0.02	0.7	0
メロン類果実 (果皮を含む。)	メロン	0.02	0.02	0.3	0
未成熟えんどう	未成熟えんどう (さや)	0.05	○ 0.05	0.1	0
	未成熟えんどう (豆)	0.05	○ 0.05	0.1	0
未成熟いんげん	未成熟いんげん	0.2	○ 0.11	0.2	0
えだまめ	えだまめ	0.3	0.3	0.8	0
その他の野菜	ずいき	0.02	0.02	0.2	0
	もやし	0.02	0.02	0.0	0
	れんこん	0.02	0.02	0.1	0
	そら豆 (生)	0.02	0.02	0.1	0
みかん (外果皮を含む。)	みかん	0.01	0.01	0.1	0
なつみかんの果実全体	なつみかん	0.01	0.01	0.1	0
レモン	レモン	0.01	0.01	0.0	0
オレンジ (ネーブルオレンジを含む。)	オレンジ	0.01	0.01	0.1	0
	オレンジ果汁	0.01	0.01	0.1	0
グレープフルーツ	グレープフルーツ	0.01	0.01	0.2	0
その他のかんきつ類果実	きんかん	0.01	0.01	0.0	0
	ぼんかん	0.01	0.01	0.1	0
	ゆず	0.01	0.01	0.0	0
	すだち	0.01	0.01	0.0	0
りんご	りんご	0.01	0.01	0.1	0
	りんご果汁	0.01	0.01	0.1	0
もも (果皮及び種子を含む。)	もも	0.01	0.01	0.1	0
いちご	いちご	0.02	0.02	0.1	0
ぶどう	ぶどう	0.01	0.01	0.1	0
かき	かき	0.01	0.01	0.1	0
パイナップル	パイナップル	0.05	0.05	0.7	0
はちみつ	はちみつ	0.05	0.05	0.0	0

ESTI：短期推定摂取量 (Estimated Short-Term Intake)

ESTI/ARfD(%)の値は、有効数字1桁（値が100を超える場合は有効数字2桁）とし四捨五入して算出した。

暴露評価には、キザロホップPテフリルのARfD (0.3 mg/kg 体重) に分子量比0.804を用いて、代謝物BとしてのARfDに換算した値 (0.241 mg/kg 体重) を用いた。

○：作物残留試験における最高残留濃度 (HR) 又は中央値 (STMR) を用いて短期摂取量を推計した。

○を付していない食品については、基準値案の値を使用した。

キザロホップエチル及びキザロホップPテフリルの推定摂取量（短期）：幼小児（1～6歳）

食品名 (基準値設定対象)	食品名 (ESTI推定対象)	基準値案 (ppm)	評価に用いた 数値 (ppm)	ESTI (μ g/kg 体重/day)	ESTI/ARfD (%)
小麦	小麦	0.05	○ 0.05	0.1	0
大麦	大麦	0.05	○ 0.05	0.0	0
	麦茶	0.05	○ 0.05	0.1	0
大豆	大豆	0.5	○ 0.165	0.2	0
らっかせい	らっかせい	0.02	○ 0.005	0.0	0
ばれいしょ	ばれいしょ	0.1	0.1	2.3	1
かんしょ	かんしょ	0.05	0.05	1.3	1
やまいも（長いものをいう。）	やまいも	0.05	0.05	0.7	0
だいこん類（ラディッシュを含む。）の根	だいこんの根	0.2	0.2	4.4	2
はくさい	はくさい	0.02	0.02	0.3	0
キャベツ	キャベツ	0.3	0.3	4.7	2
ブロッコリー	ブロッコリー	0.7	0.7	10.1	4
ごぼう	ごぼう	0.02	0.02	0.1	0
たまねぎ	たまねぎ	0.02	0.02	0.4	0
にんじん	にんじん	0.05	0.05	0.5	0
トマト	トマト	0.02	0.02	0.5	0
きゅうり（ガーキンを含む。）	きゅうり	0.02	0.02	0.3	0
かぼちゃ（スカッシュを含む。）	かぼちゃ	0.02	0.02	0.3	0
すいか	すいか	0.02	0.02	1.7	1
メロン類果実（果皮を含む。）	メロン	0.02	0.02	0.6	0
未成熟えんどう	未成熟えんどう（さや）	0.05	○ 0.05	0.1	0
	未成熟えんどう（豆）	0.05	○ 0.05	0.1	0
未成熟いんげん	未成熟いんげん	0.2	○ 0.11	0.4	0
えだまめ	えだまめ	0.3	0.3	0.8	0
その他の野菜	もやし	0.02	0.02	0.1	0
	れんこん	0.02	0.02	0.2	0
みかん（外果皮を含む。）	みかん	0.01	0.01	0.3	0
オレンジ（ネーブルオレンジを含む。）	オレンジ	0.01	0.01	0.3	0
	オレンジ果汁	0.01	0.01	0.2	0
りんご	りんご	0.01	0.01	0.3	0
	りんご果汁	0.01	0.01	0.3	0
もも（果皮及び種子を含む。）	もも	0.01	0.01	0.4	0
いちご	いちご	0.02	0.02	0.2	0
ぶどう	ぶどう	0.01	0.01	0.3	0
かき	かき	0.01	0.01	0.2	0
パイナップル	パイナップル	0.05	0.05	1.6	1
はちみつ	はちみつ	0.05	0.05	0.1	0

ESTI：短期推定摂取量（Estimated Short-Term Intake）

ESTI/ARfD(%)の値は、有効数字1桁（値が100を超える場合は有効数字2桁）とし四捨五入して算出した。

暴露評価には、キザロホップPテフリルのARfD（0.3 mg/kg 体重）に分子量比0.804を用いて、代謝物BとしてのARfDに換算した値（0.241 mg/kg 体重）を用いた。

○：作物残留試験における最高残留濃度（HR）又は中央値（STMR）を用いて短期摂取量を推計した。

○を付していない食品については、基準値案の値を使用した。

(参考)

これまでの経緯

平成 元年 1 1 月 1 6 日	初回農薬登録
平成 1 7 年 1 1 月 2 9 日	残留農薬基準告示
平成 1 9 年 3 月 5 日	厚生労働大臣から食品安全委員会委員長あてに残留基準設定に係る食品健康影響評価について要請
平成 1 9 年 8 月 6 日	農林水産省から厚生労働省へ農薬登録申請に係る連絡及び基準値設定依頼（魚介類）
平成 1 9 年 8 月 6 日	厚生労働大臣から食品安全委員会委員長あてに残留基準設定に係る食品健康影響評価について要請
平成 2 1 年 1 0 月 2 2 日	食品安全委員会委員長から厚生労働大臣あてに食品健康影響評価について通知
平成 2 2 年 1 2 月 1 0 日	厚生労働大臣から食品安全委員会委員長あてに残留基準設定に係る食品健康影響評価について要請
平成 2 4 年 1 0 月 5 日	農林水産省から厚生労働省へ農薬登録申請に係る連絡及び基準値設定依頼（適用拡大：だいこん）
平成 2 5 年 1 1 月 1 1 日	厚生労働大臣から食品安全委員会委員長あてに残留基準設定に係る食品健康影響評価について要請
平成 2 6 年 4 月 8 日	食品安全委員会委員長から厚生労働大臣あてに食品健康影響評価について通知
平成 2 7 年 1 月 2 0 日	薬事・食品衛生審議会食品衛生分科会農薬・動物用医薬品部会
平成 2 7 年 3 月 1 3 日	薬事・食品衛生審議会食品衛生分科会農薬・動物用医薬品部会
平成 2 7 年 9 月 1 8 日	残留農薬基準告示
平成 2 7 年 2 月 5 日	農林水産省から厚生労働省へ農薬登録申請に係る連絡及び基準値設定依頼（適用拡大：だいたい）
平成 2 7 年 2 月 1 3 日	インポートトレランス申請（大麦及び小麦）
平成 2 8 年 8 月 2 5 日	農林水産省から厚生労働省へ農薬登録申請に係る連絡及び基準値設定依頼（適用拡大：ブロッコリー及びそば）
令和 元年 9 月 1 1 日	農林水産省から厚生労働省へ農薬登録申請に係る連絡及び基準値設定依頼（適用拡大：ごぼう、かんきつ等）
令和 4 年 1 0 月 1 9 日	厚生労働大臣から食品安全委員会委員長あてに残留基準設定に係る食品健康影響評価について要請
令和 5 年 3 月 2 9 日	食品安全委員会委員長から厚生労働大臣あてに食品健康影響評価について通知
令和 5 年 4 月 2 6 日	薬事・食品衛生審議会へ諮問
令和 5 年 9 月 1 2 日	薬事・食品衛生審議会食品衛生分科会農薬・動物用医薬品部会

● 薬事・食品衛生審議会食品衛生分科会農薬・動物用医薬品部会

[委員]

◎	穂山	浩	学校法人星薬科大学薬学部薬品分析化学研究室教授
	井之上	浩一	学校法人立命館立命館大学薬学部薬学科臨床分析化学研究室教授
	大山	和俊	一般財団法人残留農薬研究所業務執行理事・化学部長
○	折戸	謙介	学校法人麻布獣医学園理事（兼）麻布大学獣医学部生理学教授
	加藤	くみ子	学校法人北里研究所北里大学薬学部分析化学教室教授
	神田	真軌	東京都健康安全研究センター食品化学部副参事研究員
	魏	民	公立大学法人大阪大阪公立大学大学院医学研究科 環境リスク評価学准教授
	佐藤	洋	国立大学法人岩手大学農学部共同獣医学科比較薬理毒性学研究室教授
	佐野	元彦	国立大学法人東京海洋大学学術研究院海洋生物資源学部門教授
	須恵	雅之	学校法人東京農業大学応用生物科学部農芸化学科 生物有機化学研究室教授
	瀧本	秀美	国立研究開発法人医薬基盤・健康・栄養研究所理事 （兼）国立健康・栄養研究所所長
	田口	貴章	国立医薬品食品衛生研究所食品部第一室長
	中島	美紀	国立大学法人金沢大学ナノ生命科学研究所 薬物代謝安全性学研究室教授
	根本	了	国立医薬品食品衛生研究所食品部主任研究官
	野田	隆志	一般社団法人日本植物防疫協会信頼性保証室付技術顧問
	二村	睦子	日本生活協同組合連合会常務理事

(◎：部会長、○：部会長代理)

答申（案）

キザロホップエチル及びキザロホップPテフリルについては、以下のとおり食品中の農薬の残留基準を設定することが適当である。

キザロホップエチル及びキザロホップPテフリル

今回残留基準値を設定する「キザロホップエチル及びキザロホップPテフリル」の規制対象は、キザロホップエチル、キザロホップPエチル、キザロホップPテフリル及び代謝物B【2-[4-(6-クロロキノキサリン-2-イルオキシ)フェノキシ]プロピオン酸】（加水分解により代謝物Bに変換される代謝物を含む。）とする。ただし、キザロホップエチル、キザロホップPエチル、キザロホップPテフリル及び加水分解により代謝物Bに変換される代謝物は、代謝物Bの濃度に換算するものとする。

なお、プロパキザホップが検出された場合など、代謝物Bの残留がプロパキザホップの使用によることが明らかな場合には、プロパキザホップに係る規格基準を適用することとし、キザロホップエチル及びキザロホップPテフリルに係る規格基準によらないこと。

食品名	残留基準値 ppm
小麦	0.05
大麦	0.05
そば	3
大豆	0.5
小豆類 ^{注1)}	0.1
えんどう	0.2
そら豆	0.2
らっかせい	0.02
その他の豆類 ^{注2)}	0.2
ばれいしょ	0.1
かんしょ	0.05
やまいも（長いものをいう。）	0.05
てんさい	0.1
だいこん類（ラディッシュを含む。）の根	0.2
だいこん類（ラディッシュを含む。）の葉	10
はくさい	0.02
キャベツ	0.3
カリフラワー	0.05
ブロッコリー	0.7
ごぼう	0.02
たまねぎ	0.02
アスパラガス	0.02
にんじん	0.05
セロリ	0.1

食品名	残留基準値 ppm
トマト	0.02
きゅうり（ガーキンを含む。）	0.02
かぼちゃ（スカッシュを含む。）	0.02
すいか	0.02
メロン類果実（果皮を含む。）	0.02
未成熟えんどう	0.05
未成熟いんげん	0.2
えだまめ	0.3
その他の野菜 ^{注3)}	0.02
みかん（外果皮を含む。）	0.01
なつみかんの果実全体	0.01
レモン	0.01
オレンジ（ネーブルオレンジを含む。）	0.01
グレープフルーツ	0.01
ライム	0.01
その他のかんきつ類果実 ^{注4)}	0.01
りんご	0.01
もも（果皮及び種子を含む。）	0.01
いちご	0.02
ぶどう	0.01
かき	0.01
パイナップル	0.05
ひまわりの種子	3
べにばなの種子	3
綿実	0.05
なたね	1
その他のオイルシート ^{注5)}	0.05
その他のスパイス ^{注6)}	0.01
その他のハーブ ^{注7)}	2
牛の筋肉	0.02
豚の筋肉	0.02
その他の陸棲哺乳類に属する動物 ^{注8)} の筋肉	0.02
牛の脂肪	0.05
豚の脂肪	0.05
その他の陸棲哺乳類に属する動物の脂肪	0.05
牛の肝臓	0.05
豚の肝臓	0.05
その他の陸棲哺乳類に属する動物の肝臓	0.05

食品名	残留基準値 ppm
牛の腎臓	0.05
豚の腎臓	0.05
その他の陸棲哺乳類に属する動物の腎臓	0.05
牛の食用部分 ^{注9)}	0.05
豚の食用部分	0.05
その他の陸棲哺乳類に属する動物の食用部分	0.05
乳	0.01
鶏の筋肉	0.02
その他の家きん ^{注10)} の筋肉	0.02
鶏の脂肪	0.05
その他の家きんの脂肪	0.05
鶏の肝臓	0.05
その他の家きんの肝臓	0.05
鶏の腎臓	0.05
その他の家きんの腎臓	0.05
鶏の食用部分	0.05
その他の家きんの食用部分	0.05
鶏の卵	0.02
その他の家きんの卵	0.02
魚介類	0.1
はちみつ	0.05

注1) 「小豆類」には、いんげん、ささげ、サルタニ豆、サルタピア豆、バター豆、ペギア豆、ホワイト豆、ライマ豆及びレンズ豆を含む。

注2) 「その他の豆類」とは、豆類のうち、大豆、小豆類、えんどう、そら豆、らっかせい及びスパイス以外のものをいう。

注3) 「その他の野菜」とは、野菜のうち、いも類、てんさい、さとうきび、あぶらな科野菜、きく科野菜、ゆり科野菜、せり科野菜、なす科野菜、うり科野菜、ほうれんそう、たけのこ、オクラ、しょうが、未成熟えんどう、未成熟いんげん、えだまめ、きのこ類、スパイス及びハーブ以外のものをいう。

注4) 「その他のかんきつ類果実」とは、かんきつ類果実のうち、みかん、なつみかん、なつみかんの外果皮、なつみかんの果実全体、レモン、オレンジ（ネーブルオレンジを含む。）、グレープフルーツ、ライム及びスパイス以外のものをいう。

注5) 「その他のオイルシード」とは、オイルシードのうち、ひまわりの種子、ごまの種子、べにばなの種子、綿実、なたね及びスパイス以外のものをいう。

注6) 「その他のスパイス」とは、スパイスのうち、西洋わさび、わさびの根茎、にんにく、とうがらし、パプリカ、しょうが、レモンの果皮、オレンジ（ネーブルオレンジを含む。）の果皮、ゆずの果皮及びごまの種子以外のものをいう。

注7) 「その他のハーブ」とは、ハーブのうち、クレソン、にら、パセリの茎、パセリの葉、セロリの茎及びセロリの葉以外のものをいう。

注8) 「その他の陸棲哺乳類に属する動物」とは、陸棲哺乳類に属する動物のうち、牛及び豚以外のものをいう。

注9) 「食用部分」とは、食用に供される部分のうち、筋肉、脂肪、肝臓及び腎臓以外の部分をいう。

注10) 「その他の家きん」とは、家きんのうち、鶏以外のものをいう。

農薬評価書

キザロホップエチル及び キザロホップPテフリル (第3版)

令和5年（2023年）3月

食品安全委員会

目 次

	頁
○ 総合評価.....	ii
(1) キザロホップエチルの評価の要約	ix
(2) キザロホップPテフリルの評価の要約	ix
(3) 総合評価	x
○ 第一部	
キザロホップエチル評価書	1-1
○ 第二部	
キザロホップPテフリル評価書	2-1

＜審議の経緯＞

－第 1 版関係－

1989 年 11 月 16 日 初回農薬登録（キザロホップエチル）
2005 年 11 月 29 日 残留農薬基準告示
2007 年 3 月 5 日 厚生労働大臣から残留基準設定に係る食品健康影響評価について要請（厚生労働省発食安第 0305012 号）
2007 年 3 月 6 日 関係書類の接受
2007 年 3 月 8 日 第 181 回食品安全委員会（要請事項説明）
2007 年 8 月 6 日 農林水産省から厚生労働省へ基準値設定依頼（魚介類）
2007 年 8 月 6 日 厚生労働大臣から残留基準値設定に係る食品健康影響評価について要請（厚生労働省発食安第 0806007 号）、関係書類の接受
2007 年 8 月 9 日 第 202 回食品安全委員会（要請事項説明）
2009 年 6 月 10 日 第 24 回農薬専門調査会確認評価第一部会
2009 年 8 月 21 日 第 54 回農薬専門調査会幹事会
2009 年 9 月 3 日 第 300 回食品安全委員会（報告）
2009 年 9 月 3 日 から 10 月 2 日まで 国民からの意見・情報の募集
2009 年 10 月 21 日 農薬専門調査会座長から食品安全委員会委員長へ報告
2009 年 10 月 22 日 第 306 回食品安全委員会（報告）
（同日付け厚生労働大臣へ通知）

－第 2 版関係¹－

2010 年 12 月 10 日 厚生労働大臣から残留基準設定に係る食品健康影響評価について要請（厚生労働省発食安 1210 第 5 号）、関係書類の接受
2010 年 12 月 16 日 第 360 回食品安全委員会（要請事項説明）
2012 年 10 月 5 日 農林水産省から厚生労働省へ農薬登録申請に係る連絡及び基準値設定依頼（適用拡大：だいこん）
2013 年 11 月 11 日 厚生労働大臣から残留基準設定に係る食品健康影響評価について要請（厚生労働省発食安 1111 第 1 号）、関係書類の接受
2013 年 11 月 18 日 第 494 回食品安全委員会（要請事項説明）
2014 年 2 月 14 日 第 102 回農薬専門調査会幹事会
2014 年 2 月 24 日 第 504 回食品安全委員会（報告）
2014 年 2 月 25 日 から 3 月 26 日まで 国民からの意見・情報の募集

¹ 第 1 版では「キザロホップエチル」が評価されたが、「キザロホップ P テフリル」についての評価資料が提出されたことから、第 2 版では「キザロホップエチル及びキザロホップ P テフリル」について評価を行った。

2014 年 3 月 28 日 農薬専門調査会座長から食品安全委員会委員長へ報告
 2014 年 4 月 8 日 第 510 回食品安全委員会（報告）
 （同日付け厚生労働大臣へ通知）
 2015 年 9 月 18 日 残留農薬基準告示

－第 3 版関係－

2015 年 2 月 5 日 農林水産省から厚生労働省へ農薬登録申請に係る連絡及び
 基準値設定依頼（適用拡大：だいず）
 2015 年 2 月 13 日 インポートトレランス設定の要請（大麦及び小麦）
 2016 年 8 月 25 日 農林水産省から厚生労働省へ農薬登録申請に係る連絡及び
 基準値設定依頼（適用拡大：ブロッコリー及びそば）
 2019 年 9 月 11 日 農林水産省から厚生労働省へ農薬登録申請に係る連絡及び
 基準値設定依頼（適用拡大：ごぼう、かんきつ等）
 2022 年 10 月 19 日 厚生労働大臣から残留基準設定に係る食品健康影響評価に
 ついて要請（厚生労働省発生食 1019 第 5 号）、関係書類の
 接受
 2022 年 10 月 25 日 第 877 回食品安全委員会（要請事項説明）
 2022 年 11 月 2 日 追加資料受理
 2022 年 11 月 24 日 第 21 回農薬第四専門調査会
 2022 年 12 月 6 日 追加資料受理
 2022 年 12 月 15 日 第 22 回農薬第四専門調査会
 2023 年 1 月 31 日 第 887 回食品安全委員会（報告）
 2023 年 2 月 1 日 から 3 月 2 日まで 国民からの意見・情報の募集
 2023 年 3 月 20 日 農薬第四専門調査会座長から食品安全委員会委員長へ報告
 2023 年 3 月 28 日 第 894 回食品安全委員会（報告）
 （3 月 29 日付け厚生労働大臣へ通知）

＜食品安全委員会委員名簿＞

(2009 年 6 月 30 日まで)	(2011 年 1 月 6 日まで)	(2012 年 6 月 30 日まで)
見上 彪（委員長）	小泉直子（委員長）	小泉直子（委員長）
小泉直子（委員長代理*）	見上 彪（委員長代理*）	熊谷 進（委員長代理*）
長尾 拓	長尾 拓	長尾 拓
野村一正	野村一正	野村一正
畑江敬子	畑江敬子	畑江敬子
廣瀬雅雄**	廣瀬雅雄	廣瀬雅雄
本間清一	村田容常	村田容常

*：2007 年 2 月 1 日から

*：2009 年 7 月 9 日から

*：2011 年 1 月 13 日から

** : 2007 年 4 月 1 日から

(2015 年 6 月 30 日まで)

熊谷 進 (委員長)
佐藤 洋 (委員長代理)
山添 康 (委員長代理)
三森国敏 (委員長代理)
石井克枝
上安平冽子
村田容常

(2021 年 7 月 1 日から)

山本茂貴 (委員長)
浅野 哲 (委員長代理 第一順位)
川西 徹 (委員長代理 第二順位)
脇 昌子 (委員長代理 第三順位)
香西みどり
松永和紀
吉田 充

<食品安全委員会農薬専門調査会専門委員名簿>

(2007 年 3 月 31 日まで)

鈴木勝士 (座長)	三枝順三	根岸友恵
廣瀬雅雄 (座長代理)	佐々木有	林 真
赤池昭紀	高木篤也	平塚 明
石井康雄	玉井郁巳	藤本成明
泉 啓介	田村廣人	細川正清
上路雅子	津田修治	松本清司
臼井健二	津田洋幸	柳井徳磨
江馬 眞	出川雅邦	山崎浩史
大澤貫寿	長尾哲二	山手丈至
太田敏博	中澤憲一	與語靖洋
大谷 浩	納屋聖人	吉田 緑
小澤正吾	成瀬一郎	若栗 忍
小林裕子	布柴達男	

(2008 年 3 月 31 日まで)

鈴木勝士 (座長)	三枝順三	西川秋佳**
林 真 (座長代理*)	佐々木有	布柴達男
赤池昭紀	代田眞理子****	根岸友恵
石井康雄	高木篤也	平塚 明
泉 啓介	玉井郁巳	藤本成明
上路雅子	田村廣人	細川正清
臼井健二	津田修治	松本清司
江馬 眞	津田洋幸	柳井徳磨
大澤貫寿	出川雅邦	山崎浩史

太田敏博
大谷 浩
小澤正吾
小林裕子

長尾哲二
中澤憲一
納屋聖人
成瀬一郎***

山手丈至
與語靖洋
吉田 緑
若栗 忍

* : 2007 年 4 月 11 日から

** : 2007 年 4 月 25 日から

*** : 2007 年 6 月 30 日まで

**** : 2007 年 7 月 1 日から

(2010 年 3 月 31 日まで)

鈴木勝士 (座長)
林 真 (座長代理)
相磯成敏
赤池昭紀
石井康雄
泉 啓介
今井田克己
上路雅子
臼井健二
太田敏博
大谷 浩
小澤正吾
川合是彰
小林裕子
三枝順三***

佐々木有
代田眞理子
高木篤也
玉井郁巳
田村廣人
津田修治
津田洋幸
長尾哲二
中澤憲一*
永田 清
納屋聖人
西川秋佳
布柴達男
根岸友恵
根本信雄

平塚 明
藤本成明
細川正清
堀本政夫
本間正充
松本清司
柳井徳磨
山崎浩史
山手丈至
與語靖洋
義澤克彦**
吉田 緑
若栗 忍

* : 2009 年 1 月 19 日まで

** : 2009 年 4 月 10 日から

*** : 2009 年 4 月 28 日から

(2012 年 3 月 31 日まで)

納屋聖人 (座長)
林 真 (座長代理)
相磯成敏
赤池昭紀
浅野 哲**
石井康雄
泉 啓介
上路雅子

佐々木有
代田眞理子
高木篤也
玉井郁巳
田村廣人
津田修治
津田洋幸
長尾哲二

平塚 明
福井義浩
藤本成明
細川正清
堀本政夫
本間正充
増村健一**
松本清司

臼井健二
太田敏博
小澤正吾
川合是彰
川口博明
栞形麻樹子***
小林裕子
三枝順三

永田 清
長野嘉介*
西川秋佳
布柴達男
根岸友恵
根本信雄
八田稔久

柳井徳磨
山崎浩史
山手丈至
與語靖洋
義澤克彦
吉田 緑
若栗 忍

* : 2011 年 3 月 1 日まで

** : 2011 年 3 月 1 日から

*** : 2011 年 6 月 23 日から

(2014 年 3 月 31 日まで)

・幹事会

納屋聖人 (座長)
西川秋佳* (座長代理)
三枝順三 (座長代理**)
赤池昭紀

上路雅子
永田 清
長野嘉介
本間正充

松本清司
山手丈至**
吉田 緑

・評価第一部会

上路雅子 (座長)
赤池昭紀 (座長代理)
相磯成敏

津田修治
福井義浩
堀本政夫

山崎浩史
義澤克彦
若栗 忍

・評価第二部会

吉田 緑 (座長)
松本清司 (座長代理)
泉 啓介

栞形麻樹子
腰岡政二
根岸友恵

藤本成明
細川正清
本間正充

・評価第三部会

三枝順三 (座長)
納屋聖人 (座長代理)
浅野 哲

小野 敦
佐々木有
田村廣人

永田 清
八田稔久
増村健一

・評価第四部会

西川秋佳* (座長)
長野嘉介 (座長代理*;
座長**)
山手丈至 (座長代理**)
井上 薫**

川口博明
代田眞理子
玉井郁巳

根本信雄
森田 健
與語靖洋

* : 2013 年 9 月 30 日まで

** : 2013 年 10 月 1 日から

(2016 年 3 月 31 日まで)

・幹事会		
西川秋佳（座長）	小澤正吾	林 真
納屋聖人（座長代理）	三枝順三	本間正充
赤池昭紀	代田眞理子	松本清司
浅野 哲	永田 清	與語靖洋
上路雅子	長野嘉介	吉田 緑*
・評価第一部会		
上路雅子（座長）	清家伸康	藤本成明
赤池昭紀（座長代理）	林 真	堀本政夫
相磯成敏	平塚 明	山崎浩史
浅野 哲	福井義浩	若栗 忍
篠原厚子		
・評価第二部会		
吉田 緑（座長）*	腰岡政二	細川正清
松本清司（座長代理）	佐藤 洋	本間正充
小澤正吾	杉原数美	山本雅子
川口博明	根岸友恵	吉田 充
栗形麻樹子		
・評価第三部会		
三枝順三（座長）	高木篤也	中山真義
納屋聖人（座長代理）	田村廣人	八田稔久
太田敏博	中島美紀	増村健一
小野 敦	永田 清	義澤克彦
・評価第四部会		
西川秋佳（座長）	佐々木有	本多一郎
長野嘉介（座長代理）	代田眞理子	森田 健
井上 薫**	玉井郁巳	山手丈至
加藤美紀	中塚敏夫	與語靖洋

*：2015年6月30日まで

**：2015年9月30日まで

＜食品安全委員会農薬第四専門調査会専門委員名簿＞

（2022年4月1日から）

小野 敦（座長）	楠原洋之	中山真義
佐藤 洋（座長代理）	小林健一	納屋聖人
石井雄二	杉原数美	藤井咲子
太田敏博	永田 清	安井 学

<第 102 回農薬専門調査会幹事会専門参考人名簿>

小澤正吾

西川秋佳

林 真

<第 21 回農薬第四専門調査会専門参考人名簿>

高木篤也（国立医薬品食品衛生研究所安全性生物試験研究センター毒性部 主任研究官）

本多一郎（前橋工科大学工学部情報・生命工学群教授）

<第 22 回農薬第四専門調査会専門参考人名簿>

高木篤也（国立医薬品食品衛生研究所安全性生物試験研究センター毒性部 主任研究官）

本多一郎（前橋工科大学工学部情報・生命工学群教授）

総合評価

キザロホップエチル及びキザロホップ P テフリルはエステル部分の構造が異なり、それぞれ独立した毒性試験等が行われており、同一の物として合わせて評価できないことから、個別に評価した。その上で、キザロホップエチル及びキザロホップ P テフリルの動物体内及び植物体内での代謝経路は同様であること等を考慮して総合評価を実施した。なお、キザロホップエチル及びキザロホップ P テフリルの個別の評価については、それぞれ第一部及び第二部に示されている。

(1) キザロホップエチルの評価の要約

フェノキシプロピオン酸系除草剤「キザロホップエチル」(CAS No.76578-14-8)について、各種資料を用いて食品健康影響評価を実施した。第3版の改訂に当たっては、厚生労働省から、作物残留試験(国内:ブロッコリー、ごぼう等、海外:小麦及び大麦)、家畜代謝試験(ヤギ及びニワトリ)及び畜産物残留試験(ウシ及びニワトリ)の成績等が新たに提出された。

評価に用いた試験成績は、植物代謝(だいず、てんさい等)、作物残留、家畜代謝(ヤギ及びニワトリ)、畜産物残留、動物体内動態(ラット、マウス及びイヌ)、亜急性毒性(ラット、マウス及びイヌ)、慢性毒性(イヌ)、慢性毒性/発がん性併合(ラット)、発がん性(マウス)、2世代繁殖(ラット)、発生毒性(ラット及びウサギ)、遺伝毒性等である。

各種毒性試験結果から、キザロホップエチル投与による影響は、主に肝臓(肝細胞肥大)及び精巣(萎縮)に認められた。発がん性、繁殖能に対する影響、催奇形性及び遺伝毒性は認められなかった。

各種試験結果から、農産物及び魚介類中のばく露評価対象物質をキザロホップエチル及び代謝物 B、畜産物中のばく露評価対象物質をキザロホップエチル及び代謝物 B(加水分解により代謝物 B に変換される代謝物を含む。)と設定した。

各試験で得られた無毒性量のうち最小値は、ラットを用いた2年間慢性毒性/発がん性併合試験の 0.9 mg/kg 体重/日であったことから、これを根拠として、安全係数 100 で除した 0.009 mg/kg 体重/日を許容一日摂取量(ADI)と設定した。

また、キザロホップエチルの単回経口投与等により生ずる可能性のある毒性影響に対する最小毒性量はラットを用いた急性毒性試験における 833 mg/kg 体重であり、無毒性量が設定できなかったが、各試験の結果を総合的に判断し、無毒性量はカットオフ値(500 mg/kg 体重)以上と考えられたことから、急性参照用量(ARfD)は設定する必要がないと判断した。

(2) キザロホップ P テフリルの評価の要約

フェノキシプロピオン酸系除草剤「キザロホップ P テフリル」(CAS No.119738-06-6)について海外評価機関[EU(EFSA)及び豪州(APVMA)]

の作成した評価書等を用いて食品健康影響評価を実施した。

評価に用いた試験成績は、植物代謝（だいず、ばれいしょ等）、作物残留、家畜代謝（ヤギ及びニワトリ）、動物体内動態（ラット）、亜急性毒性（ラット、マウス及びイヌ）、慢性毒性（イヌ）、慢性毒性/発がん性併合（ラット）、発がん性（マウス）、急性神経毒性（ラット）、2世代繁殖（ラット）、発生毒性（ラット及びウサギ）、遺伝毒性等である。

各種毒性試験結果から、キザロホップ P テフリル投与による影響は、主に肝臓（肝細胞肥大等）、精巣（重量減少等）及び血液（貧血）に認められた。神経毒性及び遺伝毒性は認められなかった。

ラットを用いた発がん性試験において、腎扁平上皮癌、ライディッヒ細胞腫並びに肝細胞腺腫及び癌の発生頻度が増加したが、その発生機序は遺伝毒性メカニズムによるものとは考え難く、評価に当たり閾値を設定することは可能であると考えられた。

ラットを用いた 2 世代繁殖試験において、受胎率低下、生存児数低下等が認められた。

ラットを用いた発生毒性試験において、母動物に毒性影響の認められる用量で口蓋裂及び尾の異常が認められた。ウサギでは催奇形性は認められなかった。

各種試験結果から、農産物中のばく露評価対象物質をキザロホップ P テフリル及び代謝物 B と設定した。

各試験で得られた無毒性量のうち最小値は、ラットを用いた 2 年間慢性毒性/発がん性併合試験の 1.3 mg/kg 体重/日であったことから、これを根拠として、安全係数 100 で除した 0.013 mg/kg 体重/日を許容一日摂取量（ADI）と設定した。

また、キザロホップ P テフリルの単回経口投与等により生ずる可能性のある毒性影響に対する無毒性量のうち最小値は、ラットを用いた発生毒性試験における無毒性量 30 mg/kg 体重/日であったことから、これを根拠として、安全係数 100 で除した 0.3 mg/kg 体重を急性参照用量（ARfD）と設定した。

（３）総合評価

食品安全委員会は、これらの総合的な評価として、キザロホップエチルの許容一日摂取量(ADI)である 0.009 mg/kg 体重/日及びキザロホップ P テフリルの ADI である 0.013 mg/kg 体重/日のうち、より低い値である 0.009 mg/kg 体重/日をキザロホップエチル及びキザロホップ P テフリルのグループ ADI と設定した。

また、キザロホップエチルの急性参照用量（ARfD）は設定する必要がないと判断し、キザロホップ P テフリルの ARfD は 0.3 mg/kg 体重と設定されたことから、キザロホップ P テフリルの ARfD である 0.3 mg/kg 体重をキザロホップエチル及びキザロホップ P テフリルのグループ ARfD と設定した。

農産物中のばく露評価対象物質については、キザロホップエチル、キザロホップ P テフリル及び代謝物 B、畜産物中のばく露評価対象物質については、キザロホッ

プエチル及び代謝物 B（加水分解により代謝物 B に変換される代謝物を含む。）
魚介類中のばく露評価対象物質については、キザロホップエチル及び代謝物 B と
設定した。

<キザロホップエチル及びキザロホップ P テフリルのグループ ADI 及びグループ
ARfD>

ADI	0.009 mg/kg 体重/日
(ADI 設定根拠資料)	慢性毒性/発がん性併合試験 (キザロホップエチル)
(動物種)	ラット
(期間)	2 年間
(投与方法)	混餌
(無毒性量)	0.9 mg/kg 体重/日
(安全係数)	100
ARfD	0.3 mg/kg 体重
(ARfD 設定根拠資料)	発生毒性試験 (キザロホップ P テフリル)
(動物種)	ラット
(期間)	妊娠 6～15 日
(投与方法)	強制経口
(無毒性量)	30 mg/kg 体重/日
(安全係数)	100

第一部

農薬評価書

キザロホップエチル (第3版)

令和5年（2023年）3月
食品安全委員会

目 次

	頁
○ 審議の経緯.....	4
○ 食品安全委員会委員名簿.....	5
○ 食品安全委員会農薬専門調査会専門委員名簿.....	6
○ 食品安全委員会農薬第四専門調査会専門委員名簿.....	9
○ 要 約.....	10
 I. 評価対象農薬の概要.....	 11
1. 用途.....	11
2. 有効成分の一般名.....	11
3. 化学名.....	11
4. 分子式.....	12
5. 分子量.....	12
6. 構造式.....	12
7. 物理的・化学的性状.....	12
8. 開発の経緯.....	12
 II. 安全性に係る試験の概要.....	 14
1. 土壌中動態試験.....	14
(1) 好氣的湛水土壌中動態試験 (R体)	14
(2) 好氣的及び嫌氣的土壌中動態試験 (ラセミ体)	15
(3) 土壌表面光分解試験 (ラセミ体)	15
(4) 土壌吸着試験 (ラセミ体)	15
(5) 土壌吸脱着試験 (分解物 B)	16
2. 水中動態試験.....	16
(1) 加水分解試験	16
(2) 加水分解試験 (緩衝液) (分解物 B)	16
(3) 水中光分解試験 (ラセミ体)	17
3. 土壌残留試験 (ラセミ体)	17
4. 植物、家畜等における代謝及び残留試験.....	18
(1) 植物代謝試験	18
(2) 作物残留試験	22
(3) 家畜代謝試験	23
(4) 畜産物残留試験	27
(5) 魚介類における最大推定残留値	28
(6) 推定摂取量	28
5. 動物体内動態試験.....	29

(1) ラット (ラセミ体)	29
(2) ラット (<i>R</i> 体及び <i>S</i> 体)	34
(3) ラット (ラセミ体、 <i>R</i> 体及び <i>S</i> 体)	36
(4) ラット (ラセミ体、静脈内投与)	38
(5) ラット及びマウス (ラセミ体)	39
(6) イヌ (ラセミ体)	40
(7) <i>in vitro</i> (ラセミ体)	42
6. 急性毒性試験等.....	42
(1) 急性毒性試験 (ラセミ体及び <i>R</i> 体) (経口投与)	42
(2) 一般薬理試験 (ラセミ体)	44
7. 亜急性毒性試験.....	45
(1) 90 日間亜急性毒性試験 (ラット) (ラセミ体)	45
(2) 90 日間亜急性毒性試験 (ラット) (<i>R</i> 体)	46
(3) 90 日間亜急性毒性試験 (マウス) (ラセミ体)	47
(4) 90 日間亜急性毒性試験 (マウス) (<i>R</i> 体)	47
(5) 6 か月間亜急性毒性試験 (イヌ) (ラセミ体)	48
8. 慢性毒性試験及び発がん性試験.....	48
(1) 1 年間慢性毒性試験 (イヌ) (ラセミ体)	48
(2) 2 年間慢性毒性/発がん性併合試験 (ラット) (ラセミ体)	49
(3) 18 か月間発がん性試験 (マウス) (ラセミ体)	50
9. 生殖発生毒性試験.....	51
(1) 2 世代繁殖試験 (ラット) (ラセミ体)	51
(2) 発生毒性試験 (ラット) (ラセミ体)	52
(3) 発生毒性試験 (ウサギ) (ラセミ体) ①	53
(4) 発生毒性試験 (ウサギ) (ラセミ体) ②	53
10. 遺伝毒性試験 (ラセミ体)	53
11. 経皮投与、吸入ばく露等試験.....	54
(1) 急性毒性試験 (経皮、腹腔内及び皮下投与並びに吸入ばく露)	54
(2) 眼・皮膚に対する刺激性及び皮膚感作性試験	55
(3) 21 日間亜急性経皮毒性試験 (ウサギ) (ラセミ体)	55
12. その他の試験.....	56
(1) ラットを用いた肝臓及び精巣への影響に関する検討試験 (ラセミ体)	56
(2) ラットを用いた肝酵素誘導試験 (ラセミ体)	56
(3) マウスを用いた肝酵素誘導試験 (ラセミ体)	56
III. 安全性に係る試験の概要 (代謝物)	58
1. 動物体内動態試験.....	58
(1) ラット (代謝物 D)	58

2. 急性毒性試験等.....	59
(1) 急性毒性試験（経口投与、代謝物 B、C、G 及び H）.....	59
3. 遺伝毒性試験（代謝物 D）.....	61
IV. 食品健康影響評価.....	62
・ 別紙 1：代謝物/分解物略称.....	72
・ 別紙 2：検査値等略称.....	73
・ 別紙 3：作物残留試験成績（国内）.....	74
・ 別紙 4：作物残留試験成績（海外）.....	79
・ 別紙 5：畜産物残留試験成績（泌乳牛）.....	85
・ 別紙 6：畜産物残留試験成績（産卵鶏）.....	87
・ 別紙 7：推定摂取量.....	88
・ 参照.....	90

＜審議の経緯＞

－第1版関係－

- 1989年 11月 16日 初回農薬登録
- 2005年 11月 29日 残留農薬基準告示（参照 1）
- 2007年 3月 5日 厚生労働大臣から残留基準設定に係る食品健康影響評価について要請（厚生労働省発食安第 0305012 号）
- 2007年 3月 6日 関係書類の接受（参照 2～9）
- 2007年 3月 8日 第 181 回食品安全委員会（要請事項説明）
- 2007年 8月 6日 農林水産省から厚生労働省へ基準値設定依頼（魚介類）
- 2007年 8月 6日 厚生労働大臣から残留基準値設定に係る食品健康影響評価について要請（厚生労働省発食安第 0806007 号）、関係書類の接受（参照 10、11）
- 2007年 8月 9日 第 202 回食品安全委員会（要請事項説明）
- 2009年 6月 10日 第 24 回農薬専門調査会確認評価第一部会
- 2009年 8月 21日 第 54 回農薬専門調査会幹事会
- 2009年 9月 3日 第 300 回食品安全委員会（報告）
- 2009年 9月 3日 から 10月 2 日まで 国民からの意見・情報の募集
- 2009年 10月 21日 農薬専門調査会座長から食品安全委員会委員長へ報告
- 2009年 10月 22日 第 306 回食品安全委員会（報告）
（同日付け厚生労働大臣へ通知）（参照 14）

－第2版関係－

- 2010年 12月 10日 厚生労働大臣から残留基準設定に係る食品健康影響評価について要請（厚生労働省発食安 1210 第 5 号）（参照 15）
- 2010年 12月 16日 第 360 回食品安全委員会（要請事項説明）
- 2012年 10月 5日 農林水産省から厚生労働省へ農薬登録申請に係る連絡及び基準値設定依頼（適用拡大：だいこん）
- 2013年 11月 11日 厚生労働大臣から残留基準設定に係る食品健康影響評価について要請（厚生労働省発食安 1111 第 1 号）、関係書類の接受（参照 16～18）
- 2013年 11月 18日 第 494 回食品安全委員会（要請事項説明）
- 2014年 2月 14日 第 102 回農薬専門調査会幹事会
- 2014年 2月 24日 第 504 回食品安全委員会（報告）
- 2014年 2月 25日 から 3月 26 日まで 国民からの意見・情報の募集
- 2014年 3月 28日 農薬専門調査会座長から食品安全委員会委員長へ報告
- 2014年 4月 8日 第 510 回食品安全委員会（報告）
（同日付け厚生労働大臣へ通知）（参照 19）
- 2015年 9月 18日 残留農薬基準告示（参照 20）

－第3版関係－

- 2015年 2月 5日 農林水産省から厚生労働省へ農薬登録申請に係る連絡及び
基準値設定依頼（適用拡大：だいず）
- 2015年 2月 13日 インポートトレランス設定の要請（大麦及び小麦）
- 2016年 8月 25日 農林水産省から厚生労働省へ農薬登録申請に係る連絡及び
基準値設定依頼（適用拡大：ブロッコリー及びそば）
- 2019年 9月 11日 農林水産省から厚生労働省へ農薬登録申請に係る連絡及び
基準値設定依頼（適用拡大：ごぼう、かんきつ等）
- 2022年 10月 19日 厚生労働大臣から残留基準設定に係る食品健康影響評価に
ついて要請（厚生労働省発食 1019 第5号）、関係書類の
接受（参照 21～34）
- 2022年 10月 25日 第877回食品安全委員会（要請事項説明）
- 2022年 11月 24日 第21回農薬第四専門調査会
- 2022年 12月 6日 追加資料受理（参照 40）
- 2022年 12月 15日 第22回農薬第四専門調査会
- 2023年 1月 31日 第887回食品安全委員会（報告）
- 2023年 2月 1日 から3月2日まで 国民からの意見・情報の募集
- 2023年 3月 20日 農薬第四専門調査会座長から食品安全委員会委員長へ報告
- 2023年 3月 28日 第894回食品安全委員会（報告）
（3月29日付け厚生労働大臣へ通知）

＜食品安全委員会委員名簿＞

(2009年6月30日まで)	(2011年1月6日まで)	(2012年6月30日まで)
見上 彪（委員長）	小泉直子（委員長）	小泉直子（委員長）
小泉直子（委員長代理*）	見上 彪（委員長代理*）	熊谷 進（委員長代理*）
長尾 拓	長尾 拓	長尾 拓
野村一正	野村一正	野村一正
畑江敬子	畑江敬子	畑江敬子
廣瀬雅雄**	廣瀬雅雄	廣瀬雅雄
本間清一	村田容常	村田容常
*：2007年2月1日から	*：2009年7月9日から	*：2011年1月13日から
**：2007年4月1日から		

(2015年6月30日まで)	(2021年7月1日から)
熊谷 進（委員長）	山本茂貴（委員長）
佐藤 洋（委員長代理）	浅野 哲（委員長代理 第一順位）
山添 康（委員長代理）	川西 徹（委員長代理 第二順位）
三森国敏（委員長代理）	脇 昌子（委員長代理 第三順位）
石井克枝	香西みどり
上安平冽子	松永和紀
村田容常	吉田 充

<食品安全委員会農薬専門調査会専門委員名簿>

(2007年3月31日まで)

鈴木勝士 (座長)	三枝順三	根岸友恵
廣瀬雅雄 (座長代理)	佐々木有	林 真
赤池昭紀	高木篤也	平塚 明
石井康雄	玉井郁巳	藤本成明
泉 啓介	田村廣人	細川正清
上路雅子	津田修治	松本清司
臼井健二	津田洋幸	柳井徳磨
江馬 眞	出川雅邦	山崎浩史
大澤貫寿	長尾哲二	山手丈至
太田敏博	中澤憲一	與語靖洋
大谷 浩	納屋聖人	吉田 緑
小澤正吾	成瀬一郎	若栗 忍
小林裕子	布柴達男	

(2008年3月31日まで)

鈴木勝士 (座長)	三枝順三	西川秋佳**
林 真 (座長代理*)	佐々木有	布柴達男
赤池昭紀	代田眞理子****	根岸友恵
石井康雄	高木篤也	平塚 明
泉 啓介	玉井郁巳	藤本成明
上路雅子	田村廣人	細川正清
臼井健二	津田修治	松本清司
江馬 眞	津田洋幸	柳井徳磨
大澤貫寿	出川雅邦	山崎浩史
太田敏博	長尾哲二	山手丈至
大谷 浩	中澤憲一	與語靖洋
小澤正吾	納屋聖人	吉田 緑
小林裕子	成瀬一郎***	若栗 忍

* : 2007年4月11日から

** : 2007年4月25日から

*** : 2007年6月30日まで

**** : 2007年7月1日から

(2010年3月31日まで)

鈴木勝士 (座長)	佐々木有	平塚 明
林 真 (座長代理)	代田眞理子	藤本成明
相磯成敏	高木篤也	細川正清
赤池昭紀	玉井郁巳	堀本政夫
石井康雄	田村廣人	本間正充
泉 啓介	津田修治	松本清司
今井田克己	津田洋幸	柳井徳磨

上路雅子
臼井健二
太田敏博
大谷 浩
小澤正吾
川合是彰
小林裕子
三枝順三***

長尾哲二
中澤憲一*
永田 清
納屋聖人
西川秋佳
布柴達男
根岸友惠
根本信雄

山崎浩史
山手丈至
與語靖洋
義澤克彦**
吉田 緑
若栗 忍

* : 2009 年 1 月 19 日まで

** : 2009 年 4 月 10 日から

*** : 2009 年 4 月 28 日から

(2012 年 3 月 31 日まで)

納屋聖人 (座長)
林 真 (座長代理)
相磯成敏
赤池昭紀
浅野 哲**
石井康雄
泉 啓介
上路雅子
臼井健二
太田敏博
小澤正吾
川合是彰
川口博明
栗形麻樹子***
小林裕子
三枝順三

佐々木有
代田眞理子
高木篤也
玉井郁巳
田村廣人
津田修治
津田洋幸
長尾哲二
永田 清
長野嘉介*
西川秋佳
布柴達男
根岸友惠
根本信雄
八田稔久

平塚 明
福井義浩
藤本成明
細川正清
堀本政夫
本間正充
増村健一**
松本清司
柳井徳磨
山崎浩史
山手丈至
與語靖洋
義澤克彦
吉田 緑
若栗 忍

* : 2011 年 3 月 1 日まで

** : 2011 年 3 月 1 日から

*** : 2011 年 6 月 23 日から

(2014 年 3 月 31 日まで)

・幹事会

納屋聖人 (座長)
西川秋佳* (座長代理)
三枝順三 (座長代理**)
赤池昭紀

上路雅子
永田 清
長野嘉介
本間正充

松本清司
山手丈至**
吉田 緑

・評価第一部会

上路雅子 (座長)
赤池昭紀 (座長代理)
相磯成敏

津田修治
福井義浩
堀本政夫

山崎浩史
義澤克彦
若栗 忍

・評価第二部会

吉田 緑（座長）	栗形麻樹子	藤本成明
松本清司（座長代理）	腰岡政二	細川正清
泉 啓介	根岸友恵	本間正充

・評価第三部会

三枝順三（座長）	小野 敦	永田 清
納屋聖人（座長代理）	佐々木有	八田稔久
浅野 哲	田村廣人	増村健一

・評価第四部会

西川秋佳*（座長）	川口博明	根本信雄
長野嘉介（座長代理*； 座長**）	代田眞理子	森田 健
山手丈至（座長代理**）	玉井郁巳	與語靖洋
井上 薫**		

*：2013年9月30日まで

**：2013年10月1日から

（2016年3月31日まで）

・幹事会

西川秋佳（座長）	小澤正吾	林 真
納屋聖人（座長代理）	三枝順三	本間正充
赤池昭紀	代田眞理子	松本清司
浅野 哲	永田 清	與語靖洋
上路雅子	長野嘉介	吉田 緑*

・評価第一部会

上路雅子（座長）	清家伸康	藤本成明
赤池昭紀（座長代理）	林 真	堀本政夫
相磯成敏	平塚 明	山崎浩史
浅野 哲	福井義浩	若栗 忍
篠原厚子		

・評価第二部会

吉田 緑（座長）*	腰岡政二	細川正清
松本清司（座長代理）	佐藤 洋	本間正充
小澤正吾	杉原数美	山本雅子
川口博明	根岸友恵	吉田 充
栗形麻樹子		

・評価第三部会

三枝順三（座長）	高木篤也	中山真義
納屋聖人（座長代理）	田村廣人	八田稔久
太田敏博	中島美紀	増村健一
小野 敦	永田 清	義澤克彦

・評価第四部会

西川秋佳（座長）
長野嘉介（座長代理）
井上 薫**
加藤美紀

佐々木有
代田眞理子
玉井郁巳
中塚敏夫

本多一郎
森田 健
山手丈至
與語靖洋

*：2015 年 6 月 30 日まで

**：2015 年 9 月 30 日まで

<食品安全委員会農薬第四専門調査会専門委員名簿>

（2022 年 4 月 1 日から）

小野 敦（座長）

楠原洋之

中山真義

佐藤 洋（座長代理）

小林健一

納屋聖人

石井雄二

杉原数美

藤井咲子

太田敏博

永田 清

安井 学

<第 102 回農薬専門調査会幹事会専門参考人名簿>

小澤正吾

西川秋佳

林 真

<第 21 回農薬第四専門調査会専門参考人名簿>

高木篤也（国立医薬品食品衛生研究所安全性生物試験研究センター毒性部 主任研究官）

本多一郎（前橋工科大学工学部情報・生命工学群教授）

<第 22 回農薬第四専門調査会専門参考人名簿>

高木篤也（国立医薬品食品衛生研究所安全性生物試験研究センター毒性部 主任研究官）

本多一郎（前橋工科大学工学部情報・生命工学群教授）

要 約

フェノキシプロピオン酸系除草剤「キザロホップエチル」(CAS No.76578-14-8)について、各種資料を用いて食品健康影響評価を実施した。第3版の改訂に当たっては、厚生労働省から、作物残留試験(国内:ブロッコリー、ごぼう等、海外:小麦及び大麦)、家畜代謝試験(ヤギ及びニワトリ)及び畜産物残留試験(ウシ及びニワトリ)の成績等が新たに提出された。

評価に用いた試験成績は、植物代謝(だいず、てんさい等)、作物残留、家畜代謝(ヤギ及びニワトリ)、畜産物残留、動物体内動態(ラット、マウス及びイヌ)、亜急性毒性(ラット、マウス及びイヌ)、慢性毒性(イヌ)、慢性毒性/発がん性併合(ラット)、発がん性(マウス)、2世代繁殖(ラット)、発生毒性(ラット及びウサギ)、遺伝毒性等である。

各種毒性試験結果から、キザロホップエチル投与による影響は、主に肝臓(肝細胞肥大)及び精巣(萎縮)に認められた。発がん性、繁殖能に対する影響、催奇形性及び遺伝毒性は認められなかった。

各種試験結果から、農産物及び魚介類中のばく露評価対象物質をキザロホップエチル及び代謝物B、畜産物中のばく露評価対象物質をキザロホップエチル及び代謝物B(加水分解により代謝物Bに変換される代謝物を含む。)と設定した。

各試験で得られた無毒性量のうち最小値は、ラットを用いた2年間慢性毒性/発がん性併合試験の0.9 mg/kg 体重/日であったことから、これを根拠として、安全係数100で除した0.009 mg/kg 体重/日を許容一日摂取量(ADI)と設定した。

また、キザロホップエチルの単回経口投与等により生ずる可能性のある毒性影響に対する最小毒性量はラットを用いた急性毒性試験における833 mg/kg 体重であり、無毒性量が設定できなかったが、各試験の結果を総合的に判断し、無毒性量はカットオフ値(500 mg/kg 体重)以上と考えられたことから、急性参照用量(ARfD)は設定する必要がないと判断した。

I. 評価対象農薬の概要

1. 用途

除草剤

2. 有効成分の一般名

和名：キザロホップエチル

英名：quizalofop ethyl (ISO 名)

和名：キザロホップ P エチル

英名：quizalofop P ethyl (ISO 名)

3. 化学名

キザロホップエチル

IUPAC

和名：エチル=(*RS*)-2-[4-(6-クロロキノキサリン-2-イルオキシ)フェノキシ]
プロピオナート

英名：ethyl (*RS*)-2-[4-(6-chloroquinoxalin-2-yloxy)phenoxy]
propionate

CAS (No. 76578-14-8)

和名：エチル=2-[4-[(6-クロロ-2-キノキサリニル)オキシ]フェノキシ]
プロパノアート

英名：ethyl 2-[4-[(6-chloro-2-quinoxalinyloxy]phenoxy]
propanoate

キザロホップ P エチル

IUPAC

和名：エチル=(*R*)-2-[4-(6-クロロキノキサリン-2-イルオキシ)フェノキシ]
プロピオナート

英名：ethyl (*R*)-2-[4-(6-chloroquinoxalin-2-yloxy)phenoxy]
propionate

CAS (No. 100646-51-3)

和名：エチル=(*2R*)-2-[4-[(6-クロロ-2-キノキサリニル)オキシ]フェノキシ]
プロパノアート

英名：ethyl (*2R*)-2-[4-[(6-chloro-2-quinoxalinyloxy]phenoxy]
propanoate

4. 分子式

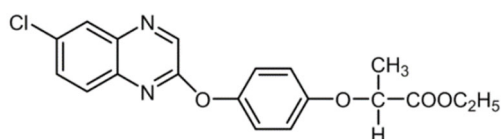


5. 分子量

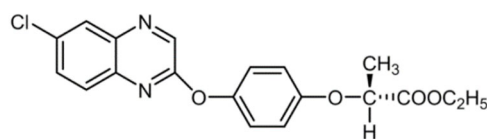
372.8

6. 構造式

キザロホップエチル (ラセミ体)



キザロホップ P エチル (*R* 体)



S 体:*R* 体 = 50:50

7. 物理的・化学的性状

キザロホップエチル

融点	: 92.5~94.5℃
沸点	: 270℃ (4.5 mmHg)
密度	: 1.37 g/cm ³ (20℃)
蒸気圧	: 8.6×10 ⁻⁷ Pa (20℃)
外観 (色調及び形状)、臭気	: 白色結晶性固体、無臭
水溶解度	: 0.19 mg/L (20℃)
オクタノール/水分配係数	: log P _{ow} = 4.28 (23±1℃)
解離定数	: 構造上解離しないと推定

キザロホップ P エチル

融点	: 75℃
沸点	: 分解により測定不可
密度	: 1.35 g/cm ³ (20℃)
蒸気圧	: 1.1×10 ⁻⁷ Pa (20℃)
外観 (色調及び形状)	: 白色結晶性固体
水溶解度	: 0.61 mg/L (20℃)
オクタノール/水分配係数	: log P _{ow} = 4.61 (23℃)
解離定数	: 構造上解離しないと推定

8. 開発の経緯

キザロホップエチルは、日産化学工業株式会社により開発されたフェノキシプロピオン酸系除草剤で、光学異性体 (*S* 体及び *R* 体) のラセミ体である。イネ科雑草に対して除草活性を示す。作用機序は、茎葉処理によって葉面より速やかに吸収され、植物体基部に移行し、活性体 (*R* 体の酸、キザロホップ) が一次作用点として脂肪酸生合成の初期段階の酵素アセチル CoA カルボキシラーゼを阻害してマロニ

ル CoA 生成・脂肪酸生合成を阻害し、分裂組織を破壊することにより植物体を枯死させるものと考えられている。

国内では 1989 年に初回農薬登録され、だいず、えだまめ等に登録されている。海外では、光学活性体のキザロホップ P エチル (*R* 体) が米国、豪州、カナダ等において登録されている。

第 3 版では、農薬取締法に基づく農薬登録申請（適用拡大：だいず、ごぼう等）及びインポートトレランス設定（小麦及び大麦）の要請がなされている。

II. 安全性に係る試験の概要

各種動態及び代謝試験〔II. 1、2、4、5 及び 12 並びに III. 1〕に用いた放射性標識化合物については、以下の略称を用いた。放射能濃度及び代謝物濃度は特に断りがない場合は比放射能（質量放射能）からキザロホップエチルの濃度（mg/kg 又は µg/g）に換算した値として示した。

代謝物/分解物略称及び検査値等略称は、別紙 1 及び 2 に示されている。

略称	標識位置
[phe- ¹⁴ C]キザロホップエチル	キザロホップエチル(ラセミ体)のフェニル基の炭素を ¹⁴ C で均一に標識したもの
[qui- ¹⁴ C]キザロホップエチル	キザロホップエチル(ラセミ体)のキノキサリン環のベンゼン部位の炭素を ¹⁴ C で均一に標識したもの
[phe- ¹⁴ C]キザロホップ P エチル	キザロホップ P エチル(<i>R</i> 体)のフェニル基の炭素を ¹⁴ C で均一に標識したもの
[qui- ¹⁴ C]キザロホップ P エチル	キザロホップ P エチル(<i>R</i> 体)のキノキサリン環のベンゼン部位の炭素を ¹⁴ C で均一に標識したもの
[phe- ¹⁴ C]キザロホップエチル(<i>S</i> 体)	キザロホップエチル(<i>S</i> 体)のフェニル基の炭素を ¹⁴ C で均一に標識したもの
[qui- ¹⁴ C]キザロホップエチル(<i>S</i> 体)	キザロホップエチル(<i>S</i> 体)のキノキサリン環のベンゼン部位の炭素を ¹⁴ C で均一に標識したもの
[phe- ¹⁴ C]代謝物 D	キザロホップメチル(代謝物 D)のフェニル基の炭素を ¹⁴ C で均一に標識したもの

1. 土壌中動態試験

(1) 好氣的湛水土壌中動態試験 (*R*体)

[phe-¹⁴C]キザロホップ P エチルを用いて、好氣的湛水土壌中動態試験が実施された。

試験の概要及び結果については表 1 に示されている。（参照 2）

表 1 好氣的湛水土壌中動態試験 (*R*体) の概要及び結果

試験条件	試験系	認められた分解物	推定半減期	
			キザロホップエチル	分解物 B
188 g ai/ha 相当、10℃、暗所、158 日間インキュベート	砂土＋河川水、シルト質埴壤土＋池水 (英国、滅菌及び非滅菌)	B、C、E、F、G、 ¹⁴ CO ₂	1～2 日	84～134 日

・各水層及び底質抽出画分のキラル分析の結果、非滅菌土壌では低率（処理放射能の 0.2%～3.5%）であるが、分解物 B の *R* 体が徐々に *S* 体へキラル変換することが確認された。また、砂土では極めて少量（0.9%TAR）のキザロホップエチルの *S* 体が検出された。滅菌土壌ではキラル変換はほとんど認められなかった。

(2) 好氣的及び嫌氣的土壤中動態試験（ラセミ体）

[phe-¹⁴C]キザロホップエチル又は[qui-¹⁴C]キザロホップエチルを用いて、好氣的及び嫌氣的土壤中動態試験が実施された。

試験の概要及び結果については表 2 に示されている。（参照 2）

表 2 好氣的及び嫌氣的土壤中動態試験（ラセミ体）の概要及び結果

試験条件		標識化合物	土壌		認められた分解物	推定半減期
2 mg/kg 乾土、30℃、暗所、最長 360 日間インキュベート	好氣的条件	[phe- ¹⁴ C]キザロホップエチル	シルト質壤土（千葉）	非滅菌	B、C、E、F、G、 ¹⁴ CO ₂	1 日以下
				滅菌	B、C、F、G	—
		[qui- ¹⁴ C]キザロホップエチル	軽埴土（長野）	非滅菌	B、C、E、F、G	1 日以下
	嫌氣的条件	[phe- ¹⁴ C]キザロホップエチル	シルト質壤土（千葉）	非滅菌	B、C、E、H、I、 ¹⁴ CO ₂	1 日以下
					B、C、F、G	1 日以下

—：算出されず

(3) 土壌表面光分解試験（ラセミ体）

[phe-¹⁴C]キザロホップエチルを用いて、土壌表面光分解試験が実施された。

試験の概要及び結果については表 3 に示されている。（参照 2）

表 3 土壌表面光分解試験（ラセミ体）の概要及び結果

試験条件	土壌	認められた分解物	推定半減期
40 g ai/ha、25～30℃、光強度：450～1,800 W/m ² 、30 日間紫外線照射	シルト質壤土（千葉）	B、C、F、 ¹⁴ CO ₂	14～30 日

(4) 土壌吸着試験（ラセミ体）

キザロホップエチルを用いて土壌吸着試験が実施された。

試験の概要及び結果については表 4 に示されている。

土壌中で分解物 B への速やかな分解が確認された。（参照 2）

表 4 土壌吸着試験（ラセミ体）の概要及び結果

供試土壌	K _{ads}	K _{ads oc}
埴土(栃木及び米国)、シルト質壤土(米国)、砂土(宮崎)	21.6～149	982～1,740

・各吸着係数は 1 濃度での直接法により算出。

K_{ads}：吸着係数

K_{ads oc}：有機炭素含有率により補正した吸着係数

(5) 土壌吸脱着試験（分解物 B）

分解物 B を用いて土壌吸脱着試験が実施された。

試験の概要及び結果については表 5 に示されている。

表 5 土壌吸脱着試験（分解物 B）の概要及び結果

供試土壌	K_{ads}	$K_{ads_{oc}}$	K_{des}	$K_{des_{oc}}$
埴土(英国)、埴壤土(英国)、壤質砂土①(英国)、壤質砂土②(英国)、シルト質埴壤土(茨城)	8~125	214~1,790	13~157	377~2,640

K_{ads} : Freundlich の吸着係数 $K_{ads_{oc}}$: 有機炭素含有率により補正した吸着係数

K_{des} : Freundlich の脱着係数 $K_{des_{oc}}$: 有機炭素含有率により補正した脱着係数

2. 水中動態試験

(1) 加水分解試験

[phe-¹⁴C]キザロホップエチルを用いて、加水分解試験が実施された。

試験の概要及び結果については表 6 に示されている。（参照 2）

表 6 加水分解試験（ラセミ体）の概要及び結果

試験条件	溶液		認められた分解物	推定半減期
0.2 mg/L、25℃、暗所、最長 30 日間インキュベート	pH 7(蒸留水)	滅菌	B	— ^a
		非滅菌	B	1~3 日
	pH 2~11 の 10 種類の滅菌緩衝液(リン酸、酢酸及びホウ酸の混合水溶液に水酸化ナトリウムを加えて調製)	pH 2	B、F、G	12.2 日
		pH 5	B、F	360 日
		pH 7	B、F、G	157 日
		pH 9	B、C、F	3.7 日

— : 算出されず

^a : 処理 7 日後においても約 90%TAR が未変化のキザロホップエチルであったことから、蒸留水中での加水分解は、主として生物学的な分解であることが示唆された。

(2) 加水分解試験（緩衝液）（分解物 B）

分解物 B を用いて、加水分解試験が実施された。

試験の概要及び結果については表 7 に示されている。（参照 2）

表 7 加水分解試験（分解物 B）の概要及び結果

試験条件	溶液	認められた分解物	推定半減期
100 mg/L、22℃、暗所、30 日間インキュベート	pH 5(フタル酸緩衝液)	検出されず	—
	pH 7(リン酸緩衝液)	検出されず	—
	pH 9(ホウ酸緩衝液)	検出されず	—

— : 分解物 B の分解は認められず安定であり、推定半減期は算出されなかった。

(3) 水中光分解試験 (ラセミ体)

[phe-¹⁴C]キザロホップエチル又は[qui-¹⁴C]キザロホップエチルを用いた、水中光分解試験が実施された。

試験の概要及び結果については表 8 に示されている。(参照 2)

表 8 水中光分解試験の概要及び結果

標識化合物	試験条件	供試水	認められた分解物	推定半減期 ^a	
				キザロホップエチル	分解物 B
[phe- ¹⁴ C]キザロホップエチル	0.05 mg/L、25℃、光強度：16 W/m ² 、28 日間人工光照射	滅菌酢酸緩衝液 (pH 5)	B、C、H、 ¹⁴ CO ₂	69 日	
[qui- ¹⁴ C]キザロホップエチル					
[phe- ¹⁴ C]キザロホップエチル	0.2 mg/L、25±1℃、光強度：450～1800 W/m ² 、24 時間紫外線光照射、	滅菌緩衝液 (pH 7)	B、C、F、G、水溶性未同定分解物、 ¹⁴ CO ₂	3～6 時間	
[phe- ¹⁴ C]キザロホップエチル	0.1 mg/L、25±2℃、光強度：300 W/m ² 、6 日間キセノン光照射	滅菌自然水 (茨城) (河川水、pH 8.1～9.1) ^b	B、C、E、F、G、H、 ¹⁴ CO ₂	0.7 日 (2.2 日)	6.3 日 (19.1 日)
[qui- ¹⁴ C]キザロホップエチル					

／：該当なし

^a：括弧内は東京 (北緯 35 度) の春季太陽光換算値。

^b：キザロホップエチル及び分解物 B のキラル変換の有無について確認したところ、*R* 体及び *S* 体の存在比はほぼ 1 対 1 であり、キラル変換は認められなかった。

3. 土壌残留試験 (ラセミ体)

キザロホップエチル及び分解物 B 又はキザロホップエチル並びに分解物 B 及び E を分析対象化合物とした土壌残留試験が実施された。

試験の概要及び結果は表 9 に示されている。(参照 2、22)

表 9－1 土壌残留試験の概要及び結果（容器内試験及びほ場試験）

試験		濃度 ^a	土壌	推定半減期 キザロホップエチル +分解物 B
容器内 試験	畑水分 状態	2 mg/kg	火山灰土・砂壤土（千葉）	3～7 日
			洪積土・埴壤土（大阪）	3～7 日
		0.15 mg/kg	火山灰土・埴壤土（岩手）	1 日以下
			沖積土・埴壤土（三重）	7～15 日
	湛水状態	0.1 mg/kg	洪積火山灰土・軽埴土（茨城）	約 47 日
			沖積土・埴壤土（岡山）	約 33 日
			沖積土・埴壤土（福岡）	約 5 日
ほ場試験	畑地状態	150 g ai/ha	火山灰土・埴壤土（岩手）	7～15 日
			沖積土・埴壤土（三重）	7～15 日
	水田状態	100 g ai/ha	沖積土・埴壤土（岡山）	約 15 日
			沖積土・埴壤土（福岡）	約 2 日

^a：容器内試験の畑水分状態では原体、湛水状態では純品、ほ場試験では 10%フロアブル剤を使用。

表 9－2 土壌残留試験の概要及び結果（ほ場試験）

試験		濃度 ^a	土壌	推定半減期	
				キザロホップ エチル	キザロホップ エチル+分解物 B+分解物 E
ほ場試験	畑地状態	70 g ai/ha	火山灰土・軽埴土（茨城）	1.2 日	42.9 日
			洪積土・埴壤土（福島）	4.2 日	40.5 日

^a：7%フロアブル剤を使用。

4. 植物、家畜等における代謝及び残留試験

（1）植物代謝試験

① だいず（葉面処理）（ラセミ体）

だいず（品種名：Amsoy 71）の 2 葉初期の第 1 葉の 3 枚に、1,000 ppm 乳剤に調製した[phe-¹⁴C]キザロホップエチルを塗布（12 μL）した後、60 日間温室で栽培し、処理直後から 60 日後（収穫時）まで経時的に試料を採取して、植物代謝試験が実施された。

だいずの処理葉における代謝物は表 10 に示されている。

処理 1 日後では、処理葉で約 98%TAR、無処理葉で 0.4%TAR が検出された。処理 60 日後では、処理葉で 71%TAR、無処理葉部位で 5%TAR、子実で 0.2%TAR（0.004 mg/kg）、さやで 0.3 %TAR（0.003 mg/kg）検出された。子実中の放射能濃度が低かったため、これ以上の分析は実施されなかった。

処理葉における残留放射能の主要成分は未変化のキザロホップエチルであり、主要代謝物として B 及び B の抱合体がそれぞれ最大 14.2%TAR 及び 15.6%TAR 検出された。そのほかに代謝物 C、D¹ 及び F/G が検出された。（参照 2）

表 10 だいずの処理葉における代謝物（%TAR）

処理後 日数	キザロ ホップ エチル	B	C	D ^a	F/G	主にBの 抱合体	極性 代謝物	抽出 残渣	合計
1	72.9	14.2	0.4	4.8	0.4	3.2	1.1	1.2	98.1
14	51.7	3.0	0.4	1.6	0.5	10.7	9.2	4.8	82.0
42	36.1	6.0	1.7	0.8	0.7	15.6	9.0	8.6	78.4
60	34.3	5.7	1.5	1.1	0.8	11.7	6.9	9.2	71.2

^a：抽出又は分析操作過程において生成した、キザロホップエチル由来のアーティファクトである可能性が高いと考えられた。

② だいず（群葉処理）（ラセミ体）

だいず（品種名：Enrey）の生殖生長初期の群葉（第 4～9 葉の 18 枚）全体に、500 ppm 乳剤に調製した[phe-¹⁴C]キザロホップエチル又は[qui-¹⁴C]キザロホップエチルを処理した後、7 週間温室で栽培して、成熟子実中代謝物の同定が行われた。

成熟子実中の主要成分は代謝物 B で、いずれの標識体処理区でも約 40%TRR が検出された。ほかに代謝物 B の抱合体が確認されたが、生成量は少なく、B の 1/4 程度と推定された。（参照 2）

③ だいず（土壌混和处理）（ラセミ体）

2 種類の国内土壌 [シルト質壤土（千葉）及び軽埴土（長野）] に、[phe-¹⁴C]キザロホップエチル又は[qui-¹⁴C]キザロホップエチルを 2 mg/kg 乾土となるように混和处理した後、だいず（品種名：Amsoy）を移植し、移植 60 日後に植物体及び土壌を採取して、植物代謝試験が実施された。

土壌中放射能は、抽出画分に 9%TAR～35%TAR、抽出残渣画分に 44%TAR～48%TAR が存在し、キザロホップエチルは土壌に比較的強く吸着していることが推察された。抽出画分の主要成分は分解物 B であり、ほかに E が 5%TAR 以上検出された。

植物体への放射能の吸収及び移行量には、土壌及び標識体による差は認められなかった。植物体各部の放射エネルギーは、根部で 0.38%TAR～0.42%TAR、地上部で 0.08%TAR～0.11%TAR、子実及びさやで 0.004%TAR～0.007%TAR であり、土

¹ 抽出又は分析操作過程において生成した、キザロホップエチル由来のアーティファクトである可能性が高いと考えられた。

壤処理されたキザロホップエチル及びその分解物が植物体に取り込まれる量は少なく、更に可食部へ移行する量は極めて少ないことが示唆された。

根部における抽出放射能の主要成分は代謝物 B (23%TRR～27%TRR) であり、ほかに代謝物 E が検出された。（参照 2）

④ ばれいしょ（ラセミ体）

ばれいしょ（品種名：男爵）の 10～15 cm の高さに生育した植物体の第 2～5 葉に、500 ppm 乳剤に調製した[qui-¹⁴C]キザロホップエチルを塗布（30 μL）し、処理直後から 14 日後まで経時的に植物体を、45 日後に塊茎を採取して、植物代謝試験が実施された。

ばれいしょの処理葉における代謝物は表 11 に示されている。

処理 14 日後における総残留放射能は、処理葉で 91%TAR、根部で 0.1%TAR 以下であった。処理 45 日後の塊茎中に検出された放射能は 0.9%TAR～1.4%TAR（0.01 mg/kg）であった。キザロホップエチルはほとんどが処理葉に留まり、他部位への移行は極めて緩慢であった。

処理葉における残留放射能の主要成分は未変化のキザロホップエチルであり、主要代謝物は B 及びその抱合体であった。（参照 2）

表 11 ばれいしょの処理葉における代謝物（%TAR）

処理後 日数	キザロ ホップ エチル	B	C	D ^a	H	主にBの 抱合体	極性 代謝物	抽出 残渣	合計
1	87.7	4.0	0.4	1.6	0.8	1.5	0.1	0.3	96.4
14	63.1	3.4	0.6	1.5	2.4	9.8	4.0	5.7	90.6

^a：抽出又は分析操作過程において生成した、キザロホップエチル由来のアーティファクトである可能性が高いと考えられた。

⑤ てんさい（ラセミ体）

てんさい（品種名：Kowemegano）の 5 葉初期の第 1～4 葉に 1,000 ppm 乳剤に調製した[phe-¹⁴C]キザロホップエチル又は[qui-¹⁴C]キザロホップエチルを塗布（10～20 μL）し、処理 120 日後に植物体を採取（試験(i)）、又は同様の処理液を 5 葉初期の第 1～2 葉に塗布（20 μL）し、処理直後から 28 日後まで経時的に植物体を採取（試験(ii)）して、植物代謝試験が実施された。

試験 (ii) のてんさいの処理葉における代謝物は表 12 に示されている。

処理 28 日後において、無処理部位に移行した放射能は 1%TAR 以下であった。処理 120 日後の根部における総残留放射能も 0.6%TAR（0.003 mg/kg）と微量であり、葉面処理されたキザロホップエチルの吸収、移行性は極めて小さいことが示唆された。

処理葉では、処理 28 日後においても未変化のキザロホップエチルが約 90%TRR を占め、処理 28 日後までに代謝物として B、C、D²、F、G 及び H が 5.1%TRR 以下で検出された。（参照 2）

表 12 てんさいの処理葉における代謝物（%TRR）

標識体	処理 後日 数	キザロ ホップ エチル	B	C	D ^a	F/G	H	B、C の 抱合体 ^b	極性 代謝物	抽出 残渣	合計
[phe- ¹⁴ C] キザロホップ エチル	1	94.5	1.8	0.2	1.8	0.1		0.9	0.1	0.1	99.6
	28	65.4	1.3	0.2	2.1	0.1		1.3	2.4	0.3	73.2
[qui- ¹⁴ C] キザロホップ エチル	1	85.8	2.2	0.2	2.4		0.3	1.4	—	0.2	92.5
	28	61.1	2.1	0.2	2.1		0.2	2.5	1.5	1.8	71.9

—：検出されず /：該当なし

a：抽出又は分析操作過程において生成した、キザロホップエチル由来のアーティファクトである可能性が高いと考えられた。

b：[qui-¹⁴C]キザロホップエチル処理区では B、C、H の抱合体

⑥ トマト（*R*体）

トマト（品種名：Sunny）の播種 50 日後の開花時期の茎葉部に、[phe-¹⁴C]キザロホップ P エチル又は[qui-¹⁴C]キザロホップ P エチルを 448 g ai/ha の用量で 1 回散布処理し、茎葉部は処理 0～48 日後まで、果実は処理 7～30 又は 48 日後まで経時的に採取して、植物代謝試験が実施された。

果実及び茎葉中の放射能分布及び代謝物は表 13 に示されている。

果実では、未変化のキザロホップ P エチル（*R*体）の濃度は低く、最大で 0.075 mg/kg であった。主要代謝物は B（最大 0.041 mg/kg）であり、ほかに C、F、H 及び I が検出された。茎葉では、未変化のキザロホップ P エチル（*R*体）の濃度は経時的に減少し、処理 48 日後には処理直後の 3%～4%となった。主要代謝物は B（最大 0.941～1.01 mg/kg）であり、ほかに C、F、G、H 及び I が検出された。（参照 2）

² 抽出又は分析操作過程において生成した、キザロホップエチル由来のアーティファクトである可能性が高いと考えられた。

表 13 トマトの果実及び茎葉中の放射能分布及び代謝物（%TRR）

試料	標識体	処理後 日数	総残留放 射能濃度 (mg/kg)	キザロ ホップP エチル	代謝物							
					B	C	F	G	H	I	その他	残渣
果実	[phe- ¹⁴ C] キザロ ホップP エチル	7	0.346	—	11.8	1.2	—	—			15.6	5.2
		30	0.019	—	—	—	<5.3	—			<5.3	10.5
	[qui- ¹⁴ C] キザロ ホップP エチル	7	0.188	39.9	5.9	2.7			8.0	—	10.6	11.7
		30	0.017	NA	NA	NA			NA	NA	NA	17.6
茎葉	[phe- ¹⁴ C] キザロ ホップP エチル	0	4.87	59.8	20.7	—	—	—			—	1.4
		48	0.853	10.4	4.8	0.7	6.2	7.0			33.2	19.5
	[qui- ¹⁴ C] キザロ ホップP エチル	0	3.86	65.3	24.4	—			—	—	—	1.3
		48	0.794	12.5	6.5	0.5			8.4	2.3	13.9	23.7

—：検出されず NA：分析せず /：該当なし

植物におけるキザロホップエチルの主要代謝経路は、プロピオン酸エステルの加水分解による代謝物 B の生成及びその抱合化、エーテル結合の開裂による C、F、G 及び H の生成並びにそれらの抱合化であると考えられた。

（２）作物残留試験

国内において、野菜、果物等を用いて、海外において、小麦及び大麦を用いて、キザロホップエチル及び代謝物 B を分析対象化合物とした作物残留試験が実施された。

国内の結果は別紙 3、海外の結果は別紙 4 に示されている。なお、分析は全てキザロホップ（代謝物 B）に加水分解して実施され、残留値は、キザロホップエチル及び代謝物 B の含量として示されており、加えて国内の試験では残留値はキザロホップエチル換算値で示されている。

国内におけるキザロホップエチル及び代謝物 B の含量の最大残留値は、散布 13 日後に収穫しただいこん（葉部）で認められた 3.91 mg/kg であった。（参照 2、16、17、22～28）

海外におけるキザロホップ P エチル及び代謝物 B の含量の残留値は、いずれの作物においても定量限界（0.05 mg/kg）未満であった。（参照 29、30）

(3) 家畜代謝試験

① ヤギ（ラセミ体）

泌乳ヤギ（雑種、雌 2 頭）に[phe-¹⁴C]キザロホップエチル又は[qui-¹⁴C]キザロホップエチルを 25 mg/頭の用量で 1 日 2 回（50 mg/kg 飼料相当³）、7 日間カプセル経口投与して、家畜代謝試験が実施された。乳汁は 1 日 2 回、尿及び糞は 1 日 1 回、臓器及び組織は最終投与 22 又は 24 時間後に採取された。

各試料中の残留放射能分布は表 14 に、代謝物は表 15 に示されている。

投与放射能は尿中に 41.8%⁴TAR～50.1%⁴TAR、糞中に 30.9%⁴TAR～33.7%⁴TAR が排泄された。乳汁中の残留放射能濃度は 0.07～0.21 µg/g であった。臓器及び組織中の残留放射能濃度は、腎臓で最も高く 0.14～0.17 µg/g であり、次いで脂肪（0.02～0.07 µg/g）及び肝臓（0.05～0.06 µg/g）で高く認められた。

臓器及び組織並びに乳汁中において、未変化のキザロホップエチルの残留濃度は僅かであり、10%TRR を超えて認められた代謝物は B（乳汁、筋肉、脂肪、肝臓及び腎臓）及び D（乳汁）⁴であった。また、乳汁、肝臓及び筋肉において未同定代謝物が 10%TRR を超えて認められたが、乳汁中の未同定代謝物は酵素処理による結果から代謝物 B の抱合体と考えられ、肝臓及び筋肉中の未同定代謝物はいずれも 0.01 µg/g 以下であった。（参照 22、31）

³ 本試験における用量は、作物残留試験から得られた飼料に供される作物の残留濃度から算出された予想飼料最大負荷量に比べて高かった。

⁴ 抽出又は分析操作過程で生成した、キザロホップエチル由来のアーティファクトである可能性が高いと考えられた。

表 14 各試料中の残留放射能分布

試料		採取日 ^a	[qui- ¹⁴ C]キザロホップエチル		[phe- ¹⁴ C]キザロホップエチル	
			%TAR	μg/g	%TAR	μg/g
乳汁		1	/	0.07	/	0.09
		2		0.15		0.17
		3		0.18		0.17
		4		0.19		0.16
		5		0.17		0.17
		6		0.18		0.19
		7		0.21		0.21
		1～7	0.8	/	0.5	/
心臓		7	<0.01	0.02	<0.01	0.02
肺		7	<0.01	0.02	<0.01	0.01
脾臓		7	<0.01	0.01	<0.01	0.03
肝臓		7	0.02	0.06	0.01	0.05
腎臓		7	0.01	0.14	0.01	0.17
筋肉	側腹部	7	<0.01	0.01	<0.01	0.03
	下肢	7	<0.01	<0.01	<0.01	0.02
	腰部	7	<0.01	<0.01	<0.01	0.02
脂肪	背	7	<0.01	0.02	0.01	0.06
	網	7	0.01	0.04	<0.01	0.03
	周囲	7	<0.01	0.02	<0.01	0.05
	腎周囲	7	0.01	0.05	0.01	0.07
胆汁		7	<0.01	0.17	<0.01	0.01
全血		7	<0.01	0.01	<0.01	0.02
腸内容物		7	0.61	1.3	0.75	2.5
反すう胃内容物		7	0.51	0.34	1.27	0.78
尿		1～7	50.1	/	41.8	/
糞		1～7	33.7	/	30.9	/
合計			85.8	/	75.3	/

/ : 該当なし

^a : 投与開始からの日数

表 15 各試料における放射能分布及び代謝物 (%TRR)

標識体	試料	採取日 ^a	総残留放射能 (μg/g)	抽出画分	キザロホップエチル	代謝物 B	代謝物 D ^b	未同定代謝物	抽出残渣
[qui- ¹⁴ C] キザロホップエチル	乳汁	1	0.07	95.1	8(0.01)	57(0.04)	18(0.01)	12(0.01)	4.9
		2	0.15	89.1	ND	81(0.12)	ND	9(0.01)	4.8
		3	0.18	92.3	5(0.01)	56(0.10)	18(0.03)	13(0.02)	4.8
		4	0.19	94.0	8(0.02)	59(0.11)	17(0.03)	9(0.02)	5.3
		5	0.17	89.2	5(0.01)	56(0.10)	17(0.03)	10(0.02)	4.2
		6	0.18	90.3	5(0.01)	57(0.10)	18(0.03)	10(0.02)	9.4
		7	0.21	90.4	5(0.01)	54(0.11)	18(0.04)	12(0.02)	4.7
	肝臓	7	0.06	63	ND	39(0.02)	ND	15(0.01)	37
	腎臓	7	0.14	74	ND	71(0.10)	ND	3(<0.01)	25
[phe- ¹⁴ C] キザロホップエチル	乳汁	1	0.09	98.0	ND	54(0.05)	25(0.02)	19(0.02)	1.9
		2	0.17	95.0	5(0.01)	56(0.10)	14(0.02)	20(0.03)	1.7
		3	0.17	93.2	2(<0.01)	51(0.09)	21(0.03)	20(0.03)	1.9
		4	0.16	90.7	ND	69(0.11)	ND	22(0.03)	2.7
		5	0.17	92.6	6(0.01)	51(0.09)	20(0.03)	17(0.03)	2.7
		6	0.19	90.5	4(0.01)	63(0.12)	12(0.02)	13(0.02)	2.5
		7	0.21	80.0	3(0.01)	42(0.09)	19(0.04)	15(0.03)	1.7
	肝臓	7	0.05	85	ND	61(0.03)	ND	25(0.01)	17
	腎臓	7	0.17	83	ND	83(0.14)	ND	ND	15
	筋肉(側腹部)	7	0.03	93	ND	81 (0.02)	ND	13(<0.01)	7
	脂肪(腎周囲) ^c	7			100(0.01)	ND	ND	ND	
					81(0.01)	19(<0.01)	ND	ND	

0 : μg/g ND : 検出されず / : 該当なし

・ [qui-¹⁴C]キザロホップエチル投与群の筋肉試料は、TLC 分析可能な放射能を抽出できなかった。

a : 投与開始からの日数

b : 抽出又は分析操作過程において生成した、キザロホップエチル由来のアーティファクトである可能性が高いと考えられた。

c : 脂肪 (腎周囲) の抽出画分のうち、メタノール可溶画分 (上段) 及びシリカ分画画分 (下段) を代謝物同定に用いた。%TRR の値は各画分における割合を表す。

② ニワトリ (ラセミ体)

産卵鶏 (白色レグホン種、投与群 : 雌 15 羽、対照群 : 雌 5 羽) に [qui-¹⁴C]キザロホップエチルを 5.9 mg/羽/日 (50 mg/kg 飼料相当⁵) の用量で 1 日 1 回 6 日間カプセル経口投与して、家畜代謝試験が実施された。また、試料中の残留放射能に対する追加の特徴付けを行う目的で、[qui-¹⁴C]キザロホップエチルを 6.0 mg/羽/日の用量で 1 日 1 回 3 日間カプセル経口投与する追加投与群が設定された。卵及び排泄物は 1 日 1 回、臓器及び組織は最終投与 24 時間以内 (追加投与群は最終投与 4 時間後) に採取された。

⁵ 本試験における用量は、作物残留試験から得られた飼料に供される作物の残留濃度から算出された予想飼料最大負荷量に比べて高かった。

各試料中の残留放射能分布は表 16 に、代謝物は表 17 に示されている。

投与放射能は 92.2%TAR が排泄物中に認められた。卵中の残留放射能濃度は最大で 0.470 µg/g であった。

未変化のキザロホップエチルは脂肪中及び筋肉中の主な成分であり、それぞれ 55%TRR 及び 10%TRR 認められた。卵並びに臓器及び組織において 10%TRR を超えて認められた代謝物は B（卵、肝臓及び腎臓）、B の抱合体（卵）及び J（肝臓及び腎臓）であった。なお、追加投与群における主要代謝物についても同様であった。また、追加投与群において分析された卵⁶については、代謝物 B が 24%TRR 認められたほか、非極性画分（64%TRR）を酵素処理した結果、代謝物 B が 16%TRR、代謝物 D⁷が 20%TRR、代謝物 J が 14%TRR 検出された。（参照 22、32）

表 16 各試料中の残留放射能分布

試料		採取日 ^a	%TAR	µg/g
卵 ^b		1	<0.001～0.011	<0.052～0.077
		2	0.014～0.026	0.111～0.177
		3	0.008～0.021	0.141～0.229
		4	0.028～0.050	0.216～0.341
		5	0.031～0.046	0.321～0.405
		6	0.059～0.084	0.342～0.470
		0～6	0.167～0.226	
筋肉	胸部	6		0.105
	大腿部	6		0.075
脂肪		6		0.401
肝臓		6	0.23	1.93
腎臓		6	0.07	2.16
全血		6		0.500
排泄物		0～6	92.2	

／：該当なし

^a：投与開始からの日数

^b：値は 5 羽ずつに分けたサブグループにおける平均値の最小値～最大値。

⁶ と殺時にニワトリ体内にあった卵。

⁷ 抽出又は分析操作の過程で生成した、キザロホップエチル由来のアーティファクトである可能性が高いと考えられた。

表 17 各試料における代謝物 (%TRR)

試料	総残留放射能 (μg/g)	抽出画分							抽出残渣
			キザロホップエチル	代謝物 B	代謝物 B 抱合体	代謝物 D ^a	代謝物 J	未同定代謝物	
卵	0.40	100 (0.40)	ND	20 (0.08)	72 ^b (0.29)	ND	ND	8 (0.02)	<1 (<0.01)
肝臓	1.93	85 (1.64)	1 (0.02)	19 (0.37)	ND	ND	57 (1.10)	3 (0.06)	15 (0.29)
腎臓	2.16	78 (1.68)	ND	41 (0.89)	ND	8 (0.17)	16 (0.35)	9 (0.19)	22 (0.48)
脂肪	0.40	100 (0.40)	55 (0.22)	ND	ND	ND	ND	45 (0.18)	<1 (<0.01)
筋肉	0.08	49 (0.04)	10 (0.01)	7 (0.01)	ND	ND	5 (<0.01)	17 (0.01)	51 (0.04)

() : μg/g ND : 検出されず

^a : 抽出又は分析操作過程において生成した、キザロホップエチル由来のアーティファクトである可能性が高いと考えられた。

^b : 3 種類の抱合体 (それぞれ 39%TRR、17%TRR 及び 16%TRR) の合計。

畜産動物 (ヤギ及びニワトリ) におけるキザロホップエチルの主要代謝経路は、①プロピオン酸エステルの加水分解による代謝物 B の生成、②代謝物 B の側鎖脂肪酸の 2 炭素延長による代謝物 J の生成、③代謝物 B の抱合化であると考えられた。

(4) 畜産物残留試験

① ウシ

泌乳牛 (ガンジー種、一群雌 3 頭) にキザロホップエチルを 0、0.1、0.5 又は 5 mg/kg 飼料相当の用量で 1 日 2 回 28 日間カプセル経口投与、その後基礎飼料のみを 6 日間給餌する回復期を設け、キザロホップエチル並びに代謝物 B 及び D を分析対象化合物とした畜産物残留試験が実施された。なお、キザロホップエチル及び代謝物 D は代謝物 B に変換され、一括して代謝物 B として定量された。

結果は別紙 5 に示されている。

キザロホップエチル並びに代謝物 B 及び D の含量の最大残留値は、乳汁では 5.0 mg/kg 飼料投与群における 0.02 μg/g、クリームでは 5.0 mg/kg 飼料投与群における 0.31 μg/g であり、脱脂乳ではいずれも定量限界 (0.01 μg/g) 未満であった。臓器及び組織中における最大残留値は、5.0 mg/kg 飼料投与群における腎臓の 0.05 μg/g であった。(参照 22、33)

② ニワトリ

産卵鶏（白色レグホン種、一群雌 20 羽）にキザロホップエチルを 0、0.1、0.5 及び 5 mg/kg 飼料の相当用量で 1 日 1 回 28 日間カプセル経口投与し、キザロホップエチル並びに代謝物 B 及び D を分析対象化合物とした畜産物残留試験が実施された。なお、キザロホップエチル及び代謝物 D は代謝物 B に変換され、一括して代謝物 B として定量された。

結果は別紙 6 に示されている。

キザロホップエチル並びに代謝物 B 及び D の含量の最大残留値は、卵では、5.0 mg/kg 飼料投与群における 0.02 µg/g であり、臓器及び組織中においては、5.0 mg/kg 飼料投与群において認められた腎臓の 0.09 µg/g であった。（参照 22、34）

（５）魚介類における最大推定残留値

キザロホップエチルの公共用水域における予測濃度である水産動植物被害予測濃度（水産 PEC）及び生物濃縮係数（BCF）を基に、魚介類の最大推定残留値が算出された。

キザロホップエチルの水産 PEC は 0.11 µg/L、BCF は 199（試験魚種：コイ）、魚介類における最大推定残留値は 0.109 mg/kg であった。（参照 10）

（６）推定摂取量

別紙 3 の作物残留試験の分析値、別紙 5 及び 6 の畜産物残留試験の分析値並びに魚介類における最大推定残留値〔4.（５）〕を用いて、農産物中及び魚介類中のばく露評価対象物質をキザロホップエチル及び代謝物 B、畜産物のばく露評価対象物質をキザロホップエチル及び代謝物 B（加水分解により代謝物 B に変換される代謝物を含む。）とした際に食品中から摂取される推定摂取量が表 18 に示されている（別紙 7 参照）。

なお、本推定摂取量の算定は、登録又は申請された使用方法からキザロホップエチル及び代謝物 B（加水分解により代謝物 B に変換される代謝物を含む。）が最大の残留を示す使用条件で、全ての適用作物に使用され、かつ、魚介類への残留が上記の最大推定残留値を示し、加工・調理による残留農薬の増減が全くないとの仮定の下に行った。

表 18 食品中より摂取されるキザロホップエチル及び代謝物 B（加水分解により代謝物 B に変換される代謝物を含む。）の推定摂取量

	国民平均 (体重：55.1 kg)	小児(1～6 歳) (体重：16.5 kg)	妊婦 (体重：58.5 kg)	高齢者(65 歳以上) (体重：56.1 kg)
摂取量 (µg/人/日)	28.5	13.3	27.5	36.1

5. 動物体内動態試験

(1) ラット（ラセミ体）

① 吸収

a. 血中濃度推移

(i) SD ラット（一群雌雄各 5 匹）に[phe-¹⁴C]キザロホップエチルを 1.5 mg/kg 体重（以下[5. (1)]において「低用量」という。）若しくは 160 mg/kg 体重（以下[5. (1)]において「高用量」という。）で単回経口投与、(ii) SD ラット（一群雄 3 匹）に[phe-¹⁴C]キザロホップエチルを 1.5、10、30、50、100 若しくは 160 mg/kg 体重で単回経口投与、(iii) SD ラット（一群雌雄各 5 匹）に非標識体を低用量で 14 日間反復経口投与後、[phe-¹⁴C]キザロホップエチルを単回経口投与、又は (iv) SD ラット（一群雌雄各 3 匹）に[qui-¹⁴C]キザロホップエチルを低用量で 28 日間反復経口投与して、血中濃度推移について検討された。

なお、[qui-¹⁴C]キザロホップエチルは投与後速やかに加水分解されるため、血清中の放射能濃度はカルボン酸体であるキザロホップ及びその代謝産物が測定された。

血中薬物動態学的パラメータは表 19 に示されている。

単回投与における C_{\max} は、投与量の増加とともに高くなり、1.5～50 mg/kg 体重の範囲で高い用量相関性が認められた。 $T_{1/2}$ は、いずれの投与量においても類似していた。 T_{\max} は、低用量で 3～6 時間、高用量で 6～9 時間であった。

14 日間反復投与においても、血中放射能濃度推移は単回投与とほぼ同様であった。

[qui-¹⁴C]キザロホップエチルの 28 日間反復投与では、投与開始 3～5 日後に血中放射能濃度は定常状態に達し、その濃度は雌雄とも単回投与後の濃度の約 2 倍であった。最終投与後の血中濃度は経時的に減少した。（参照 2、12）

表 19 血中薬物動態学的パラメータ

投与条件	単回経口投与				単回経口投与						14 日間反復経口投与 ^a	
投与量 (mg/kg 体重又は mg/kg 体重/日)	1.5		160		1.5	10	30	50	100	160	1.5	
性別	雄	雌	雄	雌	雄	雄	雄	雄	雄	雄	雄	雌
T_{\max} (hr)	6	6	6	9	3	6	6	6	9	9	9	9
C_{\max} (μ g/g 又は μ g/mL)	4.6	4.2	183	256	4.0	17.8	56.1	89.0	162	210	3.6	3.6
$T_{1/2}$ (hr)	20	20	27	19	22.2	20.6	21.0	22.8	23.9	21.8	18.9	19.8
AUC(hr・ μ g/g)	—	—	—	—	131	603	2,040	3,250	5,890	7,230	—	—

^a：非標識体を 14 日間反復投与後、[phe-¹⁴C]標識体を単回投与

—：参照した資料に記載がなかった。

b. 吸収率

10 mg/kg 体重の単回投与による胆汁中排泄試験[5.(1)④b.]において、投与後 48 時間で、胆汁、尿、糞及び消化管（内容物を含む。）から約 60%TAR が回収された。残りの約 40%TAR は体内に残存しているものと考えられ、吸収率は糞中排泄率（10.9%TAR）を差し引いた約 90%であると推定された。また、血中濃度推移の検討試験[5.(1)①a.]において、1.5～50 mg/kg 体重の用量では血中濃度推移に高い用量相関性が認められたことから、この用量範囲における吸収率は 10 mg/kg 体重の場合と同様の 90%程度であると考えられた。高用量投与時の吸収率は、用量－AUC 相関より約 70%と推定された。（参照 2）

② 分布

SD ラット（一群雌雄各 5 匹）に[phe-¹⁴C]キザロホップエチルを低用量若しくは高用量で、単回経口投与又は非標識体を 14 日間反復経口投与後に[phe-¹⁴C]標識体を単回経口投与して、体内分布試験が実施された。また、SD ラット（一群雄 4～5 匹）に、[qui-¹⁴C]キザロホップエチルを低用量で単回若しくは 28 日間反復経口投与又は SD ラット（一群雄 3～5 匹）に[phe-¹⁴C]キザロホップエチルを高用量で 3、7 若しくは 14 日間反復経口投与して、組織蓄積性について検討された。また、[phe-¹⁴C]キザロホップエチルを高用量で単回経口投与又は[qui-¹⁴C]キザロホップエチルを低用量で 28 日間反復投与し、全身オートラジオグラフィーが実施された。

各投与群における主要臓器及び組織の残留放射能濃度は表 20 に示されている。

いずれの投与群においても、組織中放射能濃度は、血漿、全血、腎臓及び肝臓で高く、脳及び脊髄で最も低かった。高用量単回投与及び低用量の 28 日間反復投与群において実施された全身オートラジオグラフィーでも、脳及び脊髄では放射能はほとんど検出されなかった。各組織中濃度は、脂肪を除き、血中又は血漿中濃度と並行して消失した。脂肪では消失速度がやや遅延した。投与 168 時間後には組織中放射能はほとんど消失し、組織残留性は認められなかった。

低用量の 28 日間反復投与では、最終投与 24 時間後の血漿、肝臓、腎臓、心臓、肺及び脾臓中濃度は単回投与 24 時間後の濃度の 2 倍以下であり、24 時間以降の消失速度は単回投与と類似していた。脂肪では、最終投与 24 時間後の濃度は単回投与の 2.4 倍で、消失速度に遅延がみられたが、その濃度は約 1 µg/g と低かった。

高用量の 14 日間反復投与では、肝臓及び脂肪中濃度は投与回数の増加に伴って徐々に増大した。その他の組織中濃度は 3 回投与でほぼ最高濃度に達し、更に投与を続けても濃度の増大はみられなかった。投与後の各組織からの放射能消失速度は単回投与と類似していた。したがって、キザロホップエチルの反復投与による組織蓄積性は低いと考えられた。（参照 2、12）

表 20 主要臓器及び組織の残留放射能濃度 (µg/g)

投与群	性別	投与 24 時間後 ^a	投与 168 時間後 ^a
[phe- ¹⁴ C]キザロホップエチル 1.5 mg/kg 体重 (単回経口投与)	雄	血漿(4.3)、全血(2.6)、腎臓(1.8)、 肝臓(1.3)、その他(1.0 未満)	全ての組織(0.05 以下)
	雌	血漿(2.6)、全血(1.6)、腎臓(1.2)、 その他(1.0 未満)	全ての組織(0.05 未満)
[phe- ¹⁴ C]キザロホップエチル 160 mg/kg 体重 (単回経口投与)	雄	血漿(159)、全血(113)、肝臓(109)、 腎臓(86)、その他(50 未満)	脂肪(17.4)、副腎(6.2)、腎臓(5.5)、 その他(5.0 未満)
	雌	血漿(212)、肝臓(160)、全血(150)、 腎臓(106)、卵巣(61)、副腎(59)、 その他(40 未満)	脂肪(13.3)、その他(3.0 未満)
[phe- ¹⁴ C]キザロホップエチル 1.5 mg/kg 体重/日 (14 日間反復経口投与) ^b	雄	血漿(3.1)、全血(1.9)、腎臓(1.3)、 肝臓(1.1)、その他(1.0 未満)	全ての組織(0.02 以下)
	雌	血漿(3.0)、全血(1.7)、腎臓(1.2)、 肝臓(1.0)、その他(1.0 未満)	全ての組織(0.03 以下)
[qui- ¹⁴ C]キザロホップエチル 1.5 mg/kg 体重 (単回経口投与)	雄	血漿(3.4)、全血(2.3)、腎臓(1.7)、 肝臓(1.2)、肺(0.7)、心臓(0.6)、 脂肪(0.4)、脾臓(0.2)	腎臓及び脂肪(1.0 未満)、血漿、 全血、肝臓、肺、心臓及び脾臓 (0.1 未満)
[qui- ¹⁴ C]キザロホップエチル 1.5 mg/kg 体重/日 (28 日間反復経口投与)	雄	血漿(4.6)、全血(3.0)、腎臓(2.5)、 肝臓(2.4)、肺(0.9)、脂肪(0.9)、 心臓(0.7)、脾臓(0.4)	全血、腎臓、肝臓及び脂肪(1.0 未満)、血漿、肺、心臓及び脾臓 (0.1 未満)
[phe- ¹⁴ C]キザロホップエチル 160 mg/kg 体重/日 (14 日間反復経口投与)	雄	肝臓(264)、脂肪(246)、血漿 (226)、腎臓(164)、全血(157)、 その他(70 未満)	脂肪(131)、肝臓(18.3)、腎臓 (14.1)、血漿(14.0)、その他(10 未 満)

^a : 反復投与群では、最終投与後の経過時間^b : 非標識体を 14 日間反復投与後、標識体を単回投与

③ 代謝

(i) 尿及び糞中排泄試験[5.(1)④a.]において投与後 48 時間で得られた尿及び糞、(ii) 胆汁中排泄試験[5.(1)④b.]において投与後 24 時間で得られた胆汁、(iii) 体内分布試験[5.(1)②]において低用量単回投与群の投与 24 時間後に採取された血漿、肝臓及び腎臓、高用量単回投与群の投与 6 時間後に採取された血漿、肝臓、腎臓、脳及び脂肪並びに(iv) 低用量の 28 日間反復投与群の最終投与 24 時間後に採取された血漿及び肝臓を試料として、代謝物同定・定量試験が実施された。また、脂肪中の未知代謝物を検討する目的で、[phe-¹⁴C]キザロホップエチルを用いた脂肪中の代謝物検討試験 (*in vitro*) が実施された。

尿及び糞中代謝物は表 21 に、単回投与群における血漿、肝臓、腎臓、脳及び脂肪中代謝物は表 22 に示されている。

尿及び糞中の主要代謝物は B 及び G であった。未変化のキザロホップエチルは糞中には存在したが、尿中では検出されなかった。[qui-¹⁴C]キザロホップエチル投与群では、水溶性代謝物として、尿中から代謝物 I の抱合体が検出された。

胆汁中の主要代謝物は B 及びそのグルクロン酸抱合体であり、キザロホップエチルは検出されなかった。

血漿、肝臓、腎臓、脳及び脂肪における主要代謝物は B であった。脂肪では脂質複合体と推定される未知代謝物が約 1% 検出され、脂肪中の代謝物検討試験 (*in vitro*) の結果から、代謝物 B がエステル結合したトリアシルグリセロールであると推定された。

28 日間反復投与群の血漿及び肝臓中においても、主要代謝物は B であり、72%TRR~93%TRR 検出された。

ラットにおけるキザロホップエチルの主要代謝経路は、プロピオン酸エステルの加水分解（代謝物 B の生成）、プロピオン酸 2 位エーテル結合の酸化（又は脱アルキル化）（代謝物 C の生成）、代謝物 B のキノキサリン環 3 位の水酸化（代謝物 E の生成）、代謝物 B 又は E のフェニル基及びキノキサリン環エーテル結合の酸化（又は脱アルキル化）（代謝物 G、H 又は I の生成）であると推定された。（参照 2、12）

表 21 尿及び糞中代謝物 (%TAR)

投与群	[phe- ¹⁴ C] キザロホップエチル 1.5 mg/kg 体重 (単回経口投与)				[phe- ¹⁴ C] キザロホップエチル 160 mg/kg 体重 (単回経口投与)				[qui- ¹⁴ C] キザロホップエチル 160 mg/kg 体重 (単回経口投与)		[phe- ¹⁴ C] キザロホップエチル 1.5 mg/kg 体重/日 (反復経口投与) ^a			
	雄		雌		雄		雌		雄		雄		雌	
試料	尿	糞	尿	糞	尿	糞	尿	糞	尿	糞	尿	糞	尿	糞
キザロホップエチル	<0.1	6.6	<0.1	5.3	<0.01	22.5	<0.02	22.6	<0.01	24.1	<0.1	2.8	<0.1	2.0
B	1.4	14.3	18.2	14.7	1.2	24.6	8.8	14.5	1.1	23.6	4.0	24.4	28.6	16.1
C	0.2	0.3	0.1	0.3	tr	tr	tr	tr	0.1	0.5	<0.1	0.2	0.1	0.3
E	2.4	2.7	1.1	0.8	0.6	2.2	0.8	1.2	0.6	2.5	1.7	6.3	1.2	1.1
G	8.2	12.5	6.8	12.8	2.6	10.3	4.1	8.9	/	/	4.5	10.2	3.8	6.2
H	/	/	/	/	/	/	/	/	0.1	0.9	/	/	/	/
その他	4.1	2.9	5.5	2.4	0.7	4.5	2.6	2.8	2.1	9.4	0.7	2.6	1.2	2.1
水溶性	1.2	0.9	0.5	1.0	0.2	1.6	0.3	0.9	1.5	2.2	4.2	2.2	0.8	1.1
抽出残渣	/	5.5	/	5.3	/	7.7	/	7.8	/	9.3	/	6.8	/	4.4

^a : 非標識体を 14 日間反復投与後、標識体を単回投与 tr : 痕跡量 / : 該当なし

表 22 血漿、肝臓、腎臓、脳及び脂肪中代謝物 (%TRR)

投与群	[phe- ¹⁴ C]キザロホップエチル 1.5 mg/kg 体重(単回経口投与)						[phe- ¹⁴ C]キザロホップエチル 160 mg/kg 体重(単回経口投与)									
性別	雄			雌			雄					雌				
試料	血漿	肝臓	腎臓	血漿	肝臓	腎臓	血漿	肝臓	腎臓	脳	脂肪	血漿	肝臓	腎臓	脳	脂肪
キザロホップエチル	<0.1	<0.1	<0.1	<0.1	<0.1	<0.1	<0.1	<0.1	<0.1	—	—	<0.1	<0.1	<0.1	<0.1	—
B	94.4	87.4	82.1	94.4	88.6	80.9	95.3	85.3	90.7	78.8	78.3	94.9	90.8	90	93.8	90.1
C	0.2	0.9	0.9	0.2	0.3	0.3	0.4	1.6	0.9	—	1.3	0.3	0.5	1.4	—	0.8
E	2.0	1.1	1.0	2.2	0.9	0.7	1.1	2.5	1.7	—	—	1.6	1.2	1.1	—	—
G	<0.1	1.0	0.7	0.1	1.1	0.8	0.3	3.2	0.8	—	—	0.1	1.0	1.1	—	—
その他	1.7	4.6	12.0	1.6	4.6	13.8	1.9	5.9	5.0	17.6	8.0	2.6	5.0	5.5	4.8	5.5
水溶性	0.8	0.9	0.3	1.0	0.3	0.2	1.0	0.3	0.2	2.8	1.9	0.5	0.3	0.1	0.7	0.6
抽出残渣	—	3.7	2.5	—	3.7	3.1	—	1.2	0.8	0.8	2.6	—	1.2	0.8	0.7	3.1

— : 検出されず / : 該当なし

④ 排泄

a. 尿及び糞中排泄

(i) SD ラット (一群雌雄各 5 匹) に [phe-¹⁴C]キザロホップエチルを低用量若しくは高用量で単回経口投与、(ii) SD ラット (一群雄 3~5 匹) に [qui-¹⁴C]キザロホップエチルを低用量若しくは高用量で単回経口投与又は (iii) SD ラット (一群雌雄各 5 匹) に低用量の非標識体を 14 日間反復経口投与した後、[phe-¹⁴C]標識体を単回投与して、尿及び糞中排泄試験が実施された。

各投与群の投与後 168 時間における尿及び糞中排泄率は表 23 に示されている。

投与後 168 時間で 89.5%TAR~99.7%TAR が尿及び糞中に排泄された。雄では主に糞中に排泄されたが、雌では尿中排泄率が雄より高く、尿及び糞中排泄の差が小さかった。呼気中に放射能は検出されなかった。(参照 2、12)

表 23 投与後 168 時間における尿及び糞中排泄率 (%TAR)

投与群	[phe- ¹⁴ C]キザロホップエチル (単回経口投与)				[qui- ¹⁴ C]キザロ ホップエチル (単回経口投与)		[phe- ¹⁴ C]キザロ ホップエチル (反復経口投与) ^a	
投与量 (mg/kg 体重又は mg/kg 体重/日)	1.5		160		1.5	160	1.5	
性別	雄	雌	雄	雌	雄	雄	雄	雌
尿	27.4	42.5	8.0	26.2	25.4	8.2	23.1	49.2
糞	69.0	57.2	85.5	72.6	68.1	81.3	72.9	44.9
呼気	<0.01	<0.01	<0.01	<0.01	<0.01	<0.01	<0.01	<0.01
カーカス ⁸	3.0	1.0	2.7	1.9	3.8	3.1	1.1	0.6

^a : 非標識体を 14 日間反復投与後、標識体を単回投与

⁸ 組織・臓器を取り除いた残渣のことをカーカスという (以下同じ。)

b. 胆汁中排泄

胆管カニユーレを挿入した SD ラット（雄 2 匹）に、[phe-¹⁴C]キザロホップエチルを 10 mg/kg 体重の用量で単回経口投与し、胆汁中排泄試験が実施された。

投与後 48 時間の胆汁、尿及び糞中排泄率は表 24 に示されている。

胆汁中排泄試験[5.(1)④b.]では、投与後 24 時間で胆汁中に 22.4%TAR～25.8%TAR が排泄され、尿中への排泄量が大きく減少したことから、糞中排泄率には、胆汁中排泄の寄与が考えられた。

投与後 48 時間で約 60%TAR が胆汁、尿及び糞中に排泄され、残りの約 40%TAR は体内に残存しているものと考えられた。（参照 2）

表 24 胆汁、尿及び糞中排泄率（%TAR）

試料	投与後 24 時間	投与後 48 時間
胆汁	25.8	42.6
尿	2.1	5.8
糞	6.4	10.9
消化管(含内容物)	—	1.1
回収率	34.3	60.4

—：未測定

(2) ラット（*R*体及び*S*体）

SD ラット（一群雌雄各 3 匹）に、[qui-¹⁴C]キザロホップ P エチル又は[qui-¹⁴C]キザロホップエチル（*S*体）を 1.5 mg/kg 体重で単回経口投与して、動物体内動態試験が実施された。（参照 12）

① 血中濃度推移

血中薬物動態学的パラメータは、表 25 に示されているとおり、両異性体間で類似しており、雌雄間でも有意な差は認められなかった。（参照 12）

表 25 血中薬物動態学的パラメータ

異性体	<i>R</i> 体		<i>S</i> 体	
性別	雄	雌	雄	雌
T _{max} (hr)	6～9			
C _{max} (μg/mL)	5.8	7.1	5.7	7.8
T _{1/2} (hr)	24.0	21.0	23.5	21.6

② 分布

主要臓器及び組織の残留放射能濃度は表 26 に示されている。

投与 24 時間後における組織中放射能濃度は血漿で最も高く、次いで全血、腎臓及び肝臓で高かった。投与 168 時間後には、全ての組織で 0.1 µg/g 未満に減少した。両異性体間で体内分布に差は認められなかった。（参照 12）

表 26 主要臓器及び組織の残留放射能濃度 (µg/g)

異性体	性別	投与 24 時間後	投与 168 時間後
<i>R</i> 体	雄	血漿(4.7)、全血(2.8)、腎臓(1.9)、肝臓(1.3)、その他(1.0 未満)	全ての組織(0.1 未満)
	雌	血漿(4.6)、全血(2.6)、腎臓(2.0)、肝臓(1.1)、卵巣(1.1)、その他(1.0 未満)	全ての組織(0.1 未満)
<i>S</i> 体	雄	血漿(4.6)、全血(2.6)、腎臓(1.5)、肝臓(1.2)、その他(1.0 未満)	全ての組織(0.1 未満)
	雌	血漿(3.4)、腎臓(2.0)、全血(1.9)、肝臓(1.0)、その他(1.0 未満)	全ての組織(0.1 未満)

③ 代謝

尿及び糞中排泄試験[5.(2)④]で得られた尿及び糞並びに体内分布試験[5.(2)②]で採取した血漿を試料として、代謝物同定・定量試験が実施された。

投与後 48 時間で得られた尿、投与 24 時間後に採取された血漿及び投与後 24 時間で得られた糞中の代謝物は表 27 に示されている。

いずれの試料においても、主要代謝物は B であった。未変化の *R* 体又は *S* 体は糞中には少量認められたが、尿及び血漿中では検出されなかった。（参照 12）

表 27 尿、血漿及び糞中代謝物 (%TRR)

異性体	<i>R</i> 体						<i>S</i> 体					
	雄			雌			雄			雌		
試料	尿	血漿	糞	尿	血漿	糞	尿	血漿	糞	尿	血漿	糞
<i>R</i> 体又は <i>S</i> 体	<0.1	<0.1	0.6	<0.1	<0.1	0.9	<0.1	<0.1	0.5	<0.1	<0.1	0.5
B	19.1	94.7	56.8	69.6	93.1	61.1	17.3	94.4	46.5	55.7	94.3	55.1
C	0.8	<0.1	0.6	0.5	<0.1	0.6	0.7	<0.1	1.2	0.8	<0.1	0.5
E	6.2	1.6	2.9	2.0	2.4	1.8	9.1	1.9	5.3	4.7	2.3	3.8
H	0.4	<0.1	2.3	0.3	<0.1	0.6	0.3	<0.1	0.8	1.0	<0.1	1.9
未知代謝物	11.1	—	0.7	5.9	—	1.0	10.6	—	1.2	6.3	—	0.9
原点物質	20.5	0.3	2.8	8.5	0.2	4.4	16.4	0.1	6.7	11.4	0.2	3.8
その他	11.8	2.5	4.7	5.9	3.5	6.8	11.0	2.2	7.4	8.2	2.5	5.5
水溶性	30.1	0.4	4.8	7.3	0.6	6.7	34.6	0.5	3.0	11.9	0.4	5.9
抽出残渣			23.8			16.1			27.4			22.1

—：検出されず /：該当なし

④ 尿及び糞中排泄

投与後 168 時間における尿及び糞中排泄率は表 28 に示されている。

投与後 168 時間で 94%TAR 以上が尿及び糞中に排泄された。排泄パターンに異性体による違いはみられなかったが、尿中排泄率に性差が認められ、雄より雌で高かった。（参照 12）

表 28 投与後 168 時間における尿及び糞中排泄率（%TAR）

異性体	<i>R</i> 体		<i>S</i> 体	
性別	雄	雌	雄	雌
尿	27.2	53.6	26.0	46.0
糞	64.5	44.4	64.2	48.9
ケージ洗浄液	0.3	0.2	0.3	0.6
カーカス	3.3	2.0	3.8	1.9

（3）ラット（ラセミ体、*R* 体及び *S* 体）

SD ラット（一群雌雄各 2 匹）に、[phe-¹⁴C]キザロホップエチル、[qui-¹⁴C]キザロホップエチル、[phe-¹⁴C]キザロホップ P エチル又は[phe-¹⁴C]キザロホップエチル（*S* 体）を 1.5 mg/kg 体重で単回経口投与して、動物体内動態試験が実施された。（参照 12）

① 血中濃度推移

血中放射能濃度推移は、表 29 に示されているとおり、ラセミ体と異性体、標識体間及び異性体間で大きな差は認められなかった。（参照 12）

表 29 血中放射能濃度推移（μg/mL）

試料	投与後 経過時間 (時間)	[phe- ¹⁴ C] キザロホップエチル (ラセミ体)		[qui- ¹⁴ C] キザロホップエチル (ラセミ体)		[phe- ¹⁴ C] キザロホップ P エチル (<i>R</i> 体)		[phe- ¹⁴ C] キザロホップエチル (<i>S</i> 体)	
		雄	雌	雄	雌	雄	雌	雄	雌
全血	9	2.3	2.3	2.7	2.0	4.8	2.7	2.0	2.8
	24	2.3	1.9	2.8	1.4	4.1	2.9	2.2	1.8
	48	1.5	0.8	0.9	0.9	0.7	1.3	1.2	1.3
血漿	9	5.6	5.2	6.0	6.7	7.9	6.2	8.8	6.5
	24	5.5	4.4	6.9	3.3	6.3	5.3	3.4	3.3
	48	3.0	1.7	1.5	1.7	1.3	2.5	2.4	3.0

② 肝臓中濃度推移

肝臓における放射能濃度推移について検討された結果、表 30 に示されているとおり、群間で大きな差は認められなかった。（参照 12）

表 30 肝臓中放射能濃度推移 (µg/g)

投与後 経過時間 (時間)	[phe- ¹⁴ C] キザロホップエチル (ラセミ体)		[qui- ¹⁴ C] キザロホップエチル (ラセミ体)		[phe- ¹⁴ C] キザロホップPエチル (<i>R</i> 体)		[phe- ¹⁴ C] キザロホップエチル (<i>S</i> 体)	
	雄	雌	雄	雌	雄	雌	雄	雌
9	2.3	2.1	2.7	2.6	3.1	2.3	3.5	2.7
24	1.6	1.6	2.6	1.3	3.3	1.8	1.4	1.1
48	1.2	1.0	0.6	1.1	0.6	1.5	0.9	1.0

③ 代謝

投与 9、24 及び 48 時間後に採取した血液及び肝臓、投与後 48 時間で得られた尿及び糞を試料として、代謝物同定・定量試験が実施された。

尿及び糞中代謝物は表 31 に示されている。

糞中では未変化のキザロホップエチル (*R*体又は *S*体) が少量検出されたが、肝臓、血漿及び尿中には未変化のキザロホップエチル (*R*体又は *S*体) は認められなかった。いずれの投与群においても主要代謝物は B の *R*体であった。(参照 12)

表 31 尿及び糞中代謝物 (%TAR)

標識体		[phe- ¹⁴ C] キザロホップエチル (ラセミ体)				[phe- ¹⁴ C] キザロホップPエチル (<i>R</i> 体)				[phe- ¹⁴ C] キザロホップエチル (<i>S</i> 体)			
		雄		雌		雄		雌		雄		雌	
試料		尿	糞	尿	糞	尿	糞	尿	糞	尿	糞	尿	糞
回収放射能		10.6	48.5	25.9	37.6	5.7	53.1	26.9	35.4	6.4	50.9	25.8	31.6
キザロ ホップ エチル	<i>R</i> 体	—	6.7	—	5.4	—	1.4	—	2.2	—	0.1	—	0.03
	<i>S</i> 体	—	5.9	—	4.7	—	—	—	—	—	0.4	—	0.3
	分離不可	／	／	／	／	／	／	／	0.1	／	0.1	／	0.4
B	<i>R</i> 体	1.2	14.0	14.9	14.6	0.5	21.4	17.2	18.7	1.1	22.4	18.6	16.5
	<i>S</i> 体	0.01	2.9	0.04	1.8	0.01	6.8	0.1	0.2	0.02	8.3	0.1	1.0
	分離不可	／	／	／	／	0.3	／	／	／	0.9	／	／	／
E	<i>R</i> 体	0.7	0.1	1.1	0.4	—	0.2	—	—	—	—	—	—
	<i>S</i> 体	0.03	0.3	0.1	—	—	0.8	—	—	—	—	—	—
	分離不可	／	0.2	／	／	0.2	2.6	0.1	0.2	0.2	1.5	0.8	0.7
G	<i>R</i> 体	2.6	3.7	2.8	4.0	1.7	3.5	2.8	3.1	—	4.9	—	3.1
	<i>S</i> 体	0.7	0.9	0.4	0.6	0.3	1.4	0.2	0.1	—	2.2	—	0.1
	分離不可	／	／	／	／	／	／	／	／	1.9	／	1.9	1.0
未知代謝物		2.6	3.0	3.5	1.7	1.2	2.2	4.2	1.4	1.2	1.1	2.0	1.1
その他		0.9	0.5	1.0	0.7	0.04	0.4	0.1	1.0	0.2	0.6	0.1	0.9
水溶性		1.2	0.4	0.8	1.3	1.1	1.0	0.5	0.8	0.8	1.1	0.3	0.5
抽出残渣		／	4.7	／	2.7	／	5.2	／	3.4	／	4.4	／	3.2

—：検出されず ／：該当なし

④ 尿及び糞中排泄

投与後 48 時間における尿及び糞中排泄率は表 32 に示されている。

雄では主に糞中に排泄されたが、雌では尿中排泄率が雄の 2.5～5 倍であった。糞中には 13%TAR の未変化のキザロホップエチルが排泄された。カーカスには最大で 46%TAR が残存していた。（参照 12）

表 32 投与後 48 時間における尿及び糞中排泄率（%TAR）

試料	[phe- ¹⁴ C] キザロホップエチル (ラセミ体)		[qui- ¹⁴ C] キザロホップエチル (ラセミ体)		[phe- ¹⁴ C] キザロホップ P エチル (<i>R</i> 体)		[phe- ¹⁴ C] キザロホップエチル (<i>S</i> 体)	
	雄	雌	雄	雌	雄	雌	雄	雌
尿	11.4	30.2	10.9	25.1	6.0	29.4	7.5	25.2
糞	44.5	39.3	54.0	32.9	63.8	28.7	48.0	33.3
カーカス	38.7	24.0	24.6	25.5	23.4	29.7	30.1	22.5
ケージ洗浄液	1.4	4.0	1.2	5.7	0.8	5.0	1.0	3.1

（４）ラット（ラセミ体、静脈内投与）

SD ラット（血中濃度推移及び排泄試験：雌雄各 5 匹、体内分布試験：雄 40 匹、全身オートラジオグラフィー：雄 6 匹）に、[phe-¹⁴C]キザロホップエチルを 10 mg/kg 体重で単回静脈内投与して、動物体内動態試験が実施された。（参照 12）

① 血中濃度推移

血中放射能濃度の $T_{1/2}$ は雄で 21.1 時間、雌で 16.9 時間であった。血漿及び全血における T_{max} は 5 分、 C_{max} はそれぞれ 79.8 及び 46.6 $\mu\text{g/mL}$ であった。（参照 12）

② 分布

主要組織における残留放射能濃度は表 33 に示されている。

血中及び脂肪を除く組織中の残留放射能の消失パターンは類似していた。

全身オートラジオグラフィーでは、投与 1～24 時間後において小腸、腎臓、肝臓、肺及び血中に放射能が認められたが、72 時間後にはほとんど認められなかった。（参照 12）

表 33 主要組織における残留放射能濃度（ $\mu\text{g/g}$ ）

投与後経過時間	血漿	全血	肝臓	腎臓	精巣	脳	脂肪
5 分	79.8	46.6	38.7	31.6	1.8	9.1	1.4
24 時間	38.9	25.5	11.7	23.3	4.1	0.5	2.8
168 時間	1.5	1.0	0.5	1.4	0.1	<0.1	0.8

③ 代謝

投与後 24 時間における雄の尿中から、代謝物 B、C、E、G 及び I が検出され、主要代謝物は G であった。投与後 24 時間における雄の糞中では、代謝物のプロファイルは尿中と同様であったが、主要代謝物は B であった。尿及び糞中に未変化のキザロホップエチルは検出されなかった。（参照 12）

④ 尿及び糞中排泄

投与後 168 時間における尿及び糞中排泄率は表 34 に示されている。

静脈内投与されたキザロホップエチルは、投与後 168 時間で約 90%TAR が尿及び糞中に排泄された。雄では主に糞中に排泄されたが、雌では尿中排泄率が雄より高く、排泄パターンに性差が認められた。（参照 12）

表 34 投与後 168 時間における尿及び糞中排泄率 (%TAR)

性別	雄	雌
尿	16.5	38.7
糞	70.9	51.1
呼気	<0.01	<0.01
被毛	0.8	0.9
カーカス	3.4	2.1

(5) ラット及びマウス（ラセミ体）

SD ラット（一群雌雄各 2 匹）及び ICR マウス（一群雌雄各 5 匹）に、[phe-¹⁴C]キザロホップエチルを 1.0 mg/kg 体重で単回経口投与して、動物体内動態試験が実施された。

① 分布

投与 168 時間後におけるマウスの組織中残留放射能濃度は極めて低く、最も濃度が高かった脂肪でも 0.02~0.03 µg/g であった。マウスでは全体的に、残留放射能濃度は雄より雌で低かった。（参照 12）

② 代謝

投与後 48 時間における尿及び糞中代謝物は表 35 に示されている。

尿及び糞中の主要代謝物は、ラットでは B 及び G であった。マウスでは、尿中の主要代謝物は雄で G、雌で B であり、糞中の主要代謝物は雌雄とも B であった。さらに、雄の糞中では未知代謝物 3 が 10%TAR 以上検出された。（参照 12）

表 35 尿及び糞中代謝物 (%TAR)

動物種	ラット				マウス			
試料	尿		糞		尿		糞	
性別	雄	雌	雄	雌	雄	雌	雄	雌
キザロホップ エチル	—	—	0.4	0.2	—	—	0.6	1.0
B	2.2	23.5	22.2	15.2	0.5	4.8	29.1	21.0
C	0.2	0.7	0.7	0.3	0.4	0.4	0.9	0.5
G	3.4	4.0	9.4	7.0	3.1	2.4	5.9	3.4
未知代謝物 1	0.8	1.7	1.1	0.9	1.0	2.2	8.1	6.6
未知代謝物 3	0.9	1.5	2.3	0.9	2.1	2.4	10.7	5.2
未知代謝物 4	0.2	0.2	0.2	0.2	0.1	0.1	0.5	0.3
未知代謝物 5	0.1	0.2	0.3	0.2	<0.1	—	0.4	0.2

—：検出されず

③ 尿及び糞中排泄

投与後 168 時間における尿及び糞中排泄率は表 36 に示されている。

ラット及びマウスとも、投与後 168 時間で尿及び糞中に 83%TAR～87%TAR が排泄された。ラットの雄では主に糞中に排泄されたが、雌では尿中排泄率が糞中排泄率をやや上回った。マウスでは、雌雄とも主に糞中に排泄されたが、雌の尿中排泄率は雄より高かった。呼気への排泄は認められなかった。（参照 12）

表 36 投与後 168 時間における尿及び糞中排泄率 (%TAR)

動物種	ラット		マウス	
性別	雄	雌	雄	雌
尿	18.3	43.3	12.5	25.0
糞	61.4	38.3	68.6	58.4
ケージ洗浄液	0.2	0.3	0.2	0.9
ケージ残屑	／		2.9	1.8
カーカス			0.8	0.6

／：該当なし

(6) イヌ（ラセミ体）

ビーグル犬（一群雌雄各 2 匹）に、[phe-¹⁴C]キザロホップエチル又は[qui-¹⁴C]キザロホップエチルを 1.0 mg/kg 体重で単回経口投与して、動物体内動態試験が実施された。（参照 12）

① 血中濃度推移

全血及び血漿中における T_{\max} は、[phe-¹⁴C]キザロホップエチル投与群で 1.5～3 時間、[qui-¹⁴C]キザロホップエチル投与群で 0.5～2 時間であった。（参照 12）

② 分布

投与 168 時間後におけるイヌの組織中残留放射能濃度は極めて低かった。濃度が高かったのは胆汁（0.03～0.08 $\mu\text{g/g}$ ）、胆嚢（0.04 $\mu\text{g/g}$ ）、肝臓（0.02～0.04 $\mu\text{g/g}$ ）及び副腎（0.01～0.02 $\mu\text{g/g}$ ）であった。（参照 12）

③ 代謝

尿、糞及び血漿中の主要代謝物は表 37 に示されている。

いずれの試料においても、主要代謝物は B であった。（参照 12）

表 37 尿、糞及び血漿中の主要代謝物（%TAR、雌雄の平均値）

標識体	[phe- ¹⁴ C]キザロホップエチル				[qui- ¹⁴ C]キザロホップエチル			
試料	尿	糞	血漿	血漿	尿	糞	血漿	血漿
採取時間 (時間)	6～12/ 12～24	0～24	T _{max} ^a	48	6～12/ 12～24	0～24	T _{max} ^b	48
キザロホップエチル	<0.1	4.5	0.0001	—	—	1.8	0.00006	0.00001
B	1.5	24.1	0.03	0.0004	1.3	13.8	0.03	0.001
C	<0.1	0.4	0.00008	—	<0.1	0.7	0.00005	—
G	0.3	0.1	—	—				
H					<0.1	1.2	—	—

—：検出されず a：1.5～3 時間 b：0.5～2 時間 ／：該当なし

④ 尿及び糞中排泄

投与後 168 時間における尿及び糞中排泄率は表 38 に示されている。

雌雄とも主に糞中に排泄され、投与放射能の大部分が投与後 48 時間で排泄された。投与後 168 時間における尿及び糞中の回収放射能は 72%TAR～90.3%TAR であったことから、残りはカーカス又は胃腸管に残留していると考えられた。（参照 12）

表 38 投与後 168 時間における尿及び糞中排泄率（%TAR）

標識体	[phe- ¹⁴ C]キザロホップエチル		[qui- ¹⁴ C]キザロホップエチル	
	雄	雌	雄	雌
尿	5.2	2.9	3.9	4.2
糞(抽出液)	40.4	34.5	35.5	31.2
糞(残渣)	35.2	34.2	43.8	53.5
ケージ洗浄液	1.2	0.3	0.7	0.9
ケージ残屑	0.1	0.1	0.1	0.5

(7) *in vitro* (ラセミ体)

雌雄の SD ラットの肝ホモジネートに、[phe-¹⁴C]キザロホップエチル又は[qui-¹⁴C]キザロホップエチル 0.08 mg を加え、37℃でインキュベートして、肝 *in vitro* 系での代謝について検討された。

ラット肝ホモジネート中の放射能分布は表 39 に示されている。

キザロホップエチルは、肝ホモジネート中で極めて速やかに代謝され、インキュベート 1 時間後で未変化のキザロホップエチルは 3%TAR 未満となり、5 時間後には検出されなかった。主要代謝物は B 及びその水酸化体の E であり、ほかに 3 種類の未同定代謝物が少量検出された。代謝物 B については、インキュベート時間の経過につれて R 体の比率が増加したが、代謝物 E の異性体比はほぼ一定であった。(参照 12)

表 39 ラット肝ホモジネート中の放射能分布

標識体		[phe- ¹⁴ C] キザロホップエチル				[qui- ¹⁴ C] キザロホップエチル			
性別		雄		雌		雄		雌	
培養時間 (時間)		1	5	1	5	1	5	1	5
キザロホップエチル	%TAR	1.1	—	—	—	—	—	2.5	—
B	%TAR	90.6	82.1	98.7	96.5	92.4	81.1	86.0	76.0
	R体:S体	56 : 44	62 : 38	51 : 49	54 : 46	56 : 44	61 : 39	57 : 43	65 : 35
E	%TAR	7.5	15.2	1.3	3.5	6.6	17.3	9.5	22.7
	R体:S体	8 : 92	9 : 91			8 : 92	9 : 91	8 : 92	10 : 90
未同定	%TAR	0.9	2.7	0	0	1.0	1.6	2.1	1.3

— : 検出されず / : 該当なし

6. 急性毒性試験等

(1) 急性毒性試験 (ラセミ体及び R 体) (経口投与)

キザロホップエチル原体のラット及びマウスを用いた急性毒性試験 (経口投与) が実施された。

結果は表 40 に示されている。(参照 2、12、22)

表 40 急性毒性試験概要（経口投与、原体）

動物種 性別・匹数	LD ₅₀ (mg/kg 体重)		観察された症状
	雄	雌	
SD ラット 雌雄各 10 匹 (ラセミ体)	1,670	1,480	<p>投与量 雌雄：833、1,000、1,200、1,440、1,728、2,074、2,488 mg/kg 体重</p> <p>1,000 mg/kg 体重以上： 自発運動低下又は消失、腹臥位(投与 1 時間以降)、呼吸緩徐、外界刺激(音/光)反応低下、正向反射消失、削瘦(雄)、立毛(雌)(投与 2 日以降)</p> <p>833 mg/kg 体重以上： 自発運動低下、うずくまり姿勢、緩歩行、削瘦(雌)、立毛(雄)(投与 1～24 時間)</p> <p>雌雄：1,000 mg/kg 体重以上で死亡例</p>
SD ラット 雌雄各 10 匹 (<i>R</i> 体)	1,210	1,180	<p>投与量 雌雄：500、1,000、1,500、2,000、2,500、3,500 mg/kg 体重</p> <p>顔面及び鼠径部被毛変色、鼠径部被毛濡れ、粗毛、鼻・眼周囲部赤色汚れ、下痢、振戦、不活発、円背位(発現用量不明)</p> <p>500 mg/kg 体重以上：体重減少</p> <p>雌雄：1,000 mg/kg 体重以上で死亡例</p>
ICR マウス 雌雄各 10 匹 (ラセミ体)	2,360	2,350	<p>投与量 雌雄：1,500、1,800、2,160、2,592、3,110 mg/kg 体重</p> <p>2,160 mg/kg 体重以上：削瘦、自発運動消失(雄)</p> <p>1,800 mg/kg 体重以上： 自発運動消失(雌)(投与 5 分～10 時間後)、腹臥位、緩歩行、呼吸緩徐、外界刺激(音/光)反応低下、正向反射消失</p> <p>1,500 mg/kg 体重以上： 自発運動低下、うずくまり姿勢(投与 5 分～24 時間)</p> <p>雌雄：1,800 mg/kg 体重以上で死亡例</p>
ICR マウス 雌雄各 10 匹 (<i>R</i> 体)	1,750	1,810	<p>投与量 雌雄：500、1,000、1,500、2,000 mg/kg 体重</p> <p>努力呼吸、自発運動低下、被毛乱れ及び眼周囲赤色汚れ(発現用量不明)</p> <p>雄：1,000 mg/kg 体重以上で死亡例 雌：500 mg/kg 体重以上で死亡例</p>

・溶媒としてコーン油を用いた。

(2) 一般薬理試験（ラセミ体）

キザロホップエチルのラット、マウス及びウサギを用いた一般薬理試験が実施された。

結果は表 41 に示されている。（参照 2、22）

表 41 一般薬理試験

試験の種類		動物種	動物数 /群	投与量 mg/kg 体重 (投与経路)	最大無作用量 (mg/kg 体重)	最小作用量 (mg/kg 体重)	結果の概要
中 枢 神 経 系	一般状態 (Irwin 法)	DD マウス	雄 3 雌 3	0、100、300、 500 (皮下) ^a	300	500	運動性低下、耳介 反射鈍化及び体温 低下等の軽度の中 枢抑制作用
	自発運動量 (回転籠法)	DD マウス	雄 7	0、300、1,000 (皮下) ^a	1,000	—	影響なし
	抗痙攣作用	DD マウス	雄 7	0、300、1,000 (皮下) ^a	1,000	—	予防的効果なし
	筋弛緩作用 (懸垂法)	DD マウス	雄 7	0、100、300、 500 (皮下) ^a	500	—	作用なし
	筋弛緩作用 (斜面法)	DD マウス	雄 7	0、100、300、 500 (皮下) ^a	500	—	作用なし
	体温	ウサギ	雄 3	0、30、100 (筋肉内) ^a	—	30	体温低下
	脳波	ウサギ	1	0、10、30 (静脈内) ^b	—	10	脳機能障害 (一過性)
呼 吸 ・ 循 環 器 系	呼吸	雑種 イヌ	対照 3 処理 7	0、1、5、10 (静脈内) ^b	5	10	呼吸数増加
	血圧	雑種 イヌ	対照 3 処理 7	0、1、5、10 (静脈内) ^b	1	5	血圧下降
	心電図	雑種 イヌ	対照 3 処理 7	0、1、5、10 (静脈内) ^b	10	—	影響なし
	腎機能 (尿量、 電解質)	Wistar ラット	雄 5	0、100、300 (皮下) ^a	—	100	尿量減少
消 化 器 系	小腸輸送能	DD マウス	雄 7	0、300、500、 1,000 (皮下) ^a	300	500	小腸炭末輸送能 低下
皮膚刺激性 (Draize 法)		ウサギ	6	0、1、5% (塗布) ^a	5%	—	刺激性なし
肝機能		ウサギ	3	0、30、100 (筋肉内) ^a	—	30	AST、BUN 軽度 上昇(一過性)

試験の種類		動物種	動物数 /群	投与量 mg/kg 体重 (投与経路)	最大無作用量 (mg/kg 体重)	最小作用量 (mg/kg 体重)	結果の概要
血液系	血液凝固	ウサギ	3	0、30、100 (筋肉内) ^a	30	100	血液凝固時間延長 (約 1～2 分)
	溶血性試験	ウサギ	3	0、30、100 (筋肉内) ^a	100	—	影響なし

注) 溶媒として、^aは Tween 80、^bは 30%NIKKOL-DMSO を用いた。

—：最大無作用量又は最小作用量が設定できない。

7. 亜急性毒性試験

(1) 90 日間亜急性毒性試験 (ラット) (ラセミ体)

SD ラット (一群雌雄各 20 匹) を用いた混餌投与 (原体 : 0、40、128 及び 1,280 ppm : 平均検体摂取量は表 42 参照) による 90 日間亜急性毒性試験が実施された。なお、90 日間の投与終了後、各群の雌雄各 5 匹には 6 週間の回復期間が設けられた。

表 42 90 日間亜急性毒性試験 (ラット) (ラセミ体) における平均検体摂取量

投与量		40 ppm	128 ppm	1,280 ppm
平均検体摂取量 (mg/kg 体重/日)	雄	2.6	8.4	82.9
	雌	3.0	9.7	93.6

各投与群で認められた毒性所見は表 43 に示されている。

投与終了時に 1,280 ppm 投与群の雌雄に認められた肝臓の変化は、回復期間終了時には消失したが、同群雄の精巣には、回復期間終了時においても低頻度ながら投与終了時と同様に萎縮等の変化が認められた。

本試験において、128 ppm 以上投与群の雄で Alb 増加及び A/G 比上昇、雌で肝及び腎重量増加が認められたことから、無毒性量は雌雄とも 40 ppm (雄 : 2.6 mg/kg 体重/日、雌 : 3.0 mg/kg 体重/日) であると考えられた。(参照 2、22)

(肝臓及び精巣への影響に関する検討試験については[12. (1)]を参照)

表 43 90 日間亜急性毒性試験（ラット）（ラセミ体）で認められた毒性所見

投与群	雄	雌
1,280 ppm	<ul style="list-style-type: none"> ・ 体重増加抑制(投与 0～13 週の累積増加量) ・ 摂餌量減少(投与 1～13 週) ・ RBC、Hb 及び MCHC 減少 ・ MCV 及び MCH 増加 ・ β-Glob 減少 ・ BUN、Cre、ALP、ALT、AST 及び LDH 増加 ・ 肝重量増加 ・ 精巣重量減少 ・ 小葉中心性肝細胞肥大 ・ 精巣萎縮及び精子低形成 ・ 肺の限局性炎症性変化 	<ul style="list-style-type: none"> ・ 体重増加抑制(投与 0～13 週の累積増加量) ・ Hb 減少 ・ β-Glob 減少 ・ ALP 及び Chol 増加 ・ 小葉中心性肝細胞肥大
128 ppm 以上	・ Alb 増加及び A/G 比上昇	・ 肝及び腎重量増加
40 ppm	毒性所見なし	毒性所見なし

（２）90 日間亜急性毒性試験（ラット）（R 体）

SD ラット（一群雌雄各 20 匹）を用いた混餌投与（原体：0、12、40、128 及び 1,280 ppm：平均検体摂取量は表 44 参照）による 90 日間亜急性毒性試験が実施された。なお、90 日間の投与終了後、各群の雌雄各 10 匹には 6 週間の回復期間が設けられた。

表 44 90 日間亜急性毒性試験（ラット）（R 体）における平均検体摂取量

投与量		12 ppm	40 ppm	128 ppm	1,280 ppm
平均検体摂取量 (mg/kg 体重/日)	雄	0.7	2.5	7.7	82.4
	雌	0.8	2.9	9.0	91.6

各投与群で認められた毒性所見は表 45 に示されている。

本試験において、1,280 ppm 投与群の雌雄で体重増加抑制等が認められたことから、無毒性量は雌雄とも 128 ppm（雄：7.7 mg/kg 体重/日、雌：9.0 mg/kg 体重/日）であると考えられた。（参照 3、12）

表 45 90 日間亜急性毒性試験（ラット）（R 体）で認められた毒性所見

投与群	雄	雌
1,280 ppm	<ul style="list-style-type: none"> ・ 体重増加抑制[§](発現時期不明) ・ Glob、T.Chol 減少 ・ Alb、A/G 比、BUN、ALP 及び血清 ChE 増加 ・ 肝絶対及び比重量増加 	<ul style="list-style-type: none"> ・ 体重増加抑制[§](発現時期不明) ・ 飲水量増加 ・ Glob 減少 ・ Alb、A/G 比及び ALP 増加 ・ 肝絶対及び比重量増加
128 ppm 以下	毒性所見なし	毒性所見なし

[§]：統計学的な有意差は認められないが、検体投与の影響と考えられた。

(3) 90 日間亜急性毒性試験（マウス）（ラセミ体）

ICR マウス（一群雌雄各 20 匹、1,000 ppm 投与群は雌雄各 30 匹）を用いた混餌投与（原体：0、100、316 及び 1,000 ppm：平均検体摂取量は表 46 参照）による 90 日間亜急性毒性試験が実施された。なお、90 日間の投与終了後、1,000 ppm 投与群の雌雄各 10 匹には 4 週間の回復期間が設けられた。

表 46 90 日間亜急性毒性試験（マウス）（ラセミ体）における平均検体摂取量

投与量		100 ppm	316 ppm	1,000 ppm
平均検体摂取量 (mg/kg 体重/日)	雄	14.6	41.1	189
	雌	24.5	73.1	276

各投与群で認められた毒性所見は表 47 に示されている。

投与終了時には全投与群で肝細胞肥大/過形成が認められたが、100 ppm 投与群でみられた肝臓の組織学的変化には回復性が認められた。

本試験において、100 ppm 以上投与群の雌雄で、病理組織学的変化を伴う肝臓の絶対及び比重量増加が認められたことから、無毒性量は雌雄とも 100 ppm 未満（雄：14.6 mg/kg 体重/日未満、雌：24.5 mg/kg 体重/日未満）であると考えられた。（参照 2、8、12、22）

表 47 90 日間亜急性毒性試験（マウス）（ラセミ体）で認められた毒性所見

投与群	雄	雌
1,000 ppm	<ul style="list-style-type: none"> ・腹部膨満 ・体重増加抑制(投与 13 週) ・摂餌量増加(投与 13 週) ・T.Chol 減少 ・TP、BUN 及び AST 増加 ・副腎皮質細胞肥大 	<ul style="list-style-type: none"> ・ALP、BUN 及び ALT 増加 ・黄体数減少
316 ppm 以上	<ul style="list-style-type: none"> ・Alb、ALP 及び ALT 増加 ・副腎絶対及び比重量増加 ・肝緑褐色色素沈着及び胆管増生 	<ul style="list-style-type: none"> ・腹部膨満 ・肝緑褐色色素沈着及び胆管増生
100 ppm 以上	<ul style="list-style-type: none"> ・肝絶対及び比重量増加 ・び慢性肝細胞肥大/過形成 	<ul style="list-style-type: none"> ・肝絶対及び比重量増加 ・び慢性肝細胞肥大/過形成

(4) 90 日間亜急性毒性試験（マウス）（R 体）

ICR マウス（一群雌雄各 30 匹）を用いた混餌投与（原体：0、10、100、316 及び 1,000 ppm：平均検体摂取量は表 48 参照）による 90 日間亜急性毒性試験が実施された。なお、投与終了後、一群雌雄各 10 匹には 4 週間の回復期間が設けられた。

表 48 90 日間亜急性毒性試験（マウス）（*R*体）における平均検体摂取量

投与量		10 ppm	100 ppm	316 ppm	1,000 ppm
平均検体摂取量 (mg/kg 体重/日)	雄	1.7	17.4	55.8	175
	雌	2.0	21.0	66.8	205

各投与群で認められた毒性所見は表 49 に示されている。

本試験において、100 ppm 以上投与群の雌雄で小葉中心性肝細胞肥大等が認められたことから、無毒性量は雌雄とも 10 ppm（雄：1.7 mg/kg 体重/日、雌：2.0 mg/kg 体重/日）であると考えられた。（参照 12）

表 49 90 日間亜急性毒性試験（マウス）（*R*体）で認められた毒性所見

投与群	雄	雌
1,000 ppm	・ TP、Alb、A/G 比、ALT、ALP、LDH、AST 及び血漿 ChE 増加	・ TP、Alb、ALT、ALP 及び LDH 増加
316 ppm 以上	・ 副腎比重量増加	・ 肝比重量増加
100 ppm 以上	・ 肝比重量増加 ・ 小葉中心性肝細胞肥大	・ 小葉中心性肝細胞肥大
10 ppm	毒性所見なし	毒性所見なし

（5）6 か月間亜急性毒性試験（イヌ）（ラセミ体）

ビーグル犬（一群雌雄各 6 匹）を用いた混餌投与（原体：0、25、100 及び 400 ppm：平均検体摂取量は表 50 参照）による 6 か月間亜急性毒性試験が実施された。

表 50 6 か月間亜急性毒性試験（イヌ）（ラセミ体）における平均検体摂取量

投与量		25 ppm	100 ppm	400 ppm
平均検体摂取量 (mg/kg 体重/日)	雄	0.79	3.20	12.8
	雌	0.82	3.17	12.4

400 ppm 投与群の雄 2 例に一部精細管の萎縮が認められ、正常像に分類できる所見ではあったが、検体投与の影響も否定できなかった。

本試験において、400 ppm 投与群の雄で BUN の増加傾向、雌で有意な増加が認められたことから、無毒性量は雌雄とも 100 ppm（雄：3.20 mg/kg 体重/日、雌：3.17 mg/kg 体重/日）であると考えられた。（参照 2～4、8、12、22）

8. 慢性毒性試験及び発がん性試験

（1）1 年間慢性毒性試験（イヌ）（ラセミ体）

ビーグル犬（一群雌雄各 6 匹）を用いた混餌投与（原体：0、25、100 及び 400 ppm：平均検体摂取量は表 51 参照）による 1 年間慢性毒性試験が実施された。

なお、本試験に先だって実施された6か月間亜急性毒性試験[7.(5)]では、400 ppm 投与群の雌雄で BUN の増加が認められたことから、無毒性量は 100 ppm と考えられた。本試験では、投与期間の延長に伴う毒性発現が期待できたことから、投与量は亜急性毒性試験と同じ用量に設定された。

表 51 1 年間慢性毒性試験（イヌ）（ラセミ体）における平均検体摂取量

投与量		25 ppm	100 ppm	400 ppm
平均検体摂取量 (mg/kg 体重/日)	雄	0.8	3.4	13.4
	雌	0.99	3.8	14.7

BUN は、400 ppm 投与群で、全投与期間を通じて軽度の増加傾向を示したが、統計学的に有意な変化ではなかった。また、肝比重量が 100 ppm 投与群の雌及び全投与群の雄で僅かに高値を示したが、統計学的に有意な変化ではなく、肝臓に病理組織学的変化も認められなかった。

本試験において、いずれの投与群でも検体投与による悪影響は認められなかったことから、無毒性量は雌雄とも本試験の最高用量 400 ppm（雄：13.4 mg/kg 体重/日、雌：14.7 mg/kg 体重/日）であると考えられた。（参照 2～4、8、12、22）

（2）2 年間慢性毒性/発がん性併合試験（ラット）（ラセミ体）

SD ラット（主群：一群雌雄各 50 匹、衛星群：一群雌雄各 35 匹）を用いた混餌投与（原体：0、25、100 及び 400 ppm：平均検体摂取量は表 52 参照）による 2 年間慢性毒性/発がん性併合試験が実施された。

表 52 2 年間慢性毒性/発がん性併合試験（ラット）（ラセミ体）における平均検体摂取量

投与量		25 ppm	100 ppm	400 ppm
平均検体摂取量 (mg/kg 体重/日)	雄	0.9	3.7	15.5
	雌	1.1	4.6	18.6

各投与群で認められた毒性所見は表 53 に示されている。

肝細胞腫瘍が対照群を含む全群に認められ、2 群間の比較では発生頻度に統計学的な有意差は認められなかったが、良性腫瘍、悪性腫瘍及び良性+悪性腫瘍の発生頻度の検定では、100 ppm 以上投与群の雌において、悪性腫瘍の発生頻度に増加傾向がみられた。しかし、雌の全肝臓標本について再評価を行った結果、いずれの投与群においても対照群との差は認められなかった。

本試験において、100 ppm 以上投与群の雌雄で小葉中心性肝細胞肥大等が認められたことから、無毒性量は雌雄とも 25 ppm（雄：0.9 mg/kg 体重/日、雌：1.1 mg/kg 体重/日）であると考えられた。発がん性は認められなかった。（参照 2～4、8、12、22）

(肝酵素誘導試験に関しては[12. (2)]を参照)

表 53 2年間慢性毒性/発がん性併合試験（ラット）（ラセミ体）で認められた
毒性所見

投与群	雄	雌
400 ppm	<ul style="list-style-type: none">・ 好中球数増加・ Alb 増加、Glob 減少及び A/G 比上昇・ ALP 増加・ 肝補正重量⁹増加・ び慢性肝細胞肥大・ 肝細胞質好酸性変化	<ul style="list-style-type: none">・ Ht、Hb 及び RBC 減少・ 好中球数増加・ ALP 増加・ 肝補正重量増加・ 肝細胞質好酸性変化
100 ppm 以上	<ul style="list-style-type: none">・ Ht、Hb 及び RBC 減少・ 小葉中心性肝細胞肥大	<ul style="list-style-type: none">・ Alb 増加、Glob 減少、A/G 比上昇・ 小葉中心性肝細胞肥大
25 ppm	毒性所見なし	毒性所見なし

(3) 18 か月間発がん性試験（マウス）（ラセミ体）

ICR マウス（主群：一群雌雄各 50 匹、衛星群：一群雌雄各 20 匹）を用いた混餌投与（原体：0、2、10、80 及び 320 ppm：平均検体摂取量は表 54 参照）による 18 か月間発がん性試験が実施された。

表 54 18 か月発がん性毒性試験（マウス）（ラセミ体）における平均検体摂取量

投与量		2 ppm	10 ppm	80 ppm	320 ppm
平均検体摂取量 (mg/kg 体重/日)	雄	0.32	1.55	12.3	49.8
	雌	0.39	1.88	14.9	58.5

各投与群で認められた毒性所見は表 55 に示されている。

検体投与により、発生頻度の増加した腫瘍性病変は認められなかった。

10 ppm 以上投与群の雄で、最終と殺時に副腎比重量の増加が認められた。しかし、衛星群では変化がみられず、雌では全く影響が認められないこと、対応する生物学的変化が認められないことから、検体投与による影響とは考えられなかった。

80 ppm 以上投与群の雄では、統計学的に有意ではないが、精巣萎縮（両側）の発生頻度の増加傾向がみられた。雄の最大耐性量であった 320 ppm 投与群では、雄で肝細胞腫瘍（悪性：10/70、良性：8/70）、雌で卵巣黄体腫（3/69）の発生頻度に増加傾向がみられた。しかし、いずれの腫瘍発生頻度にも統計学的な有意差は認められず、背景データ（肝細胞腫瘍：悪性 6%～28%、良性 0%～16%、卵巣黄体腫：0%～5.3%）内の変動であった。

⁹ 体重を共変量として補正した値（以下同じ。）。

本試験において、80 ppm 以上投与群の雌雄で肝臓の絶対及び比重量増加等が認められたことから、無毒性量は雌雄とも 10 ppm（雄：1.55 mg/kg 体重/日、雌：1.88 mg/kg 体重/日）であると考えられた。発がん性は認められなかった。（参照 2～4、12、22）

（肝酵素誘導試験に関しては[12.（3）]を参照）

表 55 18 か月間発がん性試験（マウス）（ラセミ体）で認められた毒性所見

投与群	雄	雌
320 ppm	<ul style="list-style-type: none"> ・生存率低下 ・腹部腫脹 ・Alb 及び ALP 増加 ・精巣絶対及び比重量減少 ・び慢性肝細胞肥大 ・肝限局性マクロファージ色素沈着 ・精巣萎縮(両側) 	<ul style="list-style-type: none"> ・腹部腫脹 ・ALP 増加 ・び慢性肝細胞肥大 ・肝限局性マクロファージ色素沈着
80 ppm 以上	<ul style="list-style-type: none"> ・肝絶対及び比重量増加 ・肝細胞色素沈着 ・肝類洞細胞色素沈着 	<ul style="list-style-type: none"> ・腎絶対及び比重量増加 ・肝絶対及び比重量増加 ・肝細胞色素沈着 ・肝類洞細胞色素沈着
10 ppm	毒性所見なし	毒性所見なし

9. 生殖発生毒性試験

（1）2 世代繁殖試験（ラット）（ラセミ体）

SD ラット（一群雌雄各 23 匹）を用いた混餌投与（原体：0、25、100 及び 400 ppm：平均検体摂取量は表 56 参照）による 2 世代繁殖試験が実施された。

表 56 2 世代繁殖試験（ラット）（ラセミ体）の平均検体摂取量

投与群			25 ppm	100 ppm	400 ppm
平均検体摂取量 (mg/kg 体重/日)	P 世代	雄	2.4	9.4	37.8
		雌	2.6	10.2	41.1
	F ₁ 世代	雄	3.2	12.8	54.4
		雌	3.3	13.2	57.4

各投与群で認められた毒性所見は表 57 に示されている。

本試験において、親動物では 400 ppm 投与群の P 雄及び F₁ 雌雄で体重増加抑制等、児動物では 100 ppm 以上投与群の F₂ 児動物で肝細胞好酸性変化等が認められたことから、無毒性量は親動物では雌雄とも 100 ppm（P 雄：9.4 mg/kg 体重/日、P 雌：10.2 mg/kg 体重/日、F₁ 雄：12.8 mg/kg 体重/日、F₁ 雌：13.2 mg/kg 体重/日）、児動物では 25 ppm（P 雄：2.4 mg/kg 体重/日、P 雌：2.6 mg/kg 体重/日、F₁ 雄：3.2 mg/kg 体重/日、F₁ 雌：3.3 mg/kg 体重/日）であると考えられた。繁殖能に対する影響は認められなかった。（参照 2、12、22）

表 57 2 世代繁殖試験（ラット）（ラセミ体）で認められた毒性所見

投与群		親：P、児：F _{1a} 、F _{1b}		親：F ₁ 、児：F _{2a} 、F _{2b}	
		雄	雌	雄	雌
親動物	400 ppm	・ 体重増加抑制 (投与 21 日以降) ・ 摂餌量減少	400 ppm 以下 毒性所見なし	・ 体重増加抑制 ・ 摂餌量減少	・ 体重増加抑制
	100 ppm 以下	毒性所見なし		毒性所見なし	毒性所見なし
児動物	400 ppm	・ 生存児数減少 ・ 低体重		・ 生存児数減少 ・ 哺育 4 日生存率低下 ・ 低体重 ・ 脾絶対及び比重量減少 ・ 胸腺絶対及び比重量減少(雄のみ)	
	100 ppm 以上	100 ppm 以下 毒性所見なし		・ 肝絶対及び比重量増加 ・ 肝細胞好酸性変化	
	25 ppm			毒性所見なし	

(2) 発生毒性試験（ラット）（ラセミ体）

SD ラット（開腹群：一群雌 20～24 匹、哺育群：一群雌 13～14 匹）の妊娠 6～15 日に強制経口投与(原体:0、30、100 及び 300 mg/kg 体重/日、溶媒:0.5%CMC 溶液) して、発生毒性試験が実施された。哺育群の児動物については、8 週齢時に各腹雌雄各 2 匹を残し、その他全例を剖検して、内臓及び骨格検査が行われた。残りの児動物については、10 週齢以降に一群雌雄各 20 匹以上を選別して同群内で交配させ、生殖能力試験が実施された。

各投与群で認められた毒性所見は表 58 に示されている。

300 mg/kg 体重/日投与群の胎児において、14 肋骨の発生頻度が有意に増加したが、哺育群の 8 週齢時における児動物の骨格検査では、14 肋骨の発現頻度に異常は認められなかった。胎児期に認められた小型の 14 肋骨は椎弓に癒合一体化していると考えられ、本試験で認められた胎児の 14 肋骨は、生後発育過程で消失するものと考えられた。

本試験において、100 mg/kg 体重/日以上投与群の母動物で体重増加抑制等、300 mg/kg 体重/日投与群の胎児で生存率低下（胎盤遺残数増加）等が認められたことから、無毒性量は母動物で 30 mg/kg 体重/日、胎児で 100 mg/kg 体重/日であると考えられた。催奇形性は認められなかった。（参照 2、22）

表 58 発生毒性試験（ラット）（ラセミ体）で認められた毒性所見

投与群	開腹群		哺育群	
	母動物	胎児	母動物	児動物
300 mg/kg 体重/日	<ul style="list-style-type: none"> ・体重増加抑制(妊娠 15 及び 16 日) ・肝絶対重量増加 ・胎盤遺残数増加 	<ul style="list-style-type: none"> ・生存率低下(胎盤遺残数増加) ・14 肋骨 		<ul style="list-style-type: none"> ・体重増加抑制 ・摂餌量減少
100 mg/kg 体重/日以上	<ul style="list-style-type: none"> ・摂餌量減少(妊娠 7 及び 8 日^a) 	100 mg/kg 体重/日以下 毒性所見なし	<ul style="list-style-type: none"> ・体重増加抑制(妊娠 6～15 日の累積体重増加量^b) ・摂餌量減少(妊娠 7 日以降) 	100 mg/kg 体重/日以下 毒性所見なし
30 mg/kg 体重/日	毒性所見なし		毒性所見なし	

^a : 300 mg/kg 体重/日投与群では妊娠 7～13 日

^b : 300 mg/kg 体重/日投与群では妊娠 8 日以降

（３）発生毒性試験（ウサギ）（ラセミ体）①

NZW ウサギ（一群雌 15～18 匹）の妊娠 6～18 日に強制経口投与（原体：0、7、15、30 及び 60 mg/kg 体重/日、溶媒：0.5%CMC 溶液）して、発生毒性試験が実施された。

本試験において、60 mg/kg 体重/日投与群の母動物で体重増加抑制（妊娠 17 日以降）、摂餌量減少（妊娠 18 日以降）、甲状腺及び胸腺重量減少が認められ、胎児ではいずれの投与群でも検体投与による悪影響は認められなかったことから、無毒性量は母動物で 30 mg/kg 体重/日、胎児で本試験の最高用量 60 mg/kg 体重/日であると考えられた。催奇形性は認められなかった。（参照 2、12、22）

（４）発生毒性試験（ウサギ）（ラセミ体）②

NZW ウサギ（一群雌 16 匹）の妊娠 7～19 日に強制経口投与（原体：0、7、20 及び 60 mg/kg 体重/日）して、発生毒性試験が実施された。

本試験において、60 mg/kg 体重/日投与群の母動物で体重増加抑制（妊娠 7～19 日）及び摂餌量減少（妊娠 7～19 日）が認められ、胎児ではいずれの投与群でも検体投与による悪影響は認められなかったことから、無毒性量は母動物で 20 mg/kg 体重/日、胎児で本試験の最高用量 60 mg/kg 体重/日であると考えられた。催奇形性は認められなかった。（参照 3、4）

10. 遺伝毒性試験（ラセミ体）

キザロホップエチル（原体）の細菌を用いた DNA 修復試験及び復帰突然変異試験、チャイニーズハムスター肺由来細胞（CHL）を用いた *in vitro* 染色体異常試験、マウス及びラット精原細胞を用いた *in vivo* 染色体異常試験、マウスを用いた小核試験並びにラットを用いた優性致死試験が実施された。

結果は表 59 に示されているとおり、全て陰性であり、キザロホップエチルに遺伝毒性はないものと考えられた。（参照 2、22）

表 59 遺伝毒性試験概要（原体）

試験		対象	処理濃度・投与量	結果
<i>in vitro</i>	DNA 修復試験	<i>Bacillus subtilis</i> (M45、H17 株)	125～4,000 µg/ディスク(+/-S9)	陰性
	復帰突然変異試験	<i>Salmonella typhimurium</i> (TA98、TA100、TA1535、TA1537 株) <i>Escherichia coli</i> (WP2 <i>hcr</i> ⁺)	313～5,000 µg/プレート(+/-S9)	陰性
	染色体異常試験	チャイニーズハムスター肺由来細胞(CHL)	①125～1,000 µg/mL(-S9) (24 及び 48 時間処理) ②3.91～125 µg/mL(+/-S9) (3 時間処理)	陰性
<i>in vivo</i>	小核試験	ICR マウス(骨髄細胞) (一群雌雄各 8 匹)	0、300、600、1,200 mg/kg 体重 (24 時間間隔で 2 回、強制経口投与、2 回目投与 6 時間後に標本作成)	陰性
	染色体異常試験	ICR マウス(精原細胞) (一群雄 10 匹)	0、180、600、1,800 mg/kg 体重 (単回強制経口投与、投与後 24 及び 48 時間後に標本作成)	陰性
	染色体異常試験	SD ラット(精原細胞) (一群雄 5 匹)	0、6、60、600 mg/kg 体重 (単回強制経口投与、投与後 6、24 及び 48 時間後に標本作成)	陰性
	優性致死試験	SD ラット (一群雄 18 匹)	0、16、50、160 mg/kg 体重/日 (5 日間強制経口投与)	陰性

注) +/- S9 : 代謝活性化系存在下及び非存在下

1 1. 経皮投与、吸入ばく露等試験

(1) 急性毒性試験（経皮、腹腔内及び皮下投与並びに吸入ばく露）

キザロホップエチル（原体）のラット及びマウスを用いた急性毒性試験（経皮、腹腔内及び皮下投与並びに吸入ばく露）が実施された。

結果は表 60 に示されている。（参照 2、22）

表 60 急性毒性試験概要（経皮、腹腔内及び皮下投与並びに吸入ばく露、原体）

投与経路	動物種 性別・匹数	LD ₅₀ (mg/kg 体重)		観察された症状
		雄	雌	
経皮	SD ラット 雌雄各 10 匹	>5,000	>5,000	症状及び死亡例なし
	ICR マウス 雌雄各 10 匹	>5,000	>5,000	症状及び死亡例なし
腹腔内	SD ラット 雌雄各 10 匹	2,680	2,510	自発運動の低下、うずくまり姿勢、腹臥位姿勢 雄：1,728 mg/kg 体重以上で死亡例 雌：1,440 mg/kg 体重以上で死亡例
	ICR マウス 雌雄各 10 匹	642	641	自発運動の低下、うずくまり姿勢、腹臥位姿勢 雌雄：576 mg/kg 体重以上で死亡例
皮下	SD ラット 雌雄各 10 匹	>10,000	>10,000	自発運動低下 死亡例なし
	ICR マウス 雌雄各 10 匹	>10,000	>10,000	自発運動低下 死亡例なし
吸入 ^a	SD ラット 雌雄各 10 匹	LC ₅₀ (mg/L)		赤色鼻汁、脱毛、立毛、下痢、会陰部の汚れと着色、鼻汁、蹲踞姿勢、体軀蒼白、眼球の混濁、眼分泌物、部分的閉眼 雌雄：3.4 mg/L 以上で死亡例
		5.8		

^a：4 時間ばく露（ダスト）

（２）眼・皮膚に対する刺激性及び皮膚感作性試験

NZW ウサギを用いた眼及び皮膚刺激性試験が実施された。

ウサギの眼及び皮膚のいずれに対しても刺激性は認められなかった。

Hartley モルモットを用いた皮膚感作性試験（Buehler 法）が実施された。

皮膚感作性は陰性であった。（参照 2、22）

（３）21 日間亜急性経皮毒性試験（ウサギ）（ラセミ体）

NZW ウサギ（一群雌雄各 5 匹）を用いた経皮投与（原体：0、125、500 及び 2,000 mg/kg 体重/日、6 時間/日）による 21 日間亜急性経皮毒性試験が実施された。

本試験において、いずれの投与群の動物にも検体投与による悪影響は認められなかったことから、無毒性量は雌雄とも本試験の最高用量 2,000 mg/kg 体重/日であると考えられた。（参照 3、4、12、22）

12. その他の試験

(1) ラットを用いた肝臓及び精巣への影響に関する検討試験（ラセミ体）

雄の SD ラットに、非標識体で希釈した[phe-¹⁴C]キザロホップエチルを 160 mg/kg 体重/日の用量で 14 日間反復経口投与し、投与終了 1 日及び 7 日後に肝臓及び精巣を採取して、光学及び電子顕微鏡による検討試験が実施された。

結果は表 61 に示されている。

肝臓では、投与終了 7 日後の光顕所見及び電顕所見とも対照群と同様であり、ほぼ完全な回復性が認められたが、精巣への影響は継続しており、7 日後においても精子細胞壊死、単核細胞浸潤及び大食細胞出現が認められた。（参照 2、22）

表 61 ラットにおける肝及び精巣への影響に関する検討試験結果

	投与終了 1 日後		投与終了 7 日後	
	光顕所見	電顕所見	光顕所見	電顕所見
肝臓	・肝細胞腫脹 ・細胞質好酸性 ・核濃染する変性細胞 ・細胞質内顆粒	・ミトコンドリア増生 ・粗面小胞体拡張傾向	対照群と同様	対照群と同様
精巣	・間質水腫 ・精子細胞変性、壊死	・精子細胞膜崩壊	対照群と同様	・精子細胞壊死 ・単核細胞浸潤、大食細胞出現

(2) ラットを用いた肝酵素誘導試験（ラセミ体）

SD ラット（一群雌雄各 5 匹）に、キザロホップエチルを 0、25、400 又は 1,280 ppm の用量で 7 日間混餌投与し、肝酵素誘導試験が実施された。陽性対照群には、フェノバルビタール（PB）を 50 mg/kg 体重/日の用量で 7 日間腹腔内投与された。動物は 8 日目にと殺し、肝重量、ミクロソーム蛋白濃度、チトクローム P450、チトクローム b5 及び DNA 量が測定された。

400 ppm 投与群の雄を除き、いずれの投与群においても、チトクローム P450 及び b5 の増加は認められなかった。400 ppm 投与群の雄ではチトクローム P450 の有意な増加が認められたが、PB 投与群のように顕著ではなく、肝酵素誘導剤とは考えられなかった。400 ppm 以上投与群の雌雄で、肝絶対及び比重量増加が認められたが、対応する DNA の増加はなく、キザロホップエチルの投与により DNA 合成が刺激され、肝重量増加が引き起こされるとは考えられなかった。（参照 2、22）

(3) マウスを用いた肝酵素誘導試験（ラセミ体）

Balb/C マウス（一群雌雄各 5～6 匹）に、キザロホップエチルを 0、10、320 又は 1,000 ppm の用量で 7 日間混餌投与し、肝酵素誘導試験が実施された。陽性対照群には、PB を 50 mg/kg 体重/日の用量で 7 日間腹腔内投与された。動物

は 8 日目にと殺し、肝絶対及び比重量、ミクロソーム蛋白濃度、チトクローム P450 及びチトクローム b5 が測定された。

いずれの投与群においても、チトクローム P450 の増加は認められなかった。320 ppm 以上投与群の雌雄で、肝絶対及び比重量並びにミクロソーム蛋白濃度が用量依存性に増加し、同群の雄ではチトクローム b5 も有意に増加した。PB 投与群との比較では、対照群及び投与群の雌雄のチトクローム P450 及び b5 は有意に低かったが、320 ppm 以上投与群の雌雄の肝絶対及び比重量は有意に高かった。（参照 2、22）

Ⅲ. 安全性に係る試験の概要（代謝物）

1. 動物体内動態試験

（1）ラット（代謝物 D）

植物体中の代謝物 D は、ラット体内では検出されなかったため、代謝物 D のラットにおける動物体内動態試験が実施された。SD ラット（一群雄 2 匹）に、[phe-¹⁴C]代謝物 D 又は[phe-¹⁴C]キザロホップエチルを 1.5 mg/kg 体重の用量で単回経口投与して、血中濃度推移及び組織中残留放射能濃度について比較検討された。また、肝ホモジネート 9,000 g 上清に、NADPH 及び[phe-¹⁴C]代謝物 D 又は[phe-¹⁴C]キザロホップエチルを、2 ppm の濃度になるように加え、37℃でインキュベートして、肝 *in vitro* 系での代謝について比較検討された。（参照 2）

① 血中濃度推移

代謝物 D 又はキザロホップエチル投与後の血中薬物動態学的パラメータは、表 62 に示されているとおり類似していた。（参照 2）

表 62 血中薬物動態学的パラメータ

被験物質	代謝物 D	キザロホップエチル
T _{max} (hr)	6	3
C _{max} (µg/mL)	4.3	4.5
T _{1/2} (hr)	20	25

② 分布

投与 120 時間後の主要臓器及び組織における残留放射能濃度は表 63 に示されている。

いずれの投与においても、組織中の残留放射能濃度は低く、顕著な組織残留性はみられなかった。（参照 2）

表 63 主要臓器及び組織における残留放射能濃度（µg/g）

被験物質	血液	血漿	肝臓	腎臓	脳	副腎	白色脂肪	精巣	皮膚	その他
代謝物 D	0.11	0.16	0.05	0.08	<0.01	0.07	0.13	0.03	0.07	<0.06
キザロホップエチル	0.29	0.43	0.12	0.17	0.01	0.13	0.19	0.06	0.12	<0.1

③ 肝 *in vitro*系での代謝

肝ホモジネート 9,000 g 上清中での代謝物 D 及びキザロホップエチルは、極めて速やかに代謝され、基質添加直後（10 秒）で、両化合物はそれぞれ 15%TAR 及び 16%TAR に減少し、いずれも 85%TAR 以上が代謝物 B に分解されていた。5 分後では両化合物とも未変化の代謝物 D 及びキザロホップエチルは 1%TAR 以下となり、90%TAR 以上が代謝物 B であった。ほかに代謝物 E の生成がみられ、60 分後には代謝物 E は 9%TAR～10%TAR となった。（参照 2）

以上のように、代謝物 D 又はキザロホップエチル投与後の血中放射能濃度及び組織中残留放射能濃度には、ほとんど差は認められず、代謝速度及び経路は極めて類似していたことから、代謝物 D のラット体内での動態はキザロホップエチルと同等であると考えられた。

2. 急性毒性試験等

（1）急性毒性試験（経口投与、代謝物 B、C、G 及び H）

代謝物 B、C、G 及び H を用いた急性毒性試験（経口投与）が実施された。結果は表 64 に示されている。（参照 2、12、22）

表 64 急性毒性試験概要（経口投与、代謝物）

被験物質	動物種 性別・匹数	LD ₅₀ (mg/kg 体重)		観察された症状
		雄	雌	
B	SD ラット 雌雄各 10 匹	1,330	1,520	投与量 雌雄：0、593、889、1,333、2,000、3,000、4,500 mg/kg 体重 自発運動低下又は消失、うずくまり姿勢、歩行緩慢、腹臥位姿勢、立毛 雌雄：889 mg/kg 体重以上で死亡例
	ICR マウス 雌雄各 10 匹	1,160	1,120	投与量 雌雄：0、640、800、1,000、1,250、1,563、1,953 mg/kg 体重 自発運動低下、うずくまり姿勢、歩行緩慢、腹臥位姿勢 雌雄：800 mg/kg 体重以上で死亡例
C	SD ラット 雌雄各 10 匹	>5,000	>5,000	投与量 雌雄：0、1,000、3,000、5,000 mg/kg 体重 自発運動低下、うずくまり姿勢、腹臥位姿勢 死亡例なし
	ICR マウス 雌雄各 10 匹	>5,000	>5,000	投与量 雌雄：0、1,000、3,000、5,000 mg/kg 体重 自発運動低下、腹臥位姿勢 死亡例なし
G	SD ラット 雌雄各 10 匹	>5,000	>5,000	投与量 雌雄：0、1,000、3,000、5,000 mg/kg 体重 自発運動低下、うずくまり姿勢 死亡例なし
H	SD ラット 雌雄各 10 匹	>5,000	>5,000	投与量 雌雄：0、1,000、3,000、5,000 mg/kg 体重 自発運動低下、うずくまり姿勢 死亡例なし

・溶媒としてコーン油を用いた。

3. 遺伝毒性試験（代謝物 D）

主に植物由来の代謝物 D の細菌を用いた DNA 修復試験及び復帰突然変異試験が実施された。

結果は表 65 に示されているとおり、いずれも陰性であった。（参照 2、22）

表 65 遺伝毒性試験概要（代謝物）

被験物質	試験	対象	処理濃度・投与量	結果
D	DNA 修復試験	<i>B. subtilis</i> (M45、H17 株)	20～2,000 µg/ディスク(-S9)	陰性
	復帰突然変異試験	<i>S. typhimurium</i> (TA98、TA100、TA1535、 TA1537、TA1538 株) <i>E. coli</i> (WP2 <i>hcr</i>)	1～1,000 µg/プレート(+/-S9)	陰性

注) +/- S9 : 代謝活性化系存在下及び非存在下

IV. 食品健康影響評価

参照に挙げた資料を用いて農薬「キザロホップエチル」の食品健康影響評価を実施した。第3版への改訂に当たっては、厚生労働省から、作物残留試験（国内：ブロッコリー、ごぼう等、海外：小麦及び大麦）、家畜代謝試験（ヤギ及びニワトリ）及び畜産物残留試験（ウシ及びニワトリ）の成績等が新たに提出された。

¹⁴C で標識したキザロホップエチルの植物代謝試験の結果、可食部の残留放射能は微量であり、処理部からの浸透移行性は小さいと考えられた。主要代謝物は B 及びその抱合体であった。

キザロホップエチル及び代謝物 B を分析対象化合物とした作物残留試験の結果、国内におけるキザロホップエチル及び B の含量の最大残留値はだいこん（葉部）の 3.91 mg/kg であった。海外におけるキザロホップ P エチル及び代謝物 B の含量の残留値は、いずれの作物においても定量限界（0.05 mg/kg）未満であった。

¹⁴C で標識したキザロホップエチルの家畜代謝試験の結果、可食部における主な成分として未変化のキザロホップエチルのほか、10%TRR を超える代謝物として、B、B の抱合体、D 及び J が検出された。

キザロホップエチル並びに代謝物 B 及び D を分析対象化合物とした畜産物残留試験（ウシ及びニワトリ）の結果、キザロホップエチル並びに代謝物 B 及び D の含量の最大残留値は、乳汁中で 0.02 µg/g、鶏卵で 0.02 µg/g、臓器及び組織中では、ウシで 0.05 µg/g（腎臓）、ニワトリで 0.09 µg/g（腎臓）であった。

魚介類におけるキザロホップエチルの最大推定残留値は 0.109 mg/kg であった。

¹⁴C で標識したキザロホップエチルのラットを用いた動物体内動態試験の結果、経口投与されたキザロホップエチルは速やかに吸収され、血液、腎臓及び肝臓に多く分布したが、投与 168 時間後には組織中放射能はほとんど消失し、組織残留性及び組織蓄積性は認められなかった。吸収率は少なくとも 70%と考えられた。排泄は比較的速やかで、投与後 168 時間で 89.5%TAR～99.7%TAR が尿及び糞中に排泄された。雄では主に糞中に排泄された。雌では尿中排泄率が雄より高く、尿及び糞中排泄の差が小さかった。組織中の主要代謝物は B であり、尿及び糞中の主要代謝物は B 及び G であった。

各種毒性試験結果から、キザロホップエチル投与による影響は、主に肝臓（肝細胞肥大）及び精巣（萎縮）に認められた。発がん性、繁殖能に対する影響、催奇形性及び遺伝毒性は認められなかった。

キザロホップエチルのラセミ体及び R 体の試験の比較から、両者の動態及び代謝は同等であり、毒性プロファイル及び毒性の程度もほぼ同等であると考えられた。

各種試験結果から、10%TRR を超える代謝物として、植物では B 及び B の抱合体、家畜の可食部では B、B の抱合体、D 及び J が検出された。代謝物 B はラットでも認められるが、急性経口毒性がキザロホップエチルと同等であり、植物及び家畜代謝試験の結果、キザロホップエチルの残留値を上回る場合があった。代謝物 D は、家畜代謝試験では乳汁における残留値がキザロホップエチルの残留値と同等又

はそれ以上であったが、ラット、マウス及びイヌで認められず、試料の抽出及び分析過程で生じた、キザロホップエチル由来のアーティファクトである可能性が考えられた。代謝物 J はラットで認められないが、代謝物 J が 10%TRR を超えたのは、家畜代謝試験においてニワトリの肝臓及び腎臓のみであり、予想飼料負荷量を考慮した場合、残留は僅かと考えられた。また、作物残留試験においてはキザロホップエチル及び代謝物 B が、畜産物残留試験においては、キザロホップエチル並びに代謝物 B 及び D が、いずれも代謝物 B に変換して一括分析されている。以上のことから、農産物及び魚介類中のばく露評価対象物質をキザロホップエチル及び代謝物 B、畜産物中のばく露評価対象物質をキザロホップエチル及び代謝物 B（加水分解により代謝物 B に変換される代謝物を含む。）と設定した。

各試験における無毒性量等は表 66 に、単回経口投与等により生ずる可能性のある毒性影響等は表 67 に示されている。

マウスを用いた 90 日間亜急性毒性試験において無毒性量が設定できなかったが、より長期でかつより低用量の濃度を設定した試験（18 か月間発がん性試験）において無毒性量が得られていることから、マウスについての無毒性量は得られていると考えられた。

食品安全委員会は、各試験で得られた無毒性量のうち最小値は、ラットを用いた 2 年間慢性毒性/発がん性併合試験における 0.9 mg/kg 体重/日であったことから、これを根拠として、安全係数 100 で除した 0.009 mg/kg 体重/日を許容一日摂取量（ADI）と設定した。

また、キザロホップエチルの単回経口投与等により生ずる可能性のある毒性影響に対する最小毒性量はラットを用いた急性毒性試験における 833 mg/kg 体重であり、無毒性量が設定できなかったが、各試験の結果を総合的に判断し、無毒性量はカットオフ値（500 mg/kg 体重）以上と考えられたことから、急性参照用量（ARfD）は設定する必要がないと判断した。

ADI	0.009 mg/kg 体重/日
(ADI 設定根拠資料)	慢性毒性/発がん性併合試験
(動物種)	ラット
(期間)	2 年間
(投与方法)	混餌
(無毒性量)	0.9 mg/kg 体重/日
(安全係数)	100
ARfD	設定の必要なし

< 参考 >

< EPA : 2021 年 >

cRfD	0.009 mg/kg 体重/日
(cRfD 設定根拠資料)	慢性毒性/発がん性併合試験
(動物種)	ラット
(期間)	2 年間
(投与方法)	混餌
(無毒性量)	0.9 mg/kg 体重/日
(不確実係数)	100

aRfD 設定の必要なし

<EFSA : 2008 年 (キザロホップ P エチル) >

ADI	0.009 mg/kg 体重/日
(ADI 設定根拠資料)	慢性毒性/発がん性併合試験 (キザロホップエチル)
(動物種)	ラット
(期間)	2 年間
(投与方法)	混餌
(無毒性量)	0.9 mg/kg 体重/日
(安全係数)	100

ARfD 設定の必要なし

<Health Canada : 2022 年>

ADI	0.01 mg/kg 体重/日
(ADI 設定根拠資料)	慢性毒性/発がん性併合試験
(動物種)	ラット
(期間)	2 年間
(投与方法)	混餌
(無毒性量)	0.9 mg/kg 体重/日
(不確実係数)	100

ARfD 設定の必要なし

<APVMA : 1987 年>

ADI	0.01 mg/kg 体重/日
(ADI 設定根拠資料)	慢性毒性/発がん性併合試験
(動物種)	ラット
(期間)	2 年間

(投与方法)
(無毒性量)
(不確實係数)

混餌
1.25 mg/kg 体重/日
100

(参照 36～39)

表 66 各試験における無毒性量等

動物種	試験	投与量 (mg/kg 体重/日)	無毒性量 (mg/kg 体重/日) ¹⁾					
			米国	豪州 ³⁾	カナダ	EU	食品安全委員会	参考 (農薬抄録)
ラット	90 日間 亜急性 毒性試験	0、40、128、1,280 ppm	雄：8.4 雌：9.7		雄：8 雌：10	雄：2.6 雌：3.0	雄：2.6 雌：3.0	雄：2.6 雌：3.0
		雄：0、2.6、8.4、82.9 雌：0、3.0、9.7、93.6	体重増加抑制、 肝重量増加、小 葉中心性肝細胞 肥大		体重増加抑制、 肝比重量増加等	生化学的検査値 の変化、肝及び 腎重量増加等	雄：Alb 増加及 び A/G 比上昇 雌：肝及び腎重 量増加	雄：Alb 増加及 び A/G 比上昇 雌：肝及び腎重 量増加
	90 日間 亜急性 毒性試験 (R 体)	0、12、40、128、 1,280 ppm	雌雄：6.4		雄：7.7 雌：9.0	雄：7.7 雌：9.0	雄：7.7 雌：9.0	
		雄：0、0.7、2.5、 7.7、82.4 雌：0、0.8、2.9、 9.0、91.6 [0、0.6、2、6.4、64] ²⁾	雌雄：体重増加 抑制等		肝重量増加及び 血液生化学的パ ラメータの変化	生化学的検査値 の変化、肝重量 増加、体重増加 抑制等	雌雄：体重増加 抑制等	
	2 年間 慢性毒性/ 発がん性 併合試験	0、25、100、400 ppm	雄：0.9 雌：1.1		雄：0.9 雌：1.1	雄：0.9 雌：1.1	雄：0.9 雌：1.1	雄：0.9 雌：1.1
		雄：0、0.9、3.7、15.5 雌：0、1.1、4.6、18.6	雌雄：小葉中心 性肝細胞肥大等 (発がん性は認め られない)		甲状腺及び肝重 量増加、肝肥大 等 (発がん性は認め られない)	雌雄：小葉中心 性肝細胞肥大 (発がん性は認め られない)	雌雄：小葉中心 性肝細胞肥大等 (発がん性は認め られない)	雌雄：小葉中心 性肝細胞肥大等 (発がん性は認め られない)

動物種	試験	投与量 (mg/kg 体重/日)	無毒性量 (mg/kg 体重/日) ¹⁾					
			米国	豪州 ³⁾	カナダ	EU	食品安全委員会	参考 (農薬抄録)
	2世代 繁殖試験	0、25、100、400ppm	親動物：5.0 児動物：5.0 繁殖能：5.0		親動物 雄：9.4 雌：10.2 児動物 2.6 繁殖能 雄：37.8 雌：42.1 親動物：体重増加抑制 児動物：肝比重 量増加、肝細胞 好酸化性変化	親動物 雄：9.4～12.8 雌：10.2～13.2 児動物 雄：2.4～3.2 雌：2.6～3.3 繁殖能 雄：37.8～54.4 雌：42.1～54.4 親動物：体重増加抑制 児動物：病理組織学的変化を伴う肝重量増加 (繁殖能に対する影響は認められない)	親動物 P雄：9.4 P雌：10.2 F ₁ 雄：12.8 F ₁ 雌：13.2 児動物 P雄：2.4 P雌：2.6 F ₁ 雄：3.2 F ₁ 雌：3.3 親動物 雌雄：体重増加抑制等 児動物：肝細胞好酸性変化等 (繁殖能に対する影響は認められない)	親動物 P雄：9.4 P雌：10.2 F ₁ 雄：12.8 F ₁ 雌：13.2 児動物 P雄：2.4 P雌：2.6 F ₁ 雄：3.2 F ₁ 雌：3.3 親動物 雌雄：体重増加抑制 児動物：肝細胞好酸性変化等 (繁殖能に対する影響は認められない)
		P雄：0、2.4、9.4、37.8 P雌：0、2.6、10.2、41.1 F ₁ 雄：0、3.2、12.8、54.4 F ₁ 雌：0、3.3、13.2、57.4 [0、1.25、5.0、20] ²⁾						

動物種	試験	投与量 (mg/kg 体重/日)	無毒性量 (mg/kg 体重/日) ¹⁾					
			米国	豪州 ³⁾	カナダ	EU	食品安全委員会	参考 (農薬抄録)
	発生毒性試験	0、30、100、300	母動物：30 胎児：300 母動物：体重増加抑制等 胎児：毒性所見なし (催奇形性は認められない)		母動物：100 胎児：100 母動物：体重増加抑制等 胎児：骨格変異発生頻度増加等	母動物：30 胎児：30 哺育児：100 母動物：体重増加抑制、摂餌量減少 胎児：吸収胚数、骨格変異増加 哺育児：体重増加抑制、摂餌量減少	母動物：30 胎児：100 母動物：体重増加抑制等 胎児：生存率低下等 (催奇形性は認められない)	母動物：30 胎児：100 母動物：体重増加抑制等 胎児：生存率低下 (催奇形性は認められない)
マウス	90日間 亜急性 毒性試験	0、100、316、1,000 ppm ----- 雄：0、14.6、41.1、189 雌：0、24.5、73.1、276			雄：15 未満 雌：25 未満 組織学的変化を伴う肝重量増加	雄：14.6 未満 雌：24.5 未満 (NOEL) 組織学的変化を伴う肝重量増加	雄：14.6 未満 雌：24.5 未満 雌雄：病理組織学的変化を伴う肝絶対及び比重量増加	雄：14.6 未満 雌：24.5 未満 雌雄：病理組織学的変化を伴う肝絶対及び比重量増加
	90日間 亜急性 毒性試験 (R体)	0、10、100、316、1,000 ppm ----- 雄：0、1.7、17.4、55.8、175 雌：0、2.0、21.0、66.8、205			雄：17 雌：21 肝重量増加、小葉中心性肝細胞肥大等	雄：1.7 雌：2.0 小葉中心性肝細胞肥大等	雄：1.7 雌：2.0 雌雄：小葉中心性肝細胞肥大等	

動物種	試験	投与量 (mg/kg 体重/日)	無毒性量 (mg/kg 体重/日) ¹⁾					
			米国	豪州 ³⁾	カナダ	EU	食品安全委員会	参考 (農薬抄録)
	18か月間 発がん性 試験	0、2、10、80、 320 ppm	1.4		雌雄：1.5	雄：1.6 雌：1.9	雄：1.55 雌：1.88	雄：1.55 雌：1.88
		雄：0.032、1.55、12.3、 49.8 雌：0.039、1.88、14.9、 58.5 [0.03、1.4、11.4、 45.7] ²⁾			雌雄：肝細胞色 素沈着、ALP 増 加等 肝腫瘍増加	肝臓及び精巣の 非腫瘍性変化	雌雄：肝絶対及 び比重量増加等 (発がん性は認め られない)	雌雄：肝絶対及 び比重量増加等 (発がん性は認め られない)
ウ サ ギ	発生毒性 試験①	0、7、15、30、60			母動物及び胎 児：60	母動物：30 (NOEL) 胎児：60	母動物：30 胎児：60	母動物：30 胎児：60
					母動物及び胎 児：毒性所見な し	母動物：体重増 加抑制等 胎児：毒性所見 なし	母動物：体重増 加抑制等 胎児：毒性所見 なし	母動物：体重増 加抑制等 胎児：毒性所見 なし
					(催奇形性は認め られない)	(催奇形性は認め られない)	(催奇形性は認め られない)	(催奇形性は認め られない)
	発生毒性 試験②	0、7、20、60	母動物：20 胎 児：60		母動物及び胎 児：60		母動物：20 胎児：60	
					母動物及び胎 児：毒性所見な し		母動物：体重増 加抑制等 胎児：毒性所見 なし	
					(催奇形性は認め られない)		(催奇形性は認め られない)	

動物種	試験	投与量 (mg/kg 体重/日)	無毒性量 (mg/kg 体重/日) ¹⁾					
			米国	豪州 ³⁾	カナダ	EU	食品安全委員会	参考 (農薬抄録)
イヌ	6 か月間 亜急性 毒性試験	0、25、100、400 ppm ----- 雄：0、0.79、3.20、 12.8 雌：0、0.82、3.17、 12.4 [0、0.625、2.5、 10] ²⁾	2.5 精巣萎縮発生頻 度増加		雄：3.2 雌：3.17 雄：精細管萎縮 雌：BUN 増加	雄：3.20 雌：3.17 雄：BUN 増加傾 向 雌：BUN 増加	雄：3.20 雌：3.17 雄：BUN 増加傾 向 雌：BUN 増加	雄：3.20 雌：3.17 雄：BUN 増加傾 向 雌：BUN 増加
	1 年間 慢性毒性 試験	0、25、100、400 ppm ----- 雄：0、0.8、3.4、 13.4 雌：0、0.99、 3.8、14.7 [0、0.625、2.5、 10] ²⁾	雌雄：10 雌雄：毒性所見 なし		雌雄：10 肝比重量増加	雄：13.4 雌：14.7 雌雄：毒性所見 なし	雄：13.4 雌：14.7 雌雄：毒性所見 なし	雄：13.4 雌：14.7 雌雄：毒性所見 なし
ADI (cRfD)			NOAEL：0.9 UF：100 cRfD：0.009	NOEL：1.25 SF：100 ADI：0.01	NOAEL：0.9 SF：100 ADI：0.01	NOAEL：0.9 SF：100 ADI：0.009	NOAEL：0.9 SF：100 ADI：0.009	NOAEL：0.9 SF：100 ADI：0.009
ADI (cRfD) 設定根拠資料			ラット 2 年間慢 性毒性/発がん性 併合試験	ラット 2 年間慢 性毒性/発がん 性併合試験	ラット 2 年間慢 性毒性/発がん性 併合試験	ラット 2 年間慢 性毒性/発がん性 併合試験	ラット 2 年間慢 性毒性/発がん性 併合試験	ラット 2 年間慢 性毒性/発がん性 併合試験

/：試験記載なし

NOAEL：無毒性量 NOEL：無影響量 LOAEL：最小毒性量 LOEL：最小影響量 SF：安全係数 UF：不確実係数 ADI：許容一日摂取量 cRfD：慢性参照用量

¹⁾：無毒性量欄には、最小毒性量又は最小影響量で認められた主な所見を記した。

²⁾：標準変換係数による換算値。

³⁾：豪州資料には、毒性試験の詳細は記載されていないかった。

表 67 単回経口投与等により生ずる可能性のある毒性影響等

動物種	試験	投与量 (mg/kg 体重)	無毒性量及び急性参照用量設定に関連するエンドポイント ¹⁾ (mg/kg 体重)
ラット	急性毒性試験	雌雄：833、1,000、1,200、1,440、1,728、2,074、2,488 (ラセミ体)	雌雄：－ 雌雄：自発運動低下、うずくまり姿勢等
マウス	急性毒性試験	雌雄：1,500、1,800、2,160、2,592、3,110 (ラセミ体)	雌雄：－ 雌雄：自発運動低下、うずくまり姿勢等
ARfD			設定の必要なし (カットオフ値(500 mg/kg 体重)以上)

ARfD：急性参照用量

¹⁾ 最小毒性量で認められた主な毒性所見を記した。

－：無毒性量は設定できなかった。

<別紙 1 : 代謝物/分解物略称>

記号	名称 (略称)	化学名
B	キザロホップ QUIZ	2-[4-(6-クロロキノキサリン-2-イルオキシ)フェノキシ] プロピオン酸
C	キザロホップフェノール CQOP	4-(6-クロロキノキサリン-2-イルオキシ)フェノール
D	キザロホップメチル	メチル=2-[4-(6-クロロキノキサリン-2-イルオキシ) フェノキシ]プロピオナート
E	3-OH・キザロホップ QUIZ-OH	2-[4-(6-クロロ-3-ヒドロキシキノキサリン-2-イルオキシ) フェノキシ]プロピオン酸
F	EPP	エチル=2-(4-ヒドロキシフェノキシ)プロピオナート
G	ヒドロキシフェノキシプ ロピオン酸 PPA	2-(4-ヒドロキシフェノキシ)プロピオン酸
H	CQO	6-クロロキノキサリン-2-オン
I	3-OH-CQO	6-クロロ-3-ヒドロキシキノキサリン-2-オン
J	—	4-{4-[(6-クロロキノキサリン-2-イル)オキシ]フェノキシ} ペンタン酸

<別紙２：検査値等略称>

略称	名称
A/G 比	アルブミン/グロブリン比
ai	有効成分量 (active ingredient)
Alb	アルブミン
ALP	アルカリホスファターゼ
ALT	アラニンアミノトランスフェラーゼ [=グルタミン酸ピルビン酸トランスアミナーゼ (GPT)]
APVMA	オーストラリア農薬・動物用医薬品局
AST	アスパラギン酸アミノトランスフェラーゼ [=グルタミン酸オキサロ酢酸トランスアミナーゼ (GOT)]
AUC	薬物濃度曲線下面積
BCF	生物濃縮係数
BUN	血液尿素窒素
β-Glob	β-グロブリン
ChE	コリンエステラーゼ
Chol	コレステロール
C _{max}	最高濃度
CMC	カルボキシメチルセルロース
Cre	クレアチニン
DMSO	ジメチルスルホキシド
EFSA	欧州食品安全機関
EPA	米国環境保護庁
Hb	ヘモグロビン (血色素量)
LC ₅₀	半数致死濃度
LD ₅₀	半数致死量
LDH	乳酸脱水素酵素
MCH	平均赤血球血色素量
MCHC	平均赤血球血色素濃度
MCV	平均赤血球容積
PB	フェノバルビタール
PEC	環境中予測濃度
PHI	最終使用から収穫までの日数
RBC	赤血球数
T _{1/2}	消失半減期
TAR	総投与 (処理) 放射能
T _{max}	最高濃度到達時間
TP	総蛋白質
TRR	総残留放射能

<別紙 3 : 作物残留試験成績 (国内) >

作物名 (分析部位) 実施年	試験 ほ場数	使用量 (g ai/ha)	回数 (回)	PHI (日)	残留値(mg/kg)	
					キザロホップエチル +代謝物 B	
					最高値	平均値
そば (脱穀子実) 2013 年	2	210	1	14~15 21~22 28~29 35 42~43	1.45 1.53 1.00 0.44 0.06	0.96 1.03 0.72 0.32 0.05
だいず (乾燥子実) 1984 年	2	150	2	75~100	<0.002	<0.002
だいず (乾燥子実) 1990 年	2	100	1	28~36 57~65	0.072 0.039	0.033* 0.017*
			2	28~36 57~65	0.115 0.042	0.041 0.018
だいず (乾燥子実) 1995 年	2	210	1	47~56 59~65 69~76	0.029 0.070 0.042	0.025 0.034* 0.020*
だいず (乾燥子実) 2007 年	2	210	1	28~30 43~45 57~58 71~72 87~90	0.060 0.088 0.010 0.033 <0.005	0.043 0.069 0.007* 0.017* <0.005
だいず (乾燥子実) 2007 年	1	210	1	30 45 60 76 91	<0.005 0.052 0.107 0.006 0.006	<0.005 0.051 0.103 0.006 0.006
だいず (乾燥子実) 2012 年	4	210	1	28~30 43~45 59~60 72~76 89~90	0.06 0.07 0.12 0.10 0.03	0.03* 0.05* 0.07 0.05* 0.02*
だいず (乾燥子実) 2012 年	2	210	2	28~29 ^a 43~45 59 72~74 89~90	0.07 0.19 0.22 0.15 0.06	0.04* 0.12 0.18 0.13 0.04
あずき (乾燥子実) 1986 年	2	150	1	80~95	<0.005	<0.004
あずき (乾燥子実) 1990 年	2	100	1	27~28 ^a 52~59	0.014 0.005	0.010 0.004*
			2 ^a	27~28 ^a 52~59	0.021 0.005	0.011 0.004*

作物名 (分析部位) 実施年	試験 ほ場数	使用量 (g ai/ha)	回数 (回)	PHI (日)	残留値(mg/kg)	
					キザロホップエチル +代謝物 B	
					最高値	平均値
あずき (乾燥子実) 1995 年	2	210	1	45～50 56～60 66～70	0.005 0.005 <0.005	0.005* 0.005* <0.005
いんげんまめ (乾燥子実) 1986 年	2	150	1	81～85	<0.005	<0.004
いんげんまめ (乾燥子実) 1990 年	2	100	1	29～34 ^a 59～62	0.028 0.005	0.019 0.004*
			2	29～34 ^a 59～62	0.032 <0.005	0.020 0.004*
いんげんまめ (乾燥子実) 1995 年	2	210	1	50 53～60 64～70	0.011 0.007 0.022	0.007* 0.005* 0.009*
らっかせい (乾燥子実) 1985 年	2	150	1	60～65 90～102	<0.005 <0.005	<0.005 <0.005
ばれいしょ (塊茎) 1993 年	2	120	1	45～46 60 74～75	0.016 0.009 0.005	0.013 0.007 0.004*
ばれいしょ (塊茎) 2004 年	2	210	1	1	<0.01	<0.01
				14	0.01	0.01*
				21	<0.01	<0.01
				28	0.01	0.01*
				35	0.01	0.01*
				45	0.01	0.01*
				58～60	0.01	0.01*
かんしょ (塊根) 1985 年	2	150	1	60 90～91	0.007 <0.002	0.004 <0.002
かんしょ (塊根) 2008 年	2	210	1	14	0.005	0.005*
				30	<0.005	<0.005
				45	0.009	0.006*
				60	0.008	0.006*
				90	<0.005	<0.005
やまのいも (塊茎) 1991 年	2	120	1	30～35 59～65 91～96	<0.005 <0.005 <0.005	<0.003 <0.003 <0.003

作物名 (分析部位) 実施年	試験 ほ場数	使用量 (g ai/ha)	回数 (回)	PHI (日)	残留値(mg/kg)	
					キザロホップエチル +代謝物 B	
					最高値	平均値
やまのいも (塊茎) 2005 年	2	210	1	7	<0.01	<0.01
				14	<0.01	<0.01
				21	<0.01	<0.01
				28	<0.01	<0.01
				43~45	<0.01	<0.01
				59~60	<0.01	<0.01
				90	<0.01	<0.01
てんさい (根部) 1984 年	2	150	1	128~ 132	<0.001	<0.001
てんさい (根部) 1990 年	2	100	1	56~60	0.008	0.005*
				71	0.008	0.005*
				91~93	<0.005	0.004*
てんさい (根部) 1995 年	2	210	1	30~34	0.007	0.006
				45~47	0.007	0.005
				60~62	0.013	0.007
てんさい (根部) 2008 年	2	210	2	30	0.021	0.016
				45	0.017	0.012
				60	0.019	0.016
				90	0.006	0.005*
てんさい (葉部) 1984 年	2	150	1	128~ 132	0.002	0.002*
てんさい (葉部) 1990 年	2	100	1	56~60	0.038	0.022
				71	0.047	0.020
				91~93	0.005	0.004
だいこん (根部) 1991 年	2	120~125	1	21	0.022	0.016
				30	0.014	0.010
				45	0.013	0.008*
だいこん (根部) 1993 年	2	120	1	32~33	0.025	0.015
				35~36	0.019	0.011
				40~41	0.011	0.007
だいこん (根部) 2010 年	2	210	1	13~14	0.025	0.017
				26~28	0.030	0.023
				34~35	0.042	0.035
				41~42	0.035	0.032
				56	0.018	0.012
だいこん (葉部) 1991 年	2	120~125	1	21	0.737	0.342
				30	0.462	0.171
				45	0.060	0.023*
だいこん (葉部) 1993 年	2	120	1	32~33	0.033	0.024
				35~36	0.025	0.013
				40~41	0.007	0.005

作物名 (分析部位) 実施年	試験 ほ場数	使用量 (g ai/ha)	回数 (回)	PHI (日)	残留値(mg/kg)	
					キザロホップエチル +代謝物 B	
					最高値	平均値
だいこん (葉部) 2010 年	2	210	1	13~14 26~28 34~35 41~42 56	3.91 0.72 0.76 0.46 0.04	3.02 0.63 0.62 0.32 0.03*
はくさい (茎葉) 1986 年	2	150	1	20~21 29~31	<0.005 <0.005	<0.003 0.003*
キャベツ (茎葉) 1985 年	2	150	1	20~29 ^a 35~45	0.067 0.055	0.039* 0.033*
ブロッコリー (茎葉) 2013 年	2	210	1	7 14 20 28 35	0.24 0.18 0.13 0.02 0.01	0.24 0.13 0.09 0.02 0.01*
ごぼう (根部) 2016 年	3	158~210	1	21 ^a 28 ^a 35 41~42 56 70	0.033 <0.011 0.011 0.011 <0.011 <0.011	0.018* <0.011 0.011* 0.011* <0.011 <0.011
たまねぎ (鱗茎) 1985 年	2	150	1 2	48~62 48~62	<0.005 <0.005	0.003* 0.003*
たまねぎ (鱗茎) 1998 年	2	210	2	30~31 44~47 61~62	<0.005 <0.005 <0.005	<0.005 <0.005 <0.005
アスパラガス (若茎) 1987 年	2	150	1	321~ 339	<0.005	<0.004
にんじん (根部) 1985 年	2	150	1	45	0.004	0.002
にんじん (根部) 1998 年	2	210	1	44~45	0.013	0.008*
セロリ (茎葉) 1991 年	2	120	1	30 45 60	0.024 0.005 <0.005	0.009* 0.004* 0.003*
すいか (果肉) 1986 年	2	150	1	30~31 45	<0.005 <0.005	0.003* 0.003*

作物名 (分析部位) 実施年	試験 ほ場数	使用量 (g ai/ha)	回数 (回)	PHI (日)	残留値(mg/kg)	
					キザロホップエチル +代謝物 B	
					最高値	平均値
えだまめ (さや) 1984 年	2	150	1	46～68	<0.002	<0.002
えだまめ (さや) 1990 年	2	100	1	30～31 44～45	0.021 0.005	0.012 0.004*
えだまめ (さや) 2007、2008 年	2	210	1	3 ^a 7 ^a 14 28～30 47～55	0.35 0.19 0.07 0.04 <0.01	0.24 0.10 0.05 0.02* <0.01
温州みかん (果肉) 2015 年	2	700	2	7 14 20～21	<0.011 <0.011 <0.011	<0.011 <0.011 <0.011
温州みかん (果皮) 2015 年	2	700	2	7 14 20～21	<0.011 <0.011 <0.011	<0.011 <0.011 <0.011
温州みかん (果実全体) 2015 年	2	700	2	7 14 20～21	<0.011 <0.011 <0.011	<0.011 <0.011 <0.011
りんご (果実) 2016 年	2	700	2	5 ^a 7 14 21	<0.011 <0.011 <0.011 <0.011	<0.011 <0.011 <0.011 <0.011
りんご (可食部) 2016 年	2	700	2	5 ^a 7 14 21	<0.011 <0.011 <0.011 <0.011	<0.011 <0.011 <0.011 <0.011
ぶどう (果実) 2016 年	2	700	2	7 14 21	<0.011 <0.011 <0.011	<0.011 <0.011 <0.011
かき (果実) 2015 年	2	700	2	2～3 ^a 6～7 14	<0.011 <0.011 <0.011	<0.011 <0.011 <0.011
いちご (果実) 1986 年	2	150	2	137～ 155	<0.009	<0.007

注) ・試験にはフロアブル剤が使用された。

・残留値は、キザロホップエチル及び代謝物 B の含量のキザロホップエチル換算値である。

・一部に定量限界未満を含むデータの平均を計算する場合は、定量限界値を検出したものとして計算し、*印を付した。

・全てのデータが定量限界未満の場合は定量限界値の平均に<を付して記載した。

・農薬の使用回数が登録又は申請された使用方法から逸脱している場合は、回数又は PHI に a を付した。

<別紙４：作物残留試験成績（海外）>

米国及びカナダ

作物名 (分析部位) 実施年	試験 ほ場数	使用量 使用方法	回数 (回)	PHI (日)	キザロホップ P エチル+代謝物 B
					分析値 (mg/kg) ^a
小麦 (穀粒) 2001年	32	76 g ai/ha 散布	1	222	<0.05 <0.05
				244	<0.05 <0.05
				104	<0.05 <0.05
				92	<0.05 <0.05
				255	<0.05 <0.05
				97	<0.05 <0.05
				96	<0.05 <0.05
				237	<0.05 <0.05
				96	<0.05 <0.05
				95	<0.05 <0.05
				96	<0.05 <0.05
				102	<0.05 <0.05
				103	<0.05 <0.05
				104	<0.05 <0.05
				99	<0.05 <0.05
				105	<0.05 <0.05
				263	<0.05 <0.05
				257	<0.05 <0.05
				177	<0.05 <0.05
				272	<0.05 <0.05
				267	<0.05 <0.05
				110	<0.05 <0.05
				90	<0.05 <0.05
				115	<0.05 <0.05
				118	<0.05 <0.05
				132	<0.05 <0.05
				106	<0.05 <0.05
				123	<0.05 <0.05
				127	<0.05 <0.05
				126	<0.05 <0.05
				106	<0.05 <0.05
				98	<0.05 <0.05

作物名 (分析部位) 実施年	試験 ほ場数	使用量 使用方法	回数 (回)	PHI (日)	キザロホップ P エチル+代謝物 B
					分析値 (mg/kg) ^a
小麦 (茎葉) 2001年	32	76 g ai/ha 散布	1	162	<0.05 <0.05
				186	<0.05 <0.05
				50	<0.05 <0.05
				33	<0.05 <0.05
				197	<0.05 <0.05
				40	<0.05 <0.05
				40	<0.05 <0.05
				115	<0.05 <0.05
				41	<0.05 <0.05
				37	<0.05 <0.05
				37	<0.05 <0.05
				33	<0.05 <0.05
				34	<0.05 <0.05
				41	<0.05 <0.05
				40	<0.05 <0.05
				38	<0.05 <0.05
				198	<0.05 <0.05
				164	<0.05 <0.05
				66	<0.05 <0.05
				203	<0.05 <0.05
				209	<0.05 <0.05
				38	<0.05 <0.05
				21	<0.05 <0.05
				30	<0.05 <0.05
				54	<0.05 <0.05
				54	<0.05 <0.05
				35	<0.05 <0.05
				35	<0.05 <0.05
				36	<0.05 <0.05
				42	<0.05 <0.05
				32	<0.05 <0.05
				43	<0.05 <0.05

作物名 (分析部位) 実施年	試験 ほ場数	使用量 使用方法	回数 (回)	PHI (日)	キザロホップ P エチル+代謝物 B
					分析値 (mg/kg) ^a
小麦 (干草) 2001年	32	76 g ai/ha 散布	1	192	<0.05 <0.05
				214	<0.05 <0.05
				66	<0.05 <0.05
				58	<0.05 <0.05
				219	<0.05 <0.05
				67	<0.05 <0.05
				67	<0.05 <0.05
				216	<0.05 <0.05
				63	<0.05 <0.05
				59	<0.05 <0.05
				65	<0.05 <0.05
				63	<0.05 <0.05
				64	<0.05 <0.05
				64	<0.05 <0.05
				63	<0.05 <0.05
				65	<0.05 <0.05
				227	<0.05 <0.05
				231	<0.05 <0.05
				141	<0.05 <0.05
				230	<0.05 <0.05
				223	<0.05 <0.05
				63	<0.05 <0.05
				58	<0.05 <0.05
				58	<0.05 <0.05
				79	<0.05 <0.05
				84	<0.05 <0.05
				60	<0.05 <0.05
				75	<0.05 <0.05
				75	<0.05 <0.05
				81	<0.05 <0.05
				55	<0.05 <0.05
				60	<0.05 <0.05

作物名 (分析部位) 実施年	試験 ほ場数	使用量 使用方法	回数 (回)	PHI (日)	キザロホップ P エチル+代謝物 B
					分析値 (mg/kg) ^a
大麦 (穀粒) 2001年	25	76 g ai/ha 散布	1	93	<0.05 <0.05
				255	<0.05 <0.05
				92	<0.05 <0.05
				93	<0.05 <0.05
				98	<0.05 <0.05
				96	<0.05 <0.05
				96	<0.05 <0.05
				103	<0.05 <0.05
				101	<0.05 <0.05
				104	<0.05 <0.05
				104	<0.05 <0.05
				113	<0.05 <0.05
				122	<0.05 <0.05
				116	<0.05 <0.05
				106	<0.05 <0.05
				90	<0.05 <0.05
				114	<0.05 <0.05
				117	<0.05 <0.05
				132	<0.05 <0.05
				112	<0.05 <0.05
				106	<0.05 <0.05
				134	<0.05 <0.05
				134	<0.05 <0.05
				100	<0.05 <0.05
				98	<0.05 <0.05

作物名 (分析部位) 実施年	試験 ほ場数	使用量 使用方法	回数 (回)	PHI (日)	キザロホップ P エチル+代謝物 B
					分析値 (mg/kg) ^a
大麦 (干草) 2001年	25	76 g ai/ha 散布	1	69	<0.05 <0.05
				219	<0.05 <0.05
				58	<0.05 <0.05
				64	<0.05 <0.05
				48	<0.05 <0.05
				65	<0.05 <0.05
				63	<0.05 <0.05
				64	<0.05 <0.05
				65	<0.05 <0.05
				71	<0.05 <0.05
				64	<0.05 <0.05
				63	<0.05 <0.05
				71	<0.05 <0.05
				56	<0.05 <0.05
				60	<0.05 <0.05
				58	<0.05 <0.05
				57	<0.05 <0.05
				79	<0.05 <0.05
				84	<0.05 <0.05
				75	<0.05 <0.05
				76	<0.05 <0.05
				75	<0.05 <0.05
				81	<0.05 <0.05
				55	<0.05 <0.05
				60	<0.05 <0.05

作物名 (分析部位) 実施年	試験 ほ場数	使用量 使用方法	回数 (回)	PHI (日)	キザロホップ P エチル+代謝物 B
					分析値 (mg/kg) ^a
大麦 (わら) 2001年	25	76 g ai/ha 散布	1	93	<0.05 <0.05
				255	<0.05 <0.05
				92	<0.05 <0.05
				93	<0.05 <0.05
				98	<0.05 <0.05
				96	<0.05 <0.05
				96	<0.05 <0.05
				103	<0.05 <0.05
				101	<0.05 <0.05
				104	<0.05 <0.05
				104	<0.05 <0.05
				113	<0.05 <0.05
				122	<0.05 <0.05
				116	<0.05 <0.05
				106	<0.05 <0.05
				90	<0.05 <0.05
				114	<0.05 <0.05
				117	<0.05 <0.05
				132	<0.05 <0.05
				112	<0.05 <0.05
				106	<0.05 <0.05
				134	<0.05 <0.05
				134	<0.05 <0.05
				100	<0.05 <0.05
				98	<0.05 <0.05

・ 10.3%乳剤を使用

^a : キザロホップ P エチル及び代謝物 B の含量値 (キザロホップ P エチルを代謝物 B に変換して分析した。)

<別紙 5 : 畜産物残留試験成績 (泌乳牛) >

投与群		0.1 mg/kg 飼料相当		0.5 mg/kg 飼料相当		5.0 mg/kg 飼料相当	
試料	試料採取日 (投与開始後日数 又は週数)	残留値(μg/g)		残留値(μg/g)		残留値(μg/g)	
		キザロホップエチル+B+D		キザロホップエチル+B+D		キザロホップエチル+B+D	
		最高値	平均値	最高値	平均値	最高値	平均値
乳汁	1 日	NA	—	<0.01	<0.01	<0.01	<0.01
	2 日	NA	—	NA	—	0.02	0.01
	3 日	NA	—	<0.01	<0.01	0.02	0.02
	4 日	NA	—	NA	—	0.02	0.02
	5 日	NA	—	<0.01	<0.01	0.02	0.02
	6 日	NA	—	NA	—	0.02	0.02
	7 日	NA	—	<0.01	<0.01	0.02	0.02
	14 日	NA	—	<0.01	<0.01	0.02	0.02
	21 日	<0.01	<0.01	<0.01	<0.01	0.02	0.01
	28 日	<0.01	<0.01	<0.01	<0.01	0.02	0.02
	29 日(休薬 1 日)	NA	—	NA	—	0.02 ^a	—
	31 日(休薬 3 日)	NA	—	NA	—	<0.01 ^a	—
	33 日(休薬 5 日)	NA	—	NA	—	<0.01 ^a	—
	35 日(休薬 7 日)	NA	—	NA	—	<0.01 ^a	—
脱脂乳	1 週	NA	—	<0.01	<0.01	<0.01	<0.01
	2 週	NA	—	<0.01	<0.01	<0.01	<0.01
	3 週	NA	—	<0.01	<0.01	<0.01	<0.01
	4 週	NA	—	<0.01	<0.01	<0.01	<0.01
クリーム	1 週	NA	—	<0.05	<0.05	0.25	0.21
	2 週	<0.05	<0.05	<0.05	<0.05	0.26	0.26
	3 週	NA	—	<0.05	<0.05	0.30	0.26
	4 週	<0.05	<0.05	<0.05	<0.05	0.31	0.27
	5 週(休薬 1 週)	NA	—	NA	—	<0.05 ^a	—

投与群		0.1 mg/kg 飼料相当		0.5 mg/kg 飼料相当		5.0 mg/kg 飼料相当	
試料	試料採取日 (投与開始後日数 又は週数)	残留値(μg/g)		残留値(μg/g)		残留値(μg/g)	
		キザロホップエチル+B+D		キザロホップエチル+B+D		キザロホップエチル+B+D	
		最高値	平均値	最高値	平均値	最高値	平均値
筋肉	28 日	NA	—	<0.02	<0.02	<0.02	<0.02
	35 日(休薬 7 日)	NA	—	<0.02 ^a	—	<0.02 ^a	—
肝臓	28 日	NA	—	<0.05	<0.05	<0.05	<0.05
	35 日(休薬 7 日)	NA	—	<0.05 ^a	—	<0.05 ^a	—
腎臓	28 日	<0.05	<0.05	<0.05	<0.05	0.05	0.05 [*]
	35 日(休薬 7 日)	<0.05	—	<0.05 ^a	—	<0.05 ^a	—
網脂肪	28 日	NA	—	<0.05	<0.05	<0.05	<0.05
	35 日(休薬 7 日)	NA	—	<0.05 ^a	—	<0.05 ^a	—
腎周囲脂肪	28 日	NA	—	<0.05	<0.05	<0.05	<0.05
	35 日(休薬 7 日)	NA	—	<0.05 ^a	—	<0.05 ^a	—
皮下脂肪	28 日	NA	—	<0.05	<0.05	<0.05	<0.05
	35 日(休薬 7 日)	NA	—	<0.05 ^a	—	<0.05 ^a	—

NA：分析されず、—：算出されず

- ・全てのデータが定量限界未満の場合は定量限界値の平均に<を付して記載した。
- ・一部に定量限界未満を含むデータを用いて計算する場合は、定量限界値を検出したものとして計算し、*印を付した。
- ・キザロホップエチル及び代謝物 D を代謝物 B に変換、定量し、代謝物 B の濃度として分析。

^a：1 試料の値

<別紙 6：畜産物残留試験成績（産卵鶏）>

投与群		0.1 mg/kg 飼料相当		0.5 mg/kg 飼料相当		5.0 mg/kg 飼料相当	
試料	試料採取日 (投与開始後日数)	残留量(μg/g)		残留量(μg/g)		残留量(μg/g)	
		キザロホップエチル+B+D		キザロホップエチル+B+D		キザロホップエチル+B+D	
		最高値	平均値	最高値	平均値	最高値	平均値
卵	1 日	NA	—	NA	—	<0.02	<0.02
	4 日	NA	—	NA	—	<0.02	<0.02
	7 日	NA	—	NA	—	<0.02	<0.02
	14 日	NA	—	NA	—	<0.02	<0.02
	21 日	NA	—	<0.02	<0.02	0.02	0.02 *
	28 日	NA	—	<0.02	<0.02	<0.02	<0.02
胸筋	28 日	NA	—	<0.02	<0.02	<0.02	<0.02
大腿筋	28 日	NA	—	<0.02	<0.02	<0.02	<0.02
肝臓	28 日	<0.05	<0.05	<0.05	<0.05	<0.05	<0.05
腎臓	28 日	<0.05	<0.05	<0.05	<0.05	0.09	0.06 *
脂肪	28 日	<0.05	<0.05	<0.05	<0.05	0.06	0.05 *

NA：分析されず、—：算出されず

- ・全てのデータが定量限界未満の場合は定量限界値の平均に<を付して記載した。
- ・一部に定量限界未満を含むデータを用いて計算する場合は、定量限界値を検出したものとして計算し、*印を付した。
- ・キザロホップエチル及び代謝物 D を代謝物 B に変換、定量し、代謝物 B の濃度として分析。

＜別紙 7：推定摂取量＞

農畜水産物	残留値 (mg/kg)	国民平均 (体重：55.1 kg)		小児(1～6 歳) (体重：16.5 kg)		妊婦 (体重：58.5 kg)		高齢者 (体重：56.1 kg)	
		ff (g/人/日)	摂取量 (μg/人/日)	ff (g/人/日)	摂取量 (μg/人/日)	ff (g/人/日)	摂取量 (μg/人/日)	ff (g/人/日)	摂取量 (μg/人/日)
そば	1.03	1.1	1.13	0.5	0.52	1.8	1.85	1.1	1.13
大豆	0.18	39.0	7.02	20.4	3.67	31.3	5.63	46.1	8.30
小豆類	0.009	2.4	0.02	0.8	0.01	0.8	0.01	3.9	0.04
ばれいしょ	0.013	38.4	0.50	34	0.44	41.9	0.54	35.1	0.46
かんしょ	0.006	6.8	0.04	6.3	0.04	12.2	0.07	9.8	0.06
てんさい	0.016	32.5	0.52	27.7	0.44	41.1	0.66	33.2	0.53
だいこん類 (根)	0.035	33.0	1.16	11.4	0.40	20.6	0.72	45.7	1.60
だいこん類 (葉)	3.02	1.7	5.13	0.6	1.81	3.1	9.36	2.8	8.46
はくさい	0.003	17.7	0.05	5.1	0.02	16.6	0.05	21.6	0.06
キャベツ(芽 キャベツを 含む。)	0.033	24.1	0.80	11.6	0.38	19.0	0.63	23.8	0.79
ブロッコリ ー	0.24	5.2	1.25	3.3	0.79	5.5	1.32	5.7	1.37
ごぼう	0.011	3.9	0.04	1.6	0.02	3.9	0.04	4.6	0.05
たまねぎ	0.003	31.2	0.09	22.6	0.07	35.3	0.11	27.8	0.08
にんじん	0.008	18.8	0.15	14.1	0.11	0.3	0.00	1.2	0.01
セロリ	0.009	1.2	0.02	0.6	0.01	0.3	0.01	1.2	0.02
すいか	0.003	7.6	0.02	5.5	0.02	14.4	0.04	11.3	0.03
えだまめ	0.05	1.7	0.09	1.0	0.05	0.6	0.03	2.7	0.14
その他野菜	0.022	13.4	0.29	6.3	0.14	10.1	0.22	14.1	0.31
牛・腎臓	0.05	0.0	0.00	0.0	0.00	0.0	0.00	0.0	0.00
牛・その他 食用部分	0.05	0.5	0.03	0.0	0.00	3.4	0.17	0.4	0.02
豚・腎臓	0.05	0.0	0.00	0.0	0.00	0.0	0.00	0.0	0.00
豚・その他 食用部分	0.05	0.6	0.03	0.3	0.02	0.1	0.01	0.4	0.02
その他陸棲 哺乳類・筋 肉と脂肪と 肝臓と腎臓 と食用部分	0.05	0.4	0.02	0.1	0.01	0.4	0.02	0.4	0.02
乳	0.02	264	5.28	332	6.64	365	7.29	216	4.32
魚介類	0.109	93.1	10.2	39.6	4.32	53.2	5.80	115	12.5
合計			28.5		13.3		27.5		36.1

- ・農産物の残留値は、登録又は申請されている使用時期・使用回数による各試験区のうち最大の平均残留値を用いた（参照 別紙 3）。
- ・畜産物の残留値は、飼料として利用される作物におけるキサロホップエチル及び代謝物 B の含量の残留値を考慮して、泌乳牛の 5.0 mg/kg 飼料相当投与群におけるキサロホップエチル並びに代謝物 B 及び D の含量値の最大残留値を用いた（参照 別紙 5）。なお、産卵鶏については、飼料として利用される作物におけるキサロホップエチル及び代謝物 B の含量の残留値を考慮した結果、0.1

mg/kg 飼料相当投与群におけるキザロホップエチル並びに代謝物 B 及び D の含量値がいずれも定量限界未満であったことから、摂取量の計算に用いなかった。

- ・「ff」：平成 17 年～19 年の食品摂取頻度・摂取量調査（参照 19）の結果に基づく食品摂取量（g/人/日）
- ・「摂取量」：残留値及び食品摂取量から求めたキザロホップエチル並びに代謝物 B 及び D の推定摂取量（mg/人/日）
- ・『小豆類』については、あずき及びいんげんまめのうち、残留値の高いいんげんまめの値を用いた。
- ・『その他の野菜』については、てんさい（葉）の値を用いた。
- ・らっかせい、やまのいも、アスパラガス、温州みかん（果肉及び果皮）、りんご、ぶどう、かき及びいちごは全データが定量限界未満であったため、摂取量の計算に用いなかった。
- ・泌乳牛の 5.0 mg/kg 飼料相当投与群において、泌乳牛の腎臓を除き、キザロホップエチル並びに代謝物 B 及び D の含量値はいずれも定量限界未満であったため、摂取量の計算に含めていない。
- ・『牛・その他食用部分』、『豚・腎臓』、『豚・その他食用部分』及び『その他の陸棲哺乳類・筋肉と脂肪と肝臓と腎臓と食用部分』については泌乳牛の腎臓の値を用いた。
- ・魚介類の残留値はキザロホップエチルの最大推定残留量を用いた。

<参照>

- 1 食品、添加物等の規格基準（昭和 34 年厚生省告示第 370 号）の一部を改正する件（平成 17 年 11 月 29 日付、厚生労働省告示第 499 号）
- 2 農薬抄録 キザロホップエチル（除草剤）（2007 年 1 月 25 日改訂）：日産化学工業株式会社、一部公表
- 3 US EPA①：Quizalofop Ethyl：Updated executive summaries.（2006）
- 4 US EPA②：Quizalofop-P ethyl：Human Health Risk Assessment for New Uses on Barley, Flax, Sunflower and Wheat.（2006）
- 5 US EPA③：QUIZALOFOP ETHYL：Report of the Hazard Identification Assessment Review Committee.（1997）
- 6 US EPA④：Quizalofop-p Ethyl Ester's Cancer Classification.（1995）
- 7 Australia APVMA①：Australian Residues Monograph for Quizalofop-Ethyl（2002）
- 8 Government of Canada：Quizalofop-Ethyl Pesticide Ruling Proposal（1991）
- 9 食品健康影響評価について（平成 19 年 3 月 5 日付け厚生労働省発食安第 0305012 号）
- 10 キザロホップエチルの魚介類における最大推定残留値に係る資料
- 11 食品健康影響評価について（平成 19 年 8 月 6 日付け厚生労働省発食安第 0806007 号）
- 12 EU：Quizalofop-P-Ethyl - Draft Assessment Report (DAR) Public Version (2007)
- 13 Australian Government：ADI LIST – Acceptable Daily Intakes for Agricultural and Veterinary Chemicals（2008）
- 14 食品健康影響評価の結果の通知について（平成 21 年 10 月 22 日付け府食第 1006 号）
- 15 食品健康影響評価について（平成 22 年 12 月 10 日付け厚生労働省発食安 1210 第 5 号）
- 16 農薬抄録 キザロホップエチル（除草剤）（2012 年 8 月 24 日改訂）：日産化学工業株式会社、一部公表
- 17 キザロホップエチルの作物残留性試験成績（だいこん）：日産化学工業株式会社 2010 年、未公表
- 18 食品健康影響評価について（平成 25 年 11 月 11 日付け厚生労働省発食安 1111 第 1 号）
- 19 食品健康影響評価の通知について（平成 26 年 4 月 8 日付け府食第 288 号）
- 20 食品、添加物等の規格基準（昭和 34 年厚生省告示 370 号）の一部を改正する件（平成 27 年 9 月 18 日付け厚生労働省告示第 384 号）
- 21 食品健康影響評価について（令和 4 年 10 月 19 日付け厚生労働省発食 1019 第 5 号）

- 22 農薬抄録 キザロホップエチル（除草剤）（2019年8月15日改訂）：日産化学株式会社、一部公表
- 23 キザロホップエチルの作物残留試験成績（だいず）（GLP 対応）：公益財団法人日本植物調節剤研究協会 2012 年、未公表
- 24 キザロホップエチルの作物残留試験成績（ブロッコリー）（GLP 対応）：公益財団法人日本植物調節剤研究協会 2013 年、未公表
- 25 キザロホップエチルの作物残留試験成績（そば）：公益財団法人日本植物調節剤研究協会 2013 年、未公表
- 26 キザロホップエチルのごぼうへの作物残留試験（GLP 対応）：公益財団法人日本植物調節剤研究協会、2019 年、未公表
- 27 キザロホップエチルの温州みかんへの作物残留試験（GLP 対応）：公益財団法人日本植物調節剤研究協会、2016 年、未公表
- 28 キザロホップエチルのかきへの作物残留試験（GLP 対応）：公益財団法人日本植物調節剤研究協会、2017 年、未公表
- 29 Magnitude of the Residue of Quizalofop-P-Ethyl and Quizalofop-P in Wheat Raw Agricultural and Processed Commodities (GLP 対応) :Morse Laboratories, Inc. (米国)、2002 年、未公表
- 30 Magnitude of the Residue of Quizalofop-P-Ethyl and Quizalofop-P in Barley Raw Agricultural Commodities (GLP 対応) :Morse Laboratories, Inc. (米国)、2002 年、未公表
- 31 Metabolism of ¹⁴C-labelled Quizalofop-Ethyl by Lactating Goats (GLP 対応) : E. I. Du Pont de Nemours and Company, Inc. (米国)、1986 年、未公表
- 32 The Metabolism of [Quinoxaline-Phenyl(U)-¹⁴C] Quizalofop-Ethyl in Laying Hens (GLP 対応) : E. I. Du Pont de Nemours and Company, Inc. (米国)、1987 年、未公表
- 33 Determination of the Residues of Quizalofop-Ethyl and its Metabolites in Cattle whose Diet Contains Quizalofop-Ethyl (GLP 対応) : E. I. Du Pont de Nemours and Company, Inc. (米国)、1987 年、未公表
- 34 Determination of the Residues of Quizalofop-Ethyl and its Metabolites in Eggs of Chickens whose Diet Includes Quizalofop-Ethyl (GLP 対応) : E. I. Du Pont de Nemours and Company, Inc. (米国)、1987 年、未公表
- 35 平成 17～19 年の食品摂取頻度・摂取量調査（薬事・食品衛生審議会食品衛生分科会農薬・動物用医薬品部会資料、2014 年 2 月 20 日）
- 36 EFSA : Conclusion regarding the peer review of the pesticide risk assessment of the active substance quizalofop-P (considered variants quizalofop-P-ethyl and quizalofop-P-tefuryl) (2008)
- 37 US EPA⑤ : Quizalofop-P-ethyl. Human-Health Risk Assessment in Support of the Proposed New Uses on Carinata, Pennycress, Pome Fruit(Group 11-10),

Stone Fruit (Group 12-12), and Small Vine-climbing Fruit, Except Fuzzy Kiwifruit (Subgroup 13-07F); and Use Expansions for Sunflower and Cottonseed(Subgroups 20B and 20C) (2021)

38 Australia APVMA② : Acceptable daily intakes (ADI) for agricultural and veterinary chemicals used in food producing crops or animals Edition 3/2022

39 Health Canada : Quizalofop-p-ethyl and Its Associated End-use Products; PRVD2022-17, 2022

40 キザロホップエチルの回答書：日産化学株式会社、2022 年、未公表

第二部

農薬評価書

キザロホップPテフリル (第3版)

令和5年（2023年）3月
食品安全委員会

目 次

	頁
○ 審議の経緯.....	3
○ 食品安全委員会委員名簿.....	3
○ 食品安全委員会農薬専門調査会専門委員名簿.....	4
○ 食品安全委員会農薬第四専門調査会専門委員名簿.....	7
○ 要 約.....	9
 I. 評価対象農薬の概要.....	 10
1. 用途.....	10
2. 有効成分の一般名.....	10
3. 化学名.....	10
4. 分子式.....	10
5. 分子量.....	10
6. 構造式.....	10
7. 物理的・化学的性状.....	11
8. 開発の経緯.....	11
 II. 安全性に係る試験の概要.....	 12
1. 土壌中動態試験.....	12
(1) 好氣的土壌中動態試験.....	12
(2) 嫌氣的土壌中動態試験.....	12
(3) 土壌中光分解試験.....	13
(4) 土壌吸着試験（分解物 B）.....	13
(5) 土壌吸着試験（分解物 E 及び M）.....	13
2. 水中動態試験.....	14
(1) 加水分解試験.....	14
(2) 水中光分解試験.....	14
3. 土壌残留試験.....	14
4. 植物、家畜等における代謝及び残留試験.....	15
(1) 植物代謝試験.....	15
(2) 作物残留試験.....	18
(3) 後作物残留試験.....	18
(4) 家畜代謝試験.....	18
5. 動物体内動態試験.....	20
(1) ラット①.....	20
(2) ラット②.....	20
(3) ラット③.....	21

(4) ラット④	21
6. 急性毒性試験等	22
(1) 急性毒性試験	22
(2) 一般薬理試験	22
7. 亜急性毒性試験	23
(1) 28 日間亜急性毒性試験 (ラット) <参考資料>	23
(2) 90 日間亜急性毒性試験 (ラット)	23
(3) 32 日間亜急性毒性試験 (マウス) <参考資料>	24
(4) 3 か月間亜急性毒性試験 (マウス)	25
(5) 4 週間亜急性毒性試験 (イヌ) <参考資料>	26
(6) 90 日間亜急性毒性試験 (イヌ)	27
8. 慢性毒性試験及び発がん性試験	27
(1) 1 年間慢性毒性試験 (イヌ)	27
(2) 2 年間慢性毒性/発がん性併合試験 (ラット)	28
(3) 18 か月間発がん性試験 (マウス)	30
9. 神経毒性試験	30
(1) 急性神経毒性試験 (ラット)	30
10. 生殖発生毒性試験	31
(1) 2 世代繁殖試験 (ラット)	31
(2) 発生毒性試験 (ラット)	32
(3) 発生毒性試験 (ウサギ)	33
11. 遺伝毒性試験	33
12. 経皮投与、吸入ばく露等毒性試験	34
(1) 急性毒性試験 (経皮投与及び吸入ばく露)	34
(2) 眼・皮膚に対する刺激性及び皮膚感作性試験	34
III. 安全性に係る試験の概要 (代謝物)	35
1. 急性毒性試験等	35
(1) 急性毒性試験 (経口投与、代謝物及び分解物)	35
IV. 食品健康影響評価	36
・ 別紙 1 : 代謝物/分解物略称	43
・ 別紙 2 : 検査値等略称	44
・ 別紙 3 : 作物残留試験成績	46
・ 参照	55

<審議の経緯>

ー第2版関係¹ー

- 2005年 11月 29日 残留農薬基準告示（参照1）
2009年 10月 22日 第306回食品安全委員会（キザロホップエチルについて報告）
（同日付け厚生労働大臣へ通知）（参照2）
2010年 12月 10日 厚生労働大臣から残留基準設定に係る食品健康影響評価について要請（厚生労働省発食安1210第5号）、関係書類の接受（参照3～7）
2010年 12月 16日 第360回食品安全委員会（要請事項説明）
2014年 2月 14日 第102回農薬専門調査会幹事会
2014年 2月 24日 第504回食品安全委員会（報告）
2014年 2月 25日 から3月26日まで 国民からの意見・情報の募集
2014年 3月 28日 農薬専門調査会座長から食品安全委員会委員長へ報告
2014年 4月 8日 第510回食品安全委員会（報告）
（同日付け厚生労働大臣へ通知）（参照8）
2015年 9月 18日 残留農薬基準告示（参照9）

ー第3版関係ー

- 2022年 10月 19日 厚生労働大臣から残留基準設定に係る食品健康影響評価について要請（厚生労働省発食安1019第5号）、関係書類の接受（参照10）
2022年 10月 25日 第877回食品安全委員会（要請事項説明）
2022年 11月 2日 追加資料受理（参照11）
2022年 11月 24日 第21回農薬第四専門調査会
2022年 12月 15日 第22回農薬第四専門調査会
2023年 1月 31日 第887回食品安全委員会（報告）
2023年 2月 1日 から3月2日まで 国民からの意見・情報の募集
2023年 3月 20日 農薬第四専門調査会座長から食品安全委員会委員長へ報告
2023年 3月 28日 第894回食品安全委員会（報告）
（3月29日付け厚生労働大臣へ通知）

<食品安全委員会委員名簿>

(2009年6月30日まで)	(2011年1月6日まで)	(2012年6月30日まで)
見上 彪（委員長）	小泉直子（委員長）	小泉直子（委員長）
小泉直子（委員長代理*）	見上 彪（委員長代理*）	熊谷 進（委員長代理*）
長尾 拓	長尾 拓	長尾 拓
野村一正	野村一正	野村一正

¹ 第1版では「キザロホップエチル」が評価されたが、「キザロホップPテフリル」についての評価資料が提出されたことから、第2版では「キザロホップエチル及びキザロホップPテフリル」について評価を行った。

畑江敬子
廣瀬雅雄**
本間清一

* : 2007 年 2 月 1 日から
** : 2007 年 4 月 1 日から

畑江敬子
廣瀬雅雄
村田容常

* : 2009 年 7 月 9 日から

畑江敬子
廣瀬雅雄
村田容常

* : 2011 年 1 月 13 日から

(2015 年 6 月 30 日まで)

熊谷 進 (委員長)
佐藤 洋 (委員長代理)
山添 康 (委員長代理)
三森国敏 (委員長代理)
石井克枝
上安平冽子
村田容常

(2021 年 7 月 1 日から)

山本茂貴 (委員長)
浅野 哲 (委員長代理 第一順位)
川西 徹 (委員長代理 第二順位)
脇 昌子 (委員長代理 第三順位)
香西みどり
松永和紀
吉田 充

<食品安全委員会農薬専門調査会専門委員名簿>

(2007 年 3 月 31 日まで)

鈴木勝士 (座長)
廣瀬雅雄 (座長代理)
赤池昭紀
石井康雄
泉 啓介
上路雅子
臼井健二
江馬 眞
大澤貫寿
太田敏博
大谷 浩
小澤正吾
小林裕子

三枝順三
佐々木有
高木篤也
玉井郁巳
田村廣人
津田修治
津田洋幸
出川雅邦
長尾哲二
中澤憲一
納屋聖人
成瀬一郎
布柴達男

根岸友恵
林 眞
平塚 明
藤本成明
細川正清
松本清司
柳井徳磨
山崎浩史
山手丈至
與語靖洋
吉田 緑
若栗 忍

(2008 年 3 月 31 日まで)

鈴木勝士 (座長)
林 眞 (座長代理*)
赤池昭紀
石井康雄
泉 啓介
上路雅子
臼井健二
江馬 眞
大澤貫寿

三枝順三
佐々木有
代田眞理子****
高木篤也
玉井郁巳
田村廣人
津田修治
津田洋幸
出川雅邦

西川秋佳**
布柴達男
根岸友恵
平塚 明
藤本成明
細川正清
松本清司
柳井徳磨
山崎浩史

太田敏博
大谷 浩
小澤正吾
小林裕子

長尾哲二
中澤憲一
納屋聖人
成瀬一郎***

山手丈至
與語靖洋
吉田 緑
若栗 忍

* : 2007 年 4 月 11 日から

** : 2007 年 4 月 25 日から

*** : 2007 年 6 月 30 日まで

**** : 2007 年 7 月 1 日から

(2010 年 3 月 31 日まで)

鈴木勝士 (座長)
林 真 (座長代理)
相磯成敏
赤池昭紀
石井康雄
泉 啓介
今井田克己
上路雅子
臼井健二
太田敏博
大谷 浩
小澤正吾
川合是彰
小林裕子
三枝順三***

佐々木有
代田眞理子
高木篤也
玉井郁巳
田村廣人
津田修治
津田洋幸
長尾哲二
中澤憲一*
永田 清
納屋聖人
西川秋佳
布柴達男
根岸友恵
根本信雄

平塚 明
藤本成明
細川正清
堀本政夫
本間正充
松本清司
柳井徳磨
山崎浩史
山手丈至
與語靖洋
義澤克彦**
吉田 緑
若栗 忍

* : 2009 年 1 月 19 日まで

** : 2009 年 4 月 10 日から

*** : 2009 年 4 月 28 日から

(2012 年 3 月 31 日まで)

納屋聖人 (座長)
林 真 (座長代理)
相磯成敏
赤池昭紀
浅野 哲**
石井康雄
泉 啓介
上路雅子
臼井健二
太田敏博
小澤正吾
川合是彰
川口博明
栗形麻樹子***

佐々木有
代田眞理子
高木篤也
玉井郁巳
田村廣人
津田修治
津田洋幸
長尾哲二
永田 清
長野嘉介*
西川秋佳
布柴達男
根岸友恵
根本信雄

平塚 明
福井義浩
藤本成明
細川正清
堀本政夫
本間正充
増村健一**
松本清司
柳井徳磨
山崎浩史
山手丈至
與語靖洋
義澤克彦
吉田 緑

小林裕子
三枝順三

八田稔久

若栗 忍

* : 2011 年 3 月 1 日まで

** : 2011 年 3 月 1 日から

*** : 2011 年 6 月 23 日から

(2014 年 3 月 31 日まで)

・幹事会

納屋聖人 (座長)
西川秋佳* (座長代理)
三枝順三 (座長代理**)
赤池昭紀

上路雅子
永田 清
長野嘉介
本間正充

松本清司
山手丈至**
吉田 緑

・評価第一部会

上路雅子 (座長)
赤池昭紀 (座長代理)
相磯成敏

津田修治
福井義浩
堀本政夫

山崎浩史
義澤克彦
若栗 忍

・評価第二部会

吉田 緑 (座長)
松本清司 (座長代理)
泉 啓介

栗形麻樹子
腰岡政二
根岸友恵

藤本成明
細川正清
本間正充

・評価第三部会

三枝順三 (座長)
納屋聖人 (座長代理)
浅野 哲

小野 敦
佐々木有
田村廣人

永田 清
八田稔久
増村健一

・評価第四部会

西川秋佳* (座長)
長野嘉介 (座長代理*;
座長**)
山手丈至 (座長代理**)
井上 薫**

川口博明
代田眞理子
玉井郁巳

根本信雄
森田 健
與語靖洋

* : 2013 年 9 月 30 日まで

** : 2013 年 10 月 1 日から

(2016 年 3 月 31 日まで)

・幹事会

西川秋佳 (座長)
納屋聖人 (座長代理)
赤池昭紀
浅野 哲
上路雅子

小澤正吾
三枝順三
代田眞理子
永田 清
長野嘉介

林 真
本間正充
松本清司
與語靖洋
吉田 緑*

・評価第一部会

上路雅子（座長）	清家伸康	藤本成明
赤池昭紀（座長代理）	林 真	堀本政夫
相磯成敏	平塚 明	山崎浩史
浅野 哲	福井義浩	若栗 忍
篠原厚子		
・評価第二部会		
吉田 緑（座長）＊	腰岡政二	細川正清
松本清司（座長代理）	佐藤 洋	本間正充
小澤正吾	杉原数美	山本雅子
川口博明	根岸友恵	吉田 充
栗形麻樹子		
・評価第三部会		
三枝順三（座長）	高木篤也	中山真義
納屋聖人（座長代理）	田村廣人	八田稔久
太田敏博	中島美紀	増村健一
小野 敦	永田 清	義澤克彦
・評価第四部会		
西川秋佳（座長）	佐々木有	本多一郎
長野嘉介（座長代理）	代田眞理子	森田 健
井上 薫**	玉井郁巳	山手丈至
加藤美紀	中塚敏夫	與語靖洋

*：2015 年 6 月 30 日まで

**：2015 年 9 月 30 日まで

＜食品安全委員会農薬第四専門調査会専門委員名簿＞

（2022 年 4 月 1 日から）

小野 敦（座長）	楠原洋之	中山真義
佐藤 洋（座長代理）	小林健一	納屋聖人
石井雄二	杉原数美	藤井咲子
太田敏博	永田 清	安井 学

＜第 102 回農薬専門調査会幹事会専門参考人名簿＞

小澤正吾	西川秋佳	林 真
------	------	-----

＜第 21 回農薬第四専門調査会専門参考人名簿＞

高木篤也（国立医薬品食品衛生研究所安全性生物試験研究センター毒性部 主任研究官）
 本多一郎（前橋工科大学工学部情報・生命工学群教授）

＜第 22 回農薬第四専門調査会専門参考人名簿＞

高木篤也（国立医薬品食品衛生研究所安全性生物試験研究センター毒性部 主任研究官）

本多一郎（前橋工科大学工学部情報・生命工学群教授）

要 約

フェノキシプロピオン酸系除草剤「キザロホップ P テフリル」(CAS No.119738-06-6)について、海外評価機関[EU (EFSA) 及び豪州 (APVMA)]の作成した評価書等を用いて食品健康影響評価を実施した。

評価に用いた試験成績は、植物代謝（だいず、ばれいしょ等）、作物残留、家畜代謝（ヤギ及びニワトリ）、動物体内動態（ラット）、亜急性毒性（ラット、マウス及びイヌ）、慢性毒性（イヌ）、慢性毒性/発がん性併合（ラット）、発がん性（マウス）、急性神経毒性（ラット）、2 世代繁殖（ラット）、発生毒性（ラット及びウサギ）、遺伝毒性等である。

各種毒性試験結果から、キザロホップ P テフリル投与による影響は、主に肝臓（肝細胞肥大等）、精巣（重量減少等）及び血液（貧血）に認められた。神経毒性及び遺伝毒性は認められなかった。

ラットを用いた発がん性試験において、腎扁平上皮癌、ライディッヒ細胞腫並びに肝細胞腺腫及び癌の発生頻度が増加したが、その発生機序は遺伝毒性メカニズムによるものとは考え難く、評価に当たり閾値を設定することは可能であると考えられた。

ラットを用いた 2 世代繁殖試験において、受胎率低下、生存児数低下等が認められた。

ラットを用いた発生毒性試験において、母動物に毒性影響の認められる用量で口蓋裂及び尾の異常が認められた。ウサギでは催奇形性は認められなかった。

各種試験結果から、農産物中のばく露評価対象物質をキザロホップ P テフリル及び代謝物 B と設定した。

各試験で得られた無毒性量のうち最小値は、ラットを用いた 2 年間慢性毒性/発がん性併合試験の 1.3 mg/kg 体重/日であったことから、これを根拠として、安全係数 100 で除した 0.013 mg/kg 体重/日を許容一日摂取量 (ADI) と設定した。

また、キザロホップ P テフリルの単回経口投与等により生ずる可能性のある毒性影響に対する無毒性量のうち最小値は、ラットを用いた発生毒性試験における無毒性量 30 mg/kg 体重/日であったことから、これを根拠として、安全係数 100 で除した 0.3 mg/kg 体重を急性参照用量 (ARfD) と設定した。

I. 評価対象農薬の概要

1. 用途

除草剤

2. 有効成分の一般名

和名：キザロホップ P テフリル

英名：quizalofop P tefuryl (ISO 名)

3. 化学名

IUPAC

和名：(*RS*)-テトラヒドロフルフリル=(*R*)-2-[4-(6-クロロキノキサリン-2-イルオキシ)フェノキシ]プロピオナート

英名：(*RS*)-tetrahydrofurfuryl (*R*)-2-[4-(6-chloroquinoxalin-2-yloxy)phenoxy]propionate

CAS (No. 119738-06-6)

和名：(テトラヒドロ-2-フラニル)メチル=(2*R*)-2-[4-[(6-クロロ-2-キノキサリニル)オキシ]フェノキシ]プロパノアート

英名：(tetrahydro-2-furanyl)methyl (2*R*)-2-[4-[(6-chloro-2-quinoxalinyloxy]phenoxy]propanoate

4. 分子式

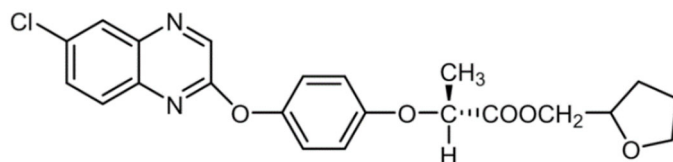
C₂₂H₂₁ClN₂O₅

5. 分子量

428.9

6. 構造式

キザロホップ P テフリル (*R*体)



7. 物理的・化学的性状

融点	: 58.3℃
沸点	: 213℃に達する前に分解
密度	: 参照した資料に記載なし
蒸気圧	: $<7.9 \times 10^{-6}$ Pa (25℃)
外観（色調及び形状）	: 白色固形粉末
水溶解度	: 3.15 mg/L (25℃、pH 4.37) 3.13 mg/L (25℃、pH 7.00)
オクタノール/水分配係数	: $\log P_{ow} = 4.32$ (25℃)
解離定数	: $pK_a = -1.25$ (25℃)

8. 開発の経緯

キザロホップ P テフリルはフェノキシプロピオン酸系除草剤で、豪州、欧州等において登録されている。作用機序は、脂肪酸の生合成を阻害することにより、分裂組織中の細胞を破壊し、植物体を枯死させると考えられている。

国内では、キザロホップエチルが 1989 年にだいず、えだまめ等に農薬登録されている。

II. 安全性に係る試験の概要

海外評価機関の評価書等を基に、毒性に関する主な科学的知見を整理した。
(参照 3～6、11)

各種動態及び代謝試験[II. 1、2、4 及び 5]に用いた放射性標識化合物については、以下の略称を用いた。放射能濃度及び代謝物濃度は、特に断りがない場合は比放射能（質量放射能）からキザロホップ P テフリルの濃度（mg/kg 又は µg/g）に換算した値として示した。

代謝物/分解物略称及び検査値等略称は別紙 1 及び 2 に示されている。

なお、各種毒性試験においては統計検定が行われたかどうか不明なものも多いが、本評価書においては参照した評価書に記載のあった所見を毒性所見とした。

略称	標識位置
[phe- ¹⁴ C]キザロホップ P テフリル	キザロホップ P テフリル(<i>R</i> 体)のフェニル基の炭素を ¹⁴ C で均一に標識したもの
[qui- ¹⁴ C]キザロホップ P テフリル	キザロホップ P テフリル(<i>R</i> 体)のキノキサリン環のベンゼン部位の炭素を ¹⁴ C で均一に標識したもの
[fur- ¹⁴ C]キザロホップ P テフリル	キザロホップ P テフリル(<i>R</i> 体)のフルフリル基の炭素を ¹⁴ C で標識したもの
[¹⁴ C]キザロホップ P テフリル	キザロホップ P テフリル(<i>R</i> 体)の炭素を ¹⁴ C で標識したもの(標識位置不明)

1. 土壌中動態試験

(1) 好氣的土壌中動態試験

[phe-¹⁴C]キザロホップ P テフリル、[fur-¹⁴C]キザロホップ P テフリル又は [qui-¹⁴C]キザロホップ P テフリルを用いて、好氣的湛水土壌中動態試験が実施された。

試験の概要及び結果については表 1 に示されている。（参照 6）

表 1 好氣的湛水土壌中動態試験の概要及び結果

試験条件	土壌	認められた分解物	推定半減期
土壌水分：1/3 バール容水量の 75%又は最大容水量の 40%～45%、20～25℃、暗所でインキュベート ^a	砂土、砂壤土、壤土、埴土及びシルト質埴土(詳細不明)	B、E、K、M、O、P、CO ₂	0.10～0.90 日
5℃でインキュベート ^b	1 種類の土壌(詳細不明)	B、K	

^a：[phe-¹⁴C]キザロホップ P テフリル、[fur-¹⁴C]キザロホップ P テフリル又は[qui-¹⁴C]キザロホップ P テフリルを使用

^b：[fur-¹⁴C]キザロホップ P テフリルを使用

(2) 嫌氣的土壌中動態試験

キザロホップ P テフリルを用いて、嫌氣的土壌中動態試験が実施された。

試験の概要及び結果については表 2 に示されている。（参照 6）

表 2 嫌氣的土壤中動態試験の概要及び結果

試験条件	土壌	認められた分解物	推定半減期
湛水嫌氣的条件下、25℃	砂壤土	水層：B 土壌層：B	0.63 日

・結合性残留物は経時的に増加したが、揮発性分解物は認められなかった。

（３）土壌中光分解試験

[qui-¹⁴C]キザロホップ P テフリルを用いて、土壌中光分解試験が実施された。試験の概要及び結果については表 3 に示されている。（参照 6）

表 3 土壌中光分解試験の概要及び結果

試験条件	土壌	認められた分解物	推定半減期
25℃、キセノン光(明暗 12 時間周期)、132 時間照射	不明	B	4.8 日 (暗所対照区：2.3 日)

（４）土壌吸着試験（分解物 B）

分解物 B を用いて土壌吸着試験が実施された。

試験の概要及び結果については表 4 に示されている。

なお、キザロホップ P テフリルは好氣的土壌中で速やかに分解するため、土壌吸着試験は実施されなかった。（参照 6）

表 4 土壌吸着試験（分解物 B）の概要及び結果

供試土壌	有機炭素含有率により補正した Freundlich の吸着係数 $K^{\text{ads}}_{\text{Foc}}$
砂土、砂壤土、壤土、植壤土、粘土	133～477

（５）土壌吸着試験（分解物 E 及び M）

分解物 E 及び M を用いて土壌吸着試験が実施された。

試験の概要及び結果については表 5 に示されている。（参照 6）

表 5 土壌吸着試験（分解物 E 及び M）の概要及び結果

供試土壌	有機炭素含有率により補正した Freundlich の吸着係数 $K^{\text{ads}}_{\text{Foc}}$	
	分解物 E	分解物 M
砂壤土、砂質シルト質壤土、壤質砂土、埴壤土、粘土	74.4～1,570	48～694

2. 水中動態試験

(1) 加水分解試験

キザロホップ P テフリルを用いて、加水分解試験が実施された。
試験の概要及び結果については表 6 に示されている。(参照 6)

表 6 加水分解試験の概要及び結果

試験条件	溶液		認められた分解物	推定半減期
22～25℃、暗所で インキュベート	滅菌緩衝液 (詳細不明)	pH 5.1	B	8.2～277 日
		pH 7.0	B	4.3～18.2 日
		pH 8.9～9.1	B	7.2～7.8 時間

(2) 水中光分解試験

キザロホップ P テフリルを用いた、水中光分解試験が実施された。
試験の概要及び結果については表 7 に示されている。(参照 6)

表 7 水中光分解試験の概要及び結果

試験条件	供試水	供試光	認められた分解物	推定半減期
25℃、28 日間 照射	緩衝液 (pH 5、 詳細不明)	キセノンアーク光 (600 W/m ²)	C	1.1 日
		キセノンバーナー光 (光強度不明)	10%TAR 超の分 解物は認められな かった。	2.4 日

3. 土壌残留試験

キザロホップ P テフリル並びに分解物 B、E、M 及び O を分析対象化合物とし
た土壌残留試験が実施された。
試験の概要及び結果は表 8 に示されている。(参照 6)

表 8 土壌残留試験の概要及び結果

試験 ^a		土壌	推定半減期
キザロホップ P テフリル	容器内 試験	砂土、砂壤土、シルト質埴壤土、埴壤土、壤土	0.1～0.9 日
	ほ場試験	6 か所(カナダ)(450～900 g ai/ha)	1 日
分解物 B	容器内 試験	砂土、砂壤土、壤土、壤質砂土、シルト質埴壤土、埴壤土	7～182 日
	ほ場試験	壤質砂土、シルト質埴壤土、砂壤土 (ドイツ、フランス、スペイン、スイス)	31.6～39.8 日
分解物 E	容器内 試験	砂土、砂壤土、壤質砂土、シルト質埴壤土、埴壤土、壤土	7～69.4 日
	ほ場試験	壤質砂土(ドイツ)	32.2 日
分解物 M	容器内 試験	砂壤土、壤質砂土、埴土、シルト質埴壤土、壤土	42～258 日
分解物 O	容器内 試験	砂土、砂壤土、埴壤土	1 日未満

^a : 好氣的条件下で実施

4. 植物、家畜等における代謝及び残留試験

(1) 植物代謝試験

① だいず①

だいず（品種：J-231）の茎葉に、[phe-¹⁴C]キザロホップ P テフリルを 1.78 mg/植物（290 g ai/ha 相当、慣行使用量の 3 倍量、以下〔4. (1)①〕において「低用量処理群」という。）の用量で、第 6 節期又は第 6 節期及びさや充実期に塗布し、成熟期（最終塗布約 12 週後）に採取して、植物代謝試験が実施された。

また、約 7 mg/植物（1,080 g/ha 相当、慣行使用量の約 10 倍量、以下〔4. (1)①〕において「高用量処理群」という。）で 2 回葉面塗布し、最終塗布 10 日後に採取して、代謝物分析が実施された。

各試料中の放射能分布は表 9 に、高用量処理群におけるだいず各試料中の代謝物は表 10 に示されている。

残留放射能の大部分は茎葉部に認められ、低用量処理群の 1 回塗布及び 2 回塗布では、茎葉部でそれぞれ 7.77 mg/kg 及び 16.7 mg/kg、種子でそれぞれ 0.11 mg/kg 及び 0.86 mg/kg であった。

高用量処理群の種子において、キザロホップ P テフリルは認められず、主な代謝物として B が 23.3%TRR 及び N が 19.9%TRR、茎葉部では、キザロホップ P テフリルが 14.2%TRR 及び代謝物 B が 29.9%TRR、さやでは、代謝物 K が 12.5%TRR 認められた。そのほかに、10%TRR を超える代謝物は認められなかった。（参照 3、5）

表 9 各試料中の放射能分布 (%TRR)

試料	低用量 (1 回塗布)			低用量 (2 回塗布)		
	有機相	水相	非抽出	有機相	水相	非抽出
茎葉部	24.1	24.9	58.2	22.8	31.6	48.6
さや	8.70	49.9	42.6	29.9	50.2	30.5
種子	12.3	73.4	23.7	11.3	83.1	15.6

表 10 高用量処理群におけるだいず各試料中の代謝物 (%TRR)

試料	キザロホップ P テフリル	B	C	E	K	M	N	極性代 謝物	未同定 代謝物	非抽出 成分
茎葉	14.2	29.9	2.06	ND	ND	ND	ND	1.49	7.53	22.4
さや	6.15	8.16	2.33	ND	12.5	ND	ND	15.8	7.73	27.0
種子	ND	23.3	ND	ND	ND	ND	19.9	18.6	4.38	11.9

ND：検出されず

② だいず②

だいず（品種不明）の茎葉に、[phe-¹⁴C]キザロホップ P テフリルを 60 g ai/ha（慣行処理量の 1.2 倍量、以下 [4. (1)②] において「低用量処理群」という。）又は 240 g ai/ha（慣行処理量の 4.8 倍量、以下 [4. (1)②] において「高用量処理群」という。）の用量でそれぞれ 2 回処理し、最終処理 6、18 及び 49 日後に茎葉部、乾燥植物及び種子を採取して、植物代謝試験が実施された。

茎葉部、乾燥植物及び種子中の残留濃度は、低用量処理群でそれぞれ 2.6、3.06 及び 0.12 mg/kg 並びに高用量処理群で 6.64、13.4 及び 0.23 mg/kg であった。

最終処理 6 日後に採取した低用量処理群の茎葉部において、キザロホップ P テフリルが 15.7%TRR、主な代謝物として B が 23.4%TRR、代謝物 C（抱合体を含む。）が 14.1%TRR、代謝物 K（グルコシドを含む。）が 8.74%TRR 認められた。（参照 5）

③ ばれいしょ

ばれいしょ（品種不明）の移植 49 日後の茎葉に、[phe-¹⁴C]キザロホップ P テフリルを 105 又は 545 g ai/ha の用量で処理し、処理 40 日後（未成熟期）及び 62 日後（成熟期）に塊茎を採取して、植物代謝試験が実施された。

塊茎中の残留濃度は、105 g ai/ha 処理区で最大 0.078 mg/kg（62 日後）、545 g ai/ha 処理区で最大 0.838 mg/kg（40 日後）であった。

キザロホップ P テフリルはいずれの試料においても認められなかった。

545 g ai/ha 処理の塊茎において、代謝物 B が最大で 58.7%TRR（40 日後）認められた。ほかに 10%TRR を超える代謝物は認められなかった。

茎葉部においても主な代謝物は B (12.7%TRR) であった。(参照 5)

④ わた

わた (品種不明) の茎葉部に、[phe-¹⁴C]キザロホップ P テフリルを 1.78 mg/植物 (290 g ai/ha 相当、慣行使用量の 3 倍量、以下 [4.(1)④] において「低用量処理群」という。) の用量で、移植 6 週後又は移植 6 週及び 12 週後に塗布し、成熟期 (最終処理約 6 か月後) に試料を採取して、植物代謝試験が実施された。

また、約 8.56 mg/植物 (1,400 g ai/ha 相当、慣行使用量の 14 倍量、以下 [4.(1)④] において「高用量処理群」という。) で、移植 5 週及び 7 週後に葉面塗布し、最終塗布 10 日後に試料を採取して、代謝物同定・定量試験が実施された。

各試料中の放射能分布は表 11 に、茎葉部における代謝物は表 12 に示されている。

残留放射能の放射エネルギーの 95%TRR 超が茎葉部に認められ、種子で 3%TRR 未満、綿毛で 2%TRR 未満であった。

高用量処理群 (2 回塗布) の茎葉部 (10 日後) において、キザロホップ P テフリルが 9.75%TRR 認められ、主な代謝物として B が 25.0%TRR 認められた。一方、低用量処理群の茎葉部 (6 か月後) においては、キザロホップ P テフリルは認められず、数種類の代謝物が認められたが、5%TRR を超えるものはなかった。

低用量処理群 (2 回塗布) の種子において、キザロホップ P テフリルは認められず、主な代謝物として、B が 5.25%TRR (0.0022 mg/kg)、K が 10.7%TRR (0.011 mg/kg) 認められた。(参照 3、5)

表 11 各試料中の放射能分布 (%TRR)

	茎葉部			種子			綿毛		
	有機相	水相	非抽出	有機相	水相	非抽出	有機相	水相	非抽出
低用量 1 回塗布	18.4	26.1	49.2	18.2	32.2	55.2	11.3	38.0	79.9
低用量 2 回塗布	21.0	30.0	56.7	14.6	34.2	54.3	8.3	19.6	48.6

表 12 茎葉部における代謝物 (%TRR)

	キザロ ホップ P テフリル	B	C	E	K	M	極性代 謝物	非抽出
低用量 1 回塗布	ND	2.83	3.22	ND	3.08	4.05	17.7	52.6
低用量 2 回塗布	ND	3.74	3.77	1.60	3.93	1.95	18.2	47.4
高用量 2 回塗布	9.75	25.0	2.79	ND	ND	ND	2.14	45.9

ND：検出されず

キザロホップ P テフリルの植物における代謝経路は、エステル結合の加水分解による代謝物 B の生成、プロピオン酸の脱離による代謝物 C の生成、キノキサリンの水酸化による代謝物 E、N 等の生成並びに代謝物 K 及び M の生成でないと考えられた。（参照 5）

（２）作物残留試験

海外において、採油作物及び豆類を用いて、キザロホップ P テフリル及び代謝物 B を分析対象化合物とした作物残留試験が実施された。結果は別紙 3 に示されている。

キザロホップ P テフリル及び代謝物 B の含量の最大残留値は、散布当日のカノーラ（茎葉）における 16 mg/kg であった。また、可食部におけるキザロホップ P テフリル及び代謝物 B の含量の最大残留値は、散布 57～66 日後のひまわり（種子）における 0.62 mg/kg であった（参照 3、5）

（３）後作物残留試験

[qui-¹⁴C]キザロホップ P テフリルを 250 g ai/ha（年間最大処理量の 2.5 倍）の用量で裸地土壤に処理し、処理 4、8 及び 12 か月後に小麦、かぶ及びレタスを播種して後作物残留試験が実施された。

最大残留値は、いずれの播種時期においても小麦わら中で認められ、0.021～0.026 mg/kg であった。小麦種子、小麦もみ殻、未成熟小麦、かぶの根及び葉並びにレタスにおける残留量は 0.01 mg/kg 未満であった。（参照 5）

（４）家畜代謝試験

① ヤギ

泌乳ヤギ（品種及び匹数不明）に[¹⁴C]キザロホップ P テフリルを 15 mg/kg 体重/日で 3 日間経口投与し、最終投与約 24 時間後にと殺して、血液、肝臓、腎臓、脂肪及び筋肉を採取して、家畜代謝試験が実施された。

放射能の総回収率は約 53%TAR であった。

排泄物、乳汁及び臓器・組織中の放射能分布は表 13 に、尿、乳汁及び組織中の代謝物は表 14 に示されている。

いずれの試料においても主な成分は代謝物 B であり、52.9%TRR（肝臓）～84.1%TRR（尿中）の範囲で認められた。代謝物 E は、肝臓で 29.8%TRR、腎臓で 19.9%TRR 認められたほか、尿中、脂肪、筋肉及び乳汁中で 3.1%TRR～5.8%TRR であった。（参照 3）

表 13 排泄物、乳汁及び臓器・組織中の放射能分布

試料	%TAR	μg/g
尿	19.1	—
糞	9.6	—
乳汁	0.4	8.0
肝臓	0.2	5.0
腎臓	0.3	33.5
筋肉	0.0	0.5
脂肪	0.0	0.3
血液	0.1	3.7
ケージ洗浄	23.6	—
合計	53.3	—

—：参照資料に記載がなかった。

表 14 尿、乳汁及び組織中の代謝物（%TRR）

代謝物	尿	乳汁	肝臓	腎臓	筋肉	脂肪
B	84.1	73.8	52.9	68.9	76.6	75.4
E	5.8	3.2	29.8	19.9	3.1	5.6
未同定	3.1	7.9	0	0	0	0
原点物質	12.2	5.1	17.7	6.6	11.2	8.2

② ニワトリ

産卵鶏（品種及び匹数不明）に¹⁴C]キザロホップ P テフリルを 15 mg/kg 体重/日（206 mg/kg 飼料相当）で 1 日 1 回、3 日間経口投与し、最終投与約 24 時間後にと殺し、血液、卵及び臓器・組織を採取して、家畜代謝試験が実施された。

排泄物、卵及び臓器・組織中の放射能分布は表 15 に示されている。

卵白の抽出放射能のうち 95.1%TRR が代謝物 B であった。卵黄の抽出放射能には、代謝物 B 及び L が認められた。

腎臓抽出液においては、代謝物 B が 32%TRR、代謝物 J が 27%TRR 認められた。また、肝臓中においては主要代謝物として J が認められた。（参照 3、6）

表 15 排泄物、卵及び臓器・組織中の放射能分布

試料	分布率(%TAR)	残留濃度(μg/g)
排泄物	82.8	—
卵黄	0.06	2.09
卵白	0.10	1.00
肝臓	0.19	3.50
腎臓	0.05	3.47
筋肉	0.01	<0.07
脂肪	0.01	<0.29
血液	0.13	0.87
合計	83.4	—

—：参照資料に記載がなかった。

5. 動物体内動態試験

(1) ラット①

SD ラット（一群雌雄各 5 匹）に^[14C]キザロホップ P テフリルを 700 mg/kg 体重で単回強制経口投与（一群雌雄各 2 匹。以下【5.(1)】において「単回投与群」という。）又は非標識のキザロホップ P テフリルを 50 mg/kg 体重/日で 14 日間強制経口投与した後、^[14C]キザロホップ P テフリルを 50 mg/kg 体重で単回強制経口投与（以下【5.(1)】において「反復投与群」という。）し、ラットは最終投与 7 日後にと殺して、動物体内動態試験が実施された。

反復投与群において、投与後 7 日までに 97%TAR 超が回収され、尿及び糞中に雄でそれぞれ 27%TAR 及び 65%TAR、雌でそれぞれ 54%TAR 及び 43%TAR が排泄された。組織・臓器中の分布では雄で肝臓及びカーカス²中にそれぞれ 0.3%TAR 及び 4.2%TAR、雌ではカーカス中に 1.5%TAR が認められたほかには、いずれの臓器においても 0.1%TAR 未満であった。

単回投与群において、肝臓及びカーカス中に雄で 4.3%TAR 及び 46%TAR、雌でそれぞれ 0.8%TAR 及び 5%TAR が認められた。（参照 3）

(2) ラット②

SD ラット（一群雌雄各 2 又は 5 匹）に^[14C]キザロホップ P テフリルを 50 及び 500 mg/kg 体重で単回強制経口投与して、動物体内動態試験が実施された。

吸収率は、50 mg/kg 体重投与群において雄で 58%及び雌で 61%、500 mg/kg 体重投与群において雄で 73%及び雌で 57%であった。

50 mg/kg 体重投与群において、呼気中の CO₂ の排泄率は 1%TAR 未満であった。

² 組織・臓器を取り除いた残渣のことをカーカスという（以下同じ。）。

組織中の最高残留濃度は 500 mg/kg 体重投与群の雄で 3%TAR 及び雌で 1.6%TAR であり、主な残留は脂肪、卵巣、血液、腎臓及び肝臓で認められた。
(参照 4)

(3) ラット③

SD ラット（一群雌雄各 5 匹）に^[14C]キザロホップ P テフリルを 50 若しくは 500 mg/kg 体重で単回強制経口投与、又は 50 mg/kg 体重/日で 14 日間非標識キザロホップ P テフリルを反復強制経口投与した後、^[14C]キザロホップ P テフリルを 50 mg/kg 体重で単回強制経口投与し、いずれも最終投与 7 日後にと殺して、動物体内動態試験が実施された。

投与後 7 日における尿及び糞中の排泄量及び代謝物は表 16 に示されている。

臓器・組織中の放射能濃度は低く、反復投与において放射能の蓄積は認められなかった。

尿中に、単回投与では雄で 12.3%TAR～20.1%TAR、雌で 35.2%TAR～36.0%TAR、反復投与では雄で 26.6%TAR、雌で 53.5%TAR が排泄された。

糞中には、雄で 65.6%TAR～80.1%TAR、雌で 42.6%TAR～58.9%TAR が排泄された。

糞中の主要成分として、未変化のキザロホップ P テフリルのほか、代謝物 B 及び E が認められた。尿中にはキザロホップ P テフリルは認められず、主な代謝物として B 及び E が認められた。（参照 4）

表 16 投与後 7 日における尿及び糞中の排泄量及び代謝物 (%TAR)

投与方法	単回強制経口								反復強制経口			
	50 mg/kg 体重				500 mg/kg 体重				50 mg/kg 体重/日			
性別	雄		雌		雄		雌		雄		雌	
試料	尿	糞	尿	糞	尿	糞	尿	糞	尿	糞	尿	糞
総排泄率	12.3	80.1	36.0	58.5	20.1	68.6	35.2	58.9	26.6	65.6	53.5	42.6
キザロホップ P テフリル	ND	10.7	ND	11.2	ND	10.9	ND	15.4	ND	ND	ND	ND
B	6.69	41.7	26.2	31.8	7.50	30.9	28.0	27.0	14.4	35.2	44.7	23.2
C	—	ND	—	ND	—	ND	—	ND	—	4.03	—	ND
E	1.39	12.3	4.14	2.30	8.66	10.6	3.32	2.29	2.85	5.48	2.12	6.56
K	0.77	—	2.08	—	ND	—	0.97	—	1.84	—	3.10	—
極性代謝物	2.36	2.24	3.34	1.53	3.34	2.94	1.47	2.42	4.36	1.15	2.79	1.19

ND：検出されず

—：参照資料に記載がなかった。

(4) ラット④

SD ラット（雌雄各 5 匹）に^[14C]キザロホップ P テフリルを 500 mg/kg 体重

で単回強制経口投与し、ラットは投与 8 日後にと殺して、動物体内動態試験が実施された。

排泄率は、尿中において雄で 35%TAR～56%TAR（平均：42.5%TAR）、雌で 43%TAR～57%TAR（平均：48.8%TAR）、糞中において雄で 31%TAR～43%TAR（平均：37.5%TAR）、雌で 36%TAR～43%TAR（平均：38.5%TAR）であった。

組織中の放射能分布は、雄で約 9%TRR、雌で平均 3%TRR であり、主たる残留は肝臓、脂肪、腎臓、筋肉及びカーカスで認められた。（参照 4）

キザロホップ P テフリルのラットにおける主要代謝経路は、エステル結合の加水分解による代謝物 B 及び O の生成並びにキノキサリン環の水酸化及びフェニル基及びキノキサリン環エーテル結合の酸化（又は脱アルキル化）による代謝物 E 及び K の生成と考えられた。

6. 急性毒性試験等

（1）急性毒性試験

キザロホップ P テフリル原体のラットを用いた急性毒性試験（経口投与）が実施された。

結果は表 17 に示されている。（参照 4、6）

表 17 急性毒性試験概要（経口投与、原体）

動物種 性別・匹数	LD ₅₀ (mg/kg 体重)		観察された症状
	雄	雌	
SD ラット ^a 雌雄各 5 匹	1,140 ^c		投与量：1,290、1,330、1,370 mg/kg 体重 1,290 mg/kg 体重以上：呼吸困難、縮瞳、無呼吸、衰弱、催眠、水様便、異常行動(発現時期不明)、胃出血(剖検時) 1,290 mg/kg 体重以上で死亡例
SD ラット ^b 雌雄各 5 匹	888～ 1,150	1,010	投与量：888、1,154、1,500 mg/kg 体重 888 mg/kg 体重以上：活動低下、流涙、流涎(発現時期不明)、腎臓、肺及び胸腺の出血(剖検時) 888 mg/kg 体重以上で死亡例

a：溶媒：綿実油

b：溶媒：MC

c：参照した資料に性別の記載がなかった。

（2）一般薬理試験

一般薬理試験については、参照した資料に記載がなかった。

7. 亜急性毒性試験

(1) 28 日間亜急性毒性試験（ラット）＜参考資料³＞

SD ラット（一群雌雄各 10 匹）を用いた混餌投与（原体：0、250、500、1,000 及び 5,000 ppm、平均検体摂取量：0、20、42、82 及び 340 mg/kg 体重/日）による 28 日間亜急性毒性試験が実施された。

各投与群で認められた毒性所見は表 18 に示されている。（参照 4）

表 18 28 日間亜急性毒性試験（ラット）で認められた毒性所見

投与群	雄	雌
5,000 ppm	・ 体重増加抑制及び摂餌量減少 （発現時期不明） ・ 腎絶対重量減少 ・ 脳及び精巣絶対重量減少	・ 体重増加抑制及び摂餌量減少 （発現時期不明） ・ 腎絶対重量減少
500 ppm 以上	・ 肝絶対又は比重量 ⁴ 増加	・ 肝絶対又は比重量増加
250 ppm	毒性所見なし	毒性所見なし

注：参考資料に性別の記載がない所見は雌雄に記載した。

(2) 90 日間亜急性毒性試験（ラット）

SD ラット（一群雌雄各 10 匹）を用いた混餌投与（原体：0、25、500 及び 2,500 ppm）による 90 日間亜急性毒性試験が実施された。

病理組織学的検査は対照群及び 2,500 ppm 投与群の全動物を対象に実施された。

各投与群で認められた毒性所見は表 19 に示されている。

本試験において、500 ppm 以上投与群の雌雄で肝臓の絶対及び比重量増加等が認められたことから、無毒性量は 25 ppm（雄：1.7 mg/kg 体重/日、雌：2.0 mg/kg 体重/日）であると考えられた。（参照 4、6）

³ 血液生化学的検査、病理組織学的検査等が実施されていないため参考資料とした。

⁴ 体重比重量を比重量という（以下同じ。）。

表 19 90 日間亜急性毒性試験（ラット）で認められた毒性所見

投与群	雄	雌
2,500 ppm	<ul style="list-style-type: none"> ・体重増加抑制及び摂餌量減少（発現時期不明） ・精巣絶対及び比重量減少 ・両側精巣の変性（10/10 例） ・肝細胞肥大 ・腎絶対及び比重量又は対脳重量比⁵減少 ・副腎皮質球状帯空胞化 ・脳下垂体細胞質封入体 ・肺血管周囲性リンパ様浸潤、肺泡マクロファージ及び間質性炎症 	<ul style="list-style-type: none"> ・体重増加抑制及び摂餌量減少（発現時期不明） ・Ht 及び Hb 減少 ・ALP、AST、ALT、BUN 及び Alb 増加 ・Glob 減少 ・肝細胞肥大 ・腎絶対重量減少 ・副腎皮質球状帯空胞化
500 ppm 以上	<ul style="list-style-type: none"> ・Ht、Hb 及び RBC 減少 ・MCHC 増加 ・ALP、AST、ALT、BUN 及び Alb 増加 ・Glob 減少 ・肝絶対及び比重量増加 	<ul style="list-style-type: none"> ・肝絶対及び比重量増加
25 ppm	毒性所見なし	毒性所見なし

注：参照資料に性別の記載がない所見は雌雄に記載した。

（3）32 日間亜急性毒性試験（マウス）＜参考資料⁶＞

ICR マウス（一群雌雄各 5 匹）を用いた混餌投与（原体：0、250、1,000、2,500 及び 5,000 ppm：平均検体摂取量は表 20 参照）による 32 日間亜急性毒性試験が実施された。

最終と殺時に、血液学的及び血液生化学的検査並びに臓器重量測定が対照群、250 ppm 及び 1,000 ppm 投与群の動物を対象に実施された。また、肉眼的病理学的及び病理組織学的検査は全動物を対象に実施された。

表 20 32 日間亜急性毒性試験（マウス）の平均検体摂取量

投与群		250 ppm	1,000 ppm	2,500 ppm	5,000 ppm
平均検体摂取量 (mg/kg 体重/日)	雄	48～56	164～209	285～452	—
	雌	54～75	254～280	213～472	—

—：参照資料に記載がなかった。

各投与群で認められた毒性所見は表 21 に示されている。（参照 4）

⁵ 脳重量に比した重量を対脳重量比という（以下同じ。）。

⁶ 用量設定試験として高用量で実施された試験のため参考資料とした。

表 21 32 日間亜急性毒性試験（マウス）で認められた毒性所見

投与群	雄	雌
5,000 ppm	<ul style="list-style-type: none"> ・死亡(全例、投与 7 日まで) ・精上皮壊死 	<ul style="list-style-type: none"> ・死亡(全例、投与 7 日まで)
2,500 ppm 以上	<ul style="list-style-type: none"> ・死亡(全例、投与 24 日まで) ・体重増加抑制及び摂餌量減少(発現時期不明) ・心筋変性 ・副腎皮質肥大 ・副腎系球体細胞空胞化 ・脾臓萎縮 	<ul style="list-style-type: none"> ・死亡(全例、投与 24 日まで) ・体重増加抑制及び摂餌量減少(発現時期不明) ・副腎皮質肥大 ・副腎系球体細胞空胞化 ・脾臓萎縮
1,000 ppm 以上	<ul style="list-style-type: none"> ・Ht、PLT 及び WBC 減少 ・肝及び副腎絶対及び比重量増加 	
250 ppm 以上	<ul style="list-style-type: none"> ・Alb、ALT、AST 及び BUN 増加 ・肝細胞肥大及び壊死 	<ul style="list-style-type: none"> ・Alb、ALT、AST 及び BUN 増加 ・肝及び腎絶対及び比重量増加 ・肝細胞肥大及び壊死

（４）３か月間亜急性毒性試験（マウス）

ICR マウス（一群雌雄各 10 匹）を用いた混餌投与（原体：0、50、125 及び 250 ppm：平均検体摂取量は表 22 参照）による 3 か月間亜急性毒性試験が実施された。

病理組織学的検査は肺、肝臓及び腎臓については全動物を対象に実施され、ほかの臓器・組織については対照群及び 250 ppm 投与群のみ実施された。

表 22 3 か月間亜急性毒性試験（マウス）の平均検体摂取量

投与群		50 ppm	125 ppm	250 ppm
平均検体摂取量 (mg/kg 体重/日)	雄	7～12	18～28	36～58
	雌	9～16	22～40	43～79

各投与群で認められた毒性所見は表 23 に示されている。

本試験において、50 ppm 以上投与群の雌雄で肝細胞肥大等が認められたことから、無毒性量は 50 ppm 未満（雄：7 mg/kg 体重/日未満、雌：9 mg/kg 体重/日未満）であると考えられた。（参照 4、6）

表 23 3 か月間亜急性毒性試験（マウス）で認められた毒性所見

投与群	雄	雌
250 ppm	<ul style="list-style-type: none"> ALP、Glu、Alb 及び BUN 増加 肝細胞壊死及び炎症 	<ul style="list-style-type: none"> 死亡(1 例) BUN 増加 肝細胞壊死及び炎症
125 ppm 以上	<ul style="list-style-type: none"> 肝絶対重量及び対脳重量比増加 肝細胞小胞形成及び空胞化 	<ul style="list-style-type: none"> ALP、Glu 及び Alb 増加 肝絶対重量、比重量及び対脳重量比増加 腎絶対及び比重量増加 肝細胞小胞形成及び空胞化
50 ppm 以上	<ul style="list-style-type: none"> 肝細胞肥大 肝比重量増加 死亡(50 ppm のみ、1 例) 	<ul style="list-style-type: none"> 肝細胞肥大

(5) 4 週間亜急性毒性試験（イヌ）＜参考資料⁷⁾＞

ビーグル犬（一群雌雄各 2 匹）を用いた混餌投与（原体：0、1,000、2,250⁸⁾及び 5,000 ppm、平均検体摂取量：0、28～33、42～100⁹⁾及び 54～65¹⁰⁾ mg/kg 体重/日）による 4 週間亜急性毒性試験が実施された。

各投与群で認められた毒性所見は表 24 に示されている。（参照 4）

表 24 4 週間亜急性毒性試験（イヌ）で認められた毒性所見

投与群	雄	雌
5,000 ppm	<ul style="list-style-type: none"> 切迫と殺(2 匹、投与 19 日)[胃、小腸、結腸に赤色膜、腎間質のリンパ球浸潤、出血性敗血症、無精子症/精子無形成症] 口唇発赤腫脹 体重増加抑制及び摂餌量減少(投与 1 又は 2 週) 	<ul style="list-style-type: none"> 切迫と殺(2 匹、投与 19 日)[胃、小腸、結腸に赤色膜、腎間質のリンパ球浸潤] 口唇発赤腫脹 体重増加抑制及び摂餌量減少(投与 1 又は 2 週)
2,250 ppm 以上	<ul style="list-style-type: none"> 眼脂、糞量減少、眼周辺の乾燥茶色痕(発現時期不明) Hb、Ht 及び PLT 減少(投与 2 週) APTT 増加 分葉核好中球増加 Eos 及び Lym 減少 胸腺、甲状腺、精巣及び精巣上体重量減少 腎間質リンパ球浸潤 	<ul style="list-style-type: none"> 眼脂、糞量減少、眼周辺の乾燥茶色痕(発現時期不明) Hb、Ht 及び PLT 減少(投与 2 週) APTT 増加 Mon 減少 胸腺、甲状腺及び卵巣重量減少 腎間質リンパ球浸潤
1,000 ppm	毒性所見なし	毒性所見なし

注：参照資料に性別の記載がない所見は雌雄に記載した。

[]：切迫と殺動物で認められた所見。

⁷⁾ 用量設定試験として実施されており、使用動物が 1 群雌雄各 2 例と少ないため、参考資料とした。

⁸⁾ 混餌 10,000 ppm で開始したが、飼料を食べなかったため 5 日目に濃度を 2,250 ppm に減らした。

⁹⁾ 平均検体摂取量は、1～4 週の各週で、それぞれ 100、56、51 及び 42 mg/kg 体重/日であった。

¹⁰⁾ 投与 19 日後に全例が切迫と殺され、1 週目及び 2 週目の平均検体摂取量はそれぞれ 65 mg/kg 体重/日及び 54 mg/kg 体重/日であった。

(6) 90 日間亜急性毒性試験 (イヌ)

ビーグル犬 (一群雌雄各 4 匹) を用いた混餌投与 (原体 : 0、50、900 及び 1,800 ppm : 平均検体摂取量は表 25 参照) による 90 日間亜急性毒性試験が実施された。

表 25 90 日間亜急性毒性試験 (イヌ) の平均検体摂取量

投与群		50 ppm	900 ppm	1,800 ppm
平均検体摂取量 (mg/kg 体重/日)	雄	2	32~40	51~64
	雌	2	27~34	68~77

各投与群で認められた毒性所見は表 26 に示されている。

本試験において、1,800 ppm 投与群の雄で精巣及び精巣上体の絶対及び比重量減少、同投与群の雌雄で Lym 減少等が認められたことから、無毒性量は雌雄とも 900 ppm (雄 : 32 mg/kg 体重/日、雌 : 27 mg/kg 体重/日) であると考えられた。(参照 4、6)

表 26 90 日間亜急性毒性試験 (イヌ) で認められた毒性所見

投与群	雄	雌
1,800 ppm	<ul style="list-style-type: none"> ・切迫と殺(1 例、投与 13 週) ・下痢、脱毛、削瘦及び黒色便(発現時期不明) ・体重増加抑制及び摂餌量減少(発現時期不明) ・RBC、Hb、Ht、PLT 及び MCV 減少 ・Lym 減少 ・分葉核好中球増加 ・T.Bil、Cre 及び BUN 増加(投与 5 週) ・血清 Ca、血清 Na 及び TP 減少 ・肝絶対及び比重量増加 ・精巣及び精巣上体絶対及び比重量減少 ・無精子症 ・皮膚炎症、過角化(hyperkeratosis) 及びリンパ球浸潤(3/4 例) 	<ul style="list-style-type: none"> ・下痢、流涙、脱毛、削瘦及び黒色便(発現時期不明) ・Lym 減少 ・好酸球増加 ・TP 減少 ・皮膚炎症、過角化(hyperkeratosis) 及びリンパ球浸潤(2/4 例)
900 ppm 以下	毒性所見なし	毒性所見なし

8. 慢性毒性試験及び発がん性試験

(1) 1 年間慢性毒性試験 (イヌ)

ビーグル犬 (一群雌雄各 6 匹) を用いた混餌投与 (原体 : 0、50、750 及び

1,500 ppm：平均検体摂取量は表 27 参照）による 1 年間慢性毒性試験が実施された。

表 27 1 年間慢性毒性試験（イヌ）の平均検体摂取量

投与群		50 ppm	750 ppm	1,500 ppm
平均検体摂取量 (mg/kg 体重/日)	雄	2.0	29	50
	雌	2.0	31	45

各投与群で認められた毒性所見は表 28 に示されている。

本試験において、1,500 ppm 投与群の雌雄で RBC、Hb、MCHC 及び Ht の減少等が認められたことから、無毒性量は 750 ppm（雄：29 mg/kg 体重/日、雌：31 mg/kg 体重/日）であると考えられた。（参照 4、6）

表 28 1 年間慢性毒性試験（イヌ）で認められた毒性所見

投与群	雄	雌
1,500 ppm	<ul style="list-style-type: none"> ・下痢(発現時期不明) ・RBC、Hb、MCHC 及び Ht 減少 ・WBC 及び分葉核好中球増加 ・ALP 増加 ・脾比重量減少 ・肝比重量増加 	<ul style="list-style-type: none"> ・切迫と殺(2 例、投与 19 週[腸炎] 及び 43 週[肝臓壊死]) ・RBC、Hb、MCHC 及び Ht 減少 ・WBC 及び分葉核好中球増加 ・ALP 増加 ・脾比重量減少 ・肝比重量増加
750 ppm 以下	毒性所見なし	毒性所見なし

[]：切迫と殺動物で認められた所見。

（２）２年間慢性毒性/発がん性併合試験（ラット）

SD ラット（主群：一群雌雄各 50 匹、衛星群：一群雌雄各 15 匹）を用いた混餌投与（原体：0、25、750 及び 1,500/1,250¹¹ ppm：平均検体摂取量は表 29 参照）による 2 年間慢性毒性/発がん性併合試験が実施された。

病理組織学的検査は、対照群及び 1,250 ppm 投与群全動物の甲状腺、腎臓、肝臓、肺、精巣及び精巣上体を対象に実施された。また、中間と殺時に、各群雌雄各 3 匹の肝臓試料を採取して、電子顕微鏡によりペルオキシソームが観察された。

表 29 2 年間慢性毒性/発がん性併合試験（ラット）の平均検体摂取量

投与群		25 ppm	750 ppm	1,500/1,250 ppm
平均検体摂取量 (mg/kg 体重/日)	雄	1.3	40	72
	雌	1.7	49	102

¹¹ 1,500 ppm 投与群の雄で体重増加抑制が認められたため、10 週後に投与量を 1,250 ppm に変更した。

各投与群で認められた毒性所見（非腫瘍性病変）は表 30 に、肝臓及び精巣の腫瘍発生頻度は表 31 に示されている。

750 ppm 以上投与群の雄でライディッヒ細胞腫の発生頻度、同投与群の雌雄で肝細胞腺腫及び癌の発生頻度が増加した。

腎扁平上皮癌について、EFSA では 2～3 例のみの発生であるものの、背景データの範囲を超えていることから検体投与の影響であると判断しており、食品安全委員会はこの判断を支持した。

肝臓の電子顕微鏡検査により、750 ppm 以上投与群の雌雄で、ペルオキシソームの有意な増加が認められた。

本試験において、750 ppm 以上投与群の雌雄で肝細胞過形成等が認められたことから、無毒性量は 25 ppm（雄：1.3 mg/kg 体重/日、雌：1.7 mg/kg 体重/日）であると考えられた。（参照 4、6）

表 30 2 年間慢性毒性/発がん性併合試験（ラット）で認められた毒性所見（非腫瘍性病変）

投与群	雄	雌
1,500/1,250 ppm	<ul style="list-style-type: none"> ・摂餌量減少(発現時期不明) ・精巣絶対重量及び対脳重量比減少 ・精細管変性 	<ul style="list-style-type: none"> ・体重増加抑制及び摂餌量減少(発現時期不明) ・ALP 増加
750 ppm 以上	<ul style="list-style-type: none"> ・体重増加抑制(発現時期不明) ・MCV、MCH 及び MCHC 低下 ・ALP、Alb 及び BUN 増加 ・Glob 及び Chol 減少 ・肝絶対重量、比重量及び対脳重量比増加 ・肝細胞過形成及び肝細胞肥大 ・胆汁うっ滞 ・甲状腺ろ胞上皮肥大 	<ul style="list-style-type: none"> ・MCH 及び MCHC 低下 ・Alb 増加 ・肝絶対重量、比重量及び対脳重量比増加 ・肝細胞過形成及び肝細胞肥大 ・胆汁うっ滞 ・甲状腺ろ胞上皮肥大
25 ppm	毒性所見なし	毒性所見なし

表 31 肝臓及び精巣の腫瘍発生頻度

		雄				雌			
投与量(ppm)		0	25	750	1,250	0	25	750	1,250
検査動物数		50	50	50	50	50	50	50	50
肝臓	肝細胞腺腫	1	0	16	29	0	0	14	15
	肝細胞癌	0	0	5	15	0	0	1	2
精巣	ライディッヒ細胞腫	3	—	19	22				

—：参照した資料に記載がなかった。

／：該当せず

(3) 18 か月間発がん性試験（マウス）

ICR マウス（一群雌雄各 50 匹）を用いた混餌投与（原体：0、10、60、125 及び 250 ppm：平均検体摂取量は表 32 参照）による 18 か月間発がん性試験が実施された。

病理組織学的検査は、対照群及び 250 ppm 投与群全動物の腎臓、肝臓及び肺を対象に実施された。

表 32 18 か月間発がん性試験（マウス）の平均検体摂取量

投与群		10 ppm	60 ppm	125 ppm	250 ppm
平均検体摂取量 (mg/kg 体重/日)	雄	1.7	10	22	43
	雌	2.0	13	26	55

各投与群で認められた毒性所見は表 33 に示されている。

腫瘍性病変に検体投与に関連した発生頻度の増加は認められなかった。

本試験において、60 ppm 以上投与群の雄及び 125 ppm 以上投与群の雌で肝臓の絶対重量、比重量及び対脳重量比増加等が認められたことから、無毒性量は雄で 10 ppm（1.7 mg/kg 体重/日）、雌で 60 ppm（13 mg/kg 体重/日）であると考えられた。発がん性は認められなかった。（参照 4、6）

表 33 18 か月間発がん性試験（マウス）で認められた毒性所見

投与群	雄	雌
250 ppm	・腎絶対重量、比重量及び対脳重量比増加	・死亡率増加
125 ppm 以上	・死亡率増加 ・肝クッパー細胞又は胆細管び慢性色素沈着	・肝及び腎絶対重量、比重量及び対脳重量比増加 ・肝クッパー細胞又は胆細管び慢性色素沈着
60 ppm 以上	・肝絶対重量、比重量及び対脳重量比増加	60 ppm 以下 毒性所見なし
10 ppm	毒性所見なし	

9. 神経毒性試験

(1) 急性神経毒性試験（ラット）

SD ラット（一群雌雄 10 匹）を用いた強制経口投与（原体：0、200、400 及び 800 mg/kg 体重、溶媒：コーン油）による急性神経毒性試験が実施された。

800 mg/kg 体重投与群の雄で死亡（1 例）、立毛、歩行失調及び消瘦が認められた。また、800 mg/kg 体重の雌雄で、統計学的に有意な摂餌量減少及び体重増加抑制（雄：投与 7 及び 14 日後、雌：投与 7 日後）並びに FOB の変化（雌雄：投与 3 時間後、雄：投与 7 及び 14 日後）が認められた。

いずれの投与群においても、神経病理学的検査で検体投与による影響は認め

られなかった。

本試験において、800 mg/kg 体重投与群の雌雄で FOB の変化等が認められたことから、無毒性量は雌雄で 400 mg/kg 体重であると考えられた。急性神経毒性は認められなかった。（参照 4、6）

10. 生殖発生毒性試験

(1) 2世代繁殖試験（ラット）

SD ラット（一群雌雄各 26 匹）を用いた混餌投与（原体：0、25、300 及び 900 ppm：平均検体摂取量は表 34 参照）による 2 世代繁殖試験が実施された。

表 34 2 世代繁殖試験（ラット）の平均検体摂取量

投与群			25 ppm	300 ppm	900 ppm
平均検体摂取量 (mg/kg 体重/日)	P 世代	雄	1.4	17	53
		雌	2.1	25	68
	F ₁ 世代	雄	1.7	21	69
		雌	2.3	26	76

各投与群で認められた毒性所見は表 35 に示されている。

児動物において、900 ppm 投与群の雌雄で水頭症及び無尾が認められた。

本試験において、300 ppm 以上投与群の親動物の雌雄で肝細胞肥大等、児動物の雌雄で体重増加抑制が認められたことから、一般毒性に対する無毒性量は親動物及び児動物の雌雄で 25 ppm（P 雄：1.4 mg/kg 体重/日、P 雌：2.1 mg/kg 体重/日、F₁ 雄：1.7 mg/kg 体重/日、F₁ 雌：2.3 mg/kg 体重/日）であると考えられた。また、900 ppm 投与群の F₁ 世代の親動物の雌雄で受胎率低下、F₁ 及び F₂ 世代の児動物で生存児数低下等が認められたことから、繁殖能に対する無毒性量は 300 ppm（P 雄：17 mg/kg 体重/日、P 雌：25 mg/kg 体重/日、F₁ 雄：21 mg/kg 体重/日、F₁ 雌：26 mg/kg 体重/日）であると考えられた。（参照 4、6、11）

表 35 2 世代繁殖試験（ラット）において認められた毒性試験

投与群		親：P、児：F _{1a} 、F _{1b}		親：F ₁ 、児：F _{2a} 、F _{2b}	
		雄	雌	雄	雌
親動物	900 ppm	<ul style="list-style-type: none"> ・体重増加抑制（投与 12 週以降） ・摂餌量減少（投与 11 週以降） ・Chol 及び FFA 減少 		<ul style="list-style-type: none"> ・摂餌量減少 ・受胎率低下 ・腎盂拡張 	<ul style="list-style-type: none"> ・摂餌量減少 ・受胎率低下 ・腎盂拡張
	300 ppm 以上	<ul style="list-style-type: none"> ・脳下垂体空胞化 ・肝細胞肥大及び肝重量増加 	<ul style="list-style-type: none"> ・Chol、PL 及び TL 増加 ・肝細胞肥大及び肝重量増加 	<ul style="list-style-type: none"> ・体重増加抑制 ・脳下垂体空胞化 ・肝細胞肥大及び肝重量増加 	<ul style="list-style-type: none"> ・体重増加抑制 ・肝細胞肥大及び肝重量増加
	25 ppm	毒性所見なし	毒性所見なし	毒性所見なし	毒性所見なし
児動物	900 ppm	<ul style="list-style-type: none"> ・生存児数低下(F_{1a}) ・哺育 4 日生存率低下(F_{1a}) ・同腹児数低下(F_{1a}、F_{1b}) ・水頭症及び無尾(F_{1b}) 		<ul style="list-style-type: none"> ・生存児数低下(F_{2a}) ・哺育 4 日生存率低下(F_{2a}) ・同腹児数低下(F_{2a}) ・体重増加抑制(F_{2a}) ・水頭症(F_{2b})[§] 	
	300 ppm 以上	・体重増加抑制(F _{1a} 、F _{1b} 雄)		300 ppm 以下 毒性所見なし	300 ppm 以下 毒性所見なし
	25 ppm	毒性所見なし	毒性所見なし		

§：死亡例で認められた所見

（２）発生毒性試験（ラット）

SD ラット（一群雌 25 匹）の妊娠 6～15 日に強制経口投与（原体：0、10、30 及び 100 mg/kg 体重/日、溶媒：コーン油）して、発生毒性試験が実施された。

各投与群で認められた毒性所見は表 36 に示されている。

本試験において、100 mg/kg 体重/日投与群の母動物で死亡率増加、体重増加抑制等が、胎児で着床後胚損失率増加、口蓋裂、尾の異常、頭骨等の骨化遅延等が認められたことから、無毒性量は母動物及び胎児で 30 mg/kg 体重/日であると考えられた。母動物に毒性影響の認められる用量で口蓋裂、尾の異常等が認められた。（参照 4、6、11）

表 36 発生毒性試験（ラット）で認められた毒性所見

投与群	母動物	胎児
100 mg/kg 体重/日	<ul style="list-style-type: none"> ・死亡率増加(10/25 例) ・肛門部汚れ^a、脱毛、蒼白、排便減少、削瘦及び瀕死(発現時期不明) ・体重増加抑制(妊娠 9～20 日) ・子宮重量減少 	<ul style="list-style-type: none"> ・着床後胚損失率増加 ・低体重 ・全身性浮腫 ・口蓋裂及び尾の異常 ・頭骨、脊椎弓、第 5 又は第 6 胸骨分節、骨盤骨の骨化遅延又は未骨化
30 mg/kg 体重/日以下	毒性所見なし	毒性所見なし

^a：所見の発生状況に関する情報が限られており、毒性所見の発現時期が不明であるが、同投与群において母動物の死亡等の重篤な毒性影響が認められていることから、ARfD のエンドポイントと判断した。また、30 mg/kg 体重/日投与群においても肛門部汚れが 8/25 例認められたが、ほかに毒性影響が認められなかったことから、30 mg/kg 体重/日投与群の影響は毒性影響と判断しなかった。

（３）発生毒性試験（ウサギ）

NZW ウサギ（一群雌 16 匹）の妊娠 7～19 日に強制経口投与（原体：0、5、10 及び 20 mg/kg 体重/日、溶媒：コーン油）して、発生毒性試験が実施された。母動物及び胎児に検体投与による影響は認められなかった。

なお、用量設定試験（一群雌 5 匹：0、2.5、10、25、50 及び 100 mg/kg 体重/日、溶媒：コーン油）では、母動物において、25、50 及び 100 mg/kg 体重/日投与群で体重増加抑制（妊娠 13 日以降）、10、25、50 及び 100 mg/kg 体重/日投与群で流産（10 mg/kg 体重/日投与群：1 例、妊娠 26 日、25 mg/kg 体重/日投与群：1 例、妊娠 29 日、50 mg/kg 体重/日投与群：1 例、妊娠 21 日、100 mg/kg 体重/日投与群：2 例、妊娠 23 及び 27 日）、25、50 及び 100 mg/kg 体重/日で死亡（25 mg/kg 体重/日投与群：妊娠 29 日、50 mg/kg 体重/日投与群：妊娠 19 及び 21 日、100 mg/kg 体重/日投与群：妊娠 13 及び 19 日）が認められ、100 mg/kg 体重/日投与群では着床後死亡が顕著に認められた。

本試験における無毒性量は、母動物及び胎児で本試験における最高用量 20 mg/kg 体重/日であると考えられた。催奇形性は認められなかった。（参照 4、6）

1 1. 遺伝毒性試験

キザロホップ P テフリル（原体）の細菌を用いた復帰突然変異試験、マウスリンパ腫細胞を用いた遺伝子突然変異試験（マウスリンフォーマ TK 試験）、チャイニーズハムスター卵巣由来細胞（CHO-K₁）を用いた *in vitro* 染色体異常試験、ラット初代培養肝細胞を用いた UDS 試験並びにマウスを用いた小核試験が実施された。

結果は表 37 に示されているとおり、全て陰性であり、キザロホップ P テフリ

ルに遺伝毒性はないものと考えられた。（参照 4、6）

表 37 遺伝毒性試験概要（原体）

試験		対象	処理濃度・投与量	結果
in vitro	復帰突然変異試験	<i>Salmonella typhimurium</i> (TA98、TA100、TA1535、TA1537、TA1538 株)	0～10 mg/プレート(+/-S9)	陰性
	マウスリンフォーマ TK 試験	マウスリンパ腫細胞 (L5178Y TK)	50～500 µg/mL(+/-S9)	陰性
	染色体異常試験	チャイニーズハムスター 卵巣由来細胞(CHO-K ₁)	313、625、1,250、2,500 µg/mL(+/-S9)	陰性
	UDS 試験	ラット(初代培養肝細胞)	1.5～500 µg/mL	陰性
in vivo	小核試験	ICR マウス(骨髄細胞)(雌雄)	138、275、550 mg/kg 体重(腹腔内投与)	陰性

注) +/- S9：代謝活性化系存在下及び非存在下

12. 経皮投与、吸入ばく露等毒性試験

(1) 急性毒性試験（経皮投与及び吸入ばく露）

キザロホップ P テフリル原体のラット及びウサギを用いた急性毒性試験（経皮投与及び吸入ばく露）が実施された。

結果は表 38 に示されている。（参照 4、6）

表 38 急性毒性試験概要（経皮投与及び吸入ばく露、原体）

投与経路	動物種 性別・匹数	LD ₅₀ (mg/kg 体重)		観察された症状
		雄	雌	
経皮	NZW ウサギ ^a 雌雄各 5 匹	>2,000 ^c		症状及び死亡例なし
吸入	ラット ^b (系統、性別及び 匹数不明)	LC ₅₀ (mg/L)		—
		>3.9 ^c		

^a：溶媒：綿実油

^b：4 時間ばく露（詳細不明）

^c：参照した資料に性別の記載がなかった。

—：参照した資料に記載がなかった。

(2) 眼・皮膚に対する刺激性及び皮膚感作性試験

NZW ウサギを用いた眼及び皮膚刺激性試験が実施され、ウサギの眼に対して僅かな刺激性が認められたが、皮膚には刺激性は認められなかった。

Hartley モルモットを用いた皮膚感作性試験（Buehler 法及び Magnusson-Kligman 法）が実施され、Buehler 法で陰性、Magnusson-Kligman 法で陽性であった。（参照 4、6）

Ⅲ. 安全性に係る試験の概要（代謝物）

1. 急性毒性試験等

（1）急性毒性試験（経口投与、代謝物及び分解物）

代謝物及び分解物 B、C、G、K（H の互変異性体）及び O のラット及びマウスを用いた急性毒性試験（経口投与）が実施された。

結果は表 39 に示されている。（参照 6）

表 39 急性毒性試験概要（経口投与、代謝物及び分解物）

被験物質	動物種	LD ₅₀ (mg/kg 体重)	
		雄	雌
B	ラット	1,330	1,520
	マウス	1,160	1,120
C	ラット	>5,000 ^a	
	マウス	>5,000 ^a	
G	ラット	>5,000 ^a	
K	ラット	>5,000 ^a	
O	動物不明	1,600 ^a	

・参照した資料に観察された症状の記載がなかった。

^a：参照した資料に性別の記載がなかった。

IV. 食品健康影響評価

参照に挙げた資料を用いて農薬「キザロホップ P テフリル」の食品健康影響評価を実施した。

^{14}C で標識したキザロホップ P テフリルを用いた植物代謝試験の結果、未変化のキザロホップ P テフリルはだいたひ茎葉及びさや並びにわた茎葉で認められた。10%TRR を超える代謝物として B（だいたひ種子及び茎葉、ばれいしょ塊茎及び茎葉、わた茎葉）、C（抱合体を含む。だいたひ茎葉）、K（だいたひさや、わた種子）及び N（だいたひ種子）が認められた。

キザロホップ P テフリル及び代謝物 B を分析対象とした作物残留試験の結果、キザロホップ P テフリル及び代謝物 B の合計の最大残留値は、カノーラ（茎葉）における 16 mg/kg であり、可食部における最大残留値は、ひまわり（種子）における 0.62 mg/kg であった。

^{14}C で標識したキザロホップ P テフリルの家畜代謝試験の結果、ヤギにおける肝臓、腎臓及び乳汁への残留は、0.2%TAR~0.4%TAR であった。ニワトリにおける肝臓、腎臓及び卵への残留は、0.05%TAR~0.19%TAR であった。可食部において 10%TRR を超える代謝物は、ヤギにおいては B（乳汁、肝臓、腎臓、筋肉及び脂肪）及び E（肝臓及び腎臓）であり、ニワトリにおいては B（卵白及び腎臓）及び J（腎臓及び肝臓）であった。

^{14}C で標識したキザロホップ P テフリルのラットを用いた動物体内動態試験の結果、経口投与後の吸収率は 57%~73% であった。50 mg/kg 体重の経口投与後 7 日に、尿及び糞中に 90%TAR 以上が排泄された。糞中の主要成分として、キザロホップ P テフリルのほか、代謝物 B 及び E が認められた。尿中にはキザロホップ P テフリルは認められず、主な代謝物として B 及び E が認められた。

各種毒性試験結果から、キザロホップ P テフリル投与による影響は、主に肝臓（肝細胞肥大等）、精巣（重量減少等）及び血液（貧血）に認められた。神経毒性及び遺伝毒性は認められなかった。

ラットを用いた発がん性試験において、腎扁平上皮癌、ライディッヒ細胞腫並びに肝細胞腺腫及び癌の発生頻度が増加したが、その発生機序は遺伝毒性メカニズムによるものとは考え難く、評価に当たり閾値を設定することは可能であると考えられた。

ラットを用いた 2 世代繁殖試験において、受胎率低下、生存児数低下等が認められた。

ラットを用いた発生毒性試験において、母動物に毒性影響の認められる用量で口蓋裂及び尾の異常が認められた。ウサギでは催奇形性は認められなかった。

植物代謝試験の結果、10%TRR を超える代謝物として B、C（抱合体含む。）、K 及び N が認められ、代謝物 B、C 及び K はラットにおいても認められた。代謝物 N はラットにおいて認められなかったが、ラットで認められた代謝物 E の加水分解によりラットにおいても生成すると考えられた。また、親化合物は不安定で、

植物中での主要成分 B に代謝されることから、農産物中のばく露評価対象物質をキザロホップ P テフリル及び代謝物 B と設定した。

各試験における無毒性量等は表 40 に、単回経口投与等により生ずる可能性のある毒性影響等は表 41 に示されている。

マウスを用いた 3 か月間亜急性毒性試験において無毒性量が設定できなかったが、より低用量で実施された 18 か月間発がん性試験において無毒性量が得られていることから、マウスについての無毒性量は得られていると考えられた。

食品安全委員会は、各試験で得られた無毒性量のうち最小値は、ラットを用いた 2 年間慢性毒性/発がん性併合試験における 1.3 mg/kg 体重/日であったことから、これを根拠として、安全係数 100 で除した 0.013 mg/kg 体重/日を許容一日摂取量 (ADI) と設定した。

また、キザロホップ P テフリルの単回経口投与等により生ずる可能性のある毒性影響に対する無毒性量のうち最小値は、ラットを用いた発生毒性試験における無毒性量 30 mg/kg 体重/日であったことから、これを根拠として、安全係数 100 で除した 0.3 mg/kg 体重を急性参照用量 (ARfD) と設定した。

ADI	0.013 mg/kg 体重/日
(ADI 設定根拠資料)	慢性毒性/発がん性併合試験
(動物種)	ラット
(期間)	2 年間
(投与方法)	混餌
(無毒性量)	1.3 mg/kg 体重/日
(安全係数)	100

ARfD	0.3 mg/kg 体重
(ARfD 設定根拠資料)	発生毒性試験
(動物種)	ラット
(期間)	妊娠 6～15 日
(投与方法)	強制経口
(無毒性量)	30 mg/kg 体重/日
(安全係数)	100

< 参考 >

< EFSA (2008 年) >

ADI	0.013 mg/kg 体重/日
(ADI 設定根拠資料)	慢性毒性/発がん性併合試験
(動物種)	ラット
(期間)	2 年間

(投与方法)	混餌
(無毒性量)	1.3 mg/kg 体重/日
(安全係数)	100

ARfD	0.1 mg/kg 体重
(ARfD 設定根拠資料)	発生毒性試験
(動物種)	ラット
(期間)	妊娠 6～15 日
(投与方法)	強制経口
(無毒性量)	10 mg/kg 体重/日
(安全係数)	100

<APVMA (1996 年) >

ADI	0.01 mg/kg 体重/日
(ADI 設定根拠資料)	慢性毒性/発がん性併合試験
(動物種)	ラット
(期間)	2 年間
(投与方法)	混餌
(無毒性量)	1.3 mg/kg 体重/日
(安全係数)	100

(参照 3～6、11)

表 40 各試験における無毒性量等

動物種	試験	投与量 (mg/kg 体重/日)	無毒性量 (mg/kg 体重/日) ¹⁾		
			豪州	EU	食品安全委員会
ラット	90 日間 亜急性 毒性試験	0、25、500、 2,500 ppm	NOEL : 1.9	雄 : 1.7 雌 : 2.0	雄 : 1.7 雌 : 2.0
		0、1.9、37、140	肝重量増加、肝障害、造血障害	肝重量増加、肝小葉、血液影 響、臨床化学影響	雌雄 : 肝絶対及び比重量増加等
	2 年間 慢性毒性/ 発がん性 併合試験	0、25、750、 1,500/1,250 ppm	NOEL : 1.3	雄 : 1.3 雌 : 1.7	雄 : 1.3 雌 : 1.7
		雄 : 0、1.3、40、 72 雌 : 0、1.7、49、 102	ペルオキシソーム増殖及び肝臓 病理組織学的変化 (肝臓及び精巣の催腫瘍性)	ペルオキシソーム増殖 (ライディッヒ細胞腫増加、腎 扁平上皮癌及び肝腫瘍)	雌雄 : 肝細胞過形成等 (肝細胞腺腫及び癌並びにライ ディッヒ細胞腫、腎扁平上皮癌 の発生頻度増加が認められた)
	2 世代 繁殖試験	0、25、300、900 ppm	親動物及び児動物 NOEL : 1.4	親動物及び児動物 P 雄 : 1.4 P 雌 : 2.1	親動物及び児動物 P 雄 : 1.4 P 雌 : 2.1
		P 雄 : 1.4、17、 53 P 雌 : 2.1、25、 68 F ₁ 雄 : 1.7、21、 69 F ₁ 雌 : 2.3、26、 76	肝肥大及び体重増加抑制 繁殖能 NOEL : 17 同腹児数減少及び受胎率減少 発生毒性 NOEL : 17 低体重及び水頭症増加	親動物 雄 : 肝肥大、脳下垂体空胞化 雌 : 肝肥大 児動物 雌雄 : 体重増加抑制 繁殖能 P 雄 : 16.9 P 雌 : 24.5	F ₁ 雄 : 1.7 F ₁ 雌 : 2.3 親動物 雌雄 : 肝細胞肥大等 児動物 雌雄 : 体重増加抑制 繁殖能 P 雄 : 17 P 雌 : 25

動物種	試験	投与量 (mg/kg 体重/日)	無毒性量 (mg/kg 体重/日) ¹⁾		
			豪州	EU	食品安全委員会
				生存率減少、受胎率減少、交尾 期間延長	F ₁ 雄：21 F ₁ 雌：26 親動物 雌雄：受胎率低下 児動物：生存児数低下等
	発生毒性 試験	0、10、30、100	母動物 NOEL：30 体重増加抑制 発生毒性 NOEL：30 奇形及び変異の増加	母動物：10 肛門部汚れ 発生毒性：30 着床後胚損失率増加及び母動物 に毒性影響の認められる用量で 奇形数増加	母動物及び胎児：30 母動物：死亡率増加、体重増加 抑制等 胎児：着床後胚損失率増加、口 蓋裂、頭骨等骨化遅延等 (口蓋裂及び尾の異常が認めら れた)
マウス	3 か月間亜 急性毒性 試験	0、50、125、250 ppm	NOEL：設定せず	雄：7 雌：9	雄：7 未満 雌：9 未満
		雄：7～12、18～ 28、36～58 雌：9～16、22～ 40、43～79	肝重量増加及び肝細胞病理変化	肝及び腎重量増加、臨床化学パ ラメータ影響及び病理組織学的 変化	雌雄：肝細胞肥大等
	18 か月間 発がん性 試験	0、10、60、125、 250 ppm	明確な記載なし	1.7	雄：1.7 雌：13
		雄：1.7、10、 22、43 雌：2.0、13、 26、55		肝重量増加 (発がん性は認められない)	雌雄：肝絶対重量、比重量及び 対脳重量比増加等 (発がん性は認められない)

動物種	試験	投与量 (mg/kg 体重/日)	無毒性量 (mg/kg 体重/日) ¹⁾		
			豪州	EU	食品安全委員会
ウサギ	発生毒性 試験	0、5、10、20	母動物及び胎児 NOEL : 20 母動物及び胎児 毒性所見なし (催奇形性は認められない)	母動物及び胎児 : 20 母動物及び胎児 毒性所見なし (催奇形性は認められない)	母動物及び胎児 : 20 母動物及び胎児 毒性所見なし (催奇形性は認められない)
イヌ	90 日間亜 急性毒性 試験	0、50、900、 1,800 ppm 雄 : 2、32~40、 51~64 雌 : 2、27~34、 68~77	NOEL : 33 雄 : 体重増加抑制等 雌 : 皮膚炎症、過角化、リンパ 球浸潤等	30 体重増加抑制、摂餌量減少、血 液学的変化、肝重量増加、精巢 精巢上体重量減少等	雄 : 32 雌 : 27 雄 : 精巣及び精巣上体絶対及び 比重量減少、Lym 減少等 雌 : Lym 減少等
	1 年間慢性 毒性試験	0、50、750、 1,500 ppm 雄 : 2.0、29、50 雌 : 2.0、31、45	NOEL : 29 体重、臓器重量変化、血液学的 変化	26	雄 : 29 雌 : 31 雌雄 : RBC、Hb、MCHC 及び Ht の減少等
ADI			NOEL : 1.3 SF : 100 ADI : 0.01	NOAEL : 1.3 SF : 100 ADI : 0.013	NOAEL : 1.3 SF : 100 ADI : 0.013
ADI 設定根拠資料			ラット 2 年間慢性毒性/発がん 性併合試験	ラット 2 年間慢性毒性/発がん 性併合試験	ラット 2 年間慢性毒性/発がん 性併合試験

NOAEL : 無毒性量 NOEL : 無影響量 SF : 安全係数 ADI : 許容一日摂取量

¹⁾ : 無毒性量欄には、最小毒性量又は最小影響量で認められた主な所見を記した。

表 41 単回経口投与等により生ずる可能性のある毒性影響等

動物種	試験	投与量 (mg/kg 体重又は mg/kg 体重/日)	無毒性量及び急性参照用量設定に関連 するエンドポイント ¹⁾ (mg/kg 体重又は mg/kg 体重/日)
ラット	急性毒性試験①	雌雄：1,290、 1,330、1,370	雌雄：— 雌雄：呼吸困難等
	急性毒性試験②	雌雄：888、1,154、 1,500	雌雄：— 雌雄：活動低下等
	急性神経毒性 試験	雌雄：0、200、 400、800	雌雄：400 雌雄：FOB の変化等
	発生毒性試験	0、10、30、100	母動物：30 母動物：肛門部汚れ
ARfD			NOAEL：30 SF：100 ARfD：0.3
ARfD 設定根拠資料			ラット発生毒性試験

ARfD：急性参照用量、SF：安全係数、NOAEL：無毒性量

—：無毒性量は得られなかった。

¹⁾：最小毒性量で認められた主な毒性所見を記した。

<別紙1：代謝物/分解物略称>

記号	名称（略称）	化学名
B	キザロホップ QUIZ	2-[4-(6-クロロキノキサリン-2-イルオキシ)フェノキシ] プロピオン酸
C	キザロホップフェノール CQOP	4-(6-クロロキノキサリン-2-イルオキシ)フェノール
D	キザロホップメチル	メチル=2-[4-(6-クロロキノキサリン-2-イルオキシ) フェノキシ]プロピオナート
E	3-OH-キザロホップ QUIZ-OH	2-[4-(6-クロロ-3-ヒドロキシキノキサリン-2-イルオキシ) フェノキシ]プロピオン酸
F	EPP	エチル=2-(4-ヒドロキシフェノキシ)プロピオナート
G	ヒドロキシフェノキシプロ ピオン酸 PPA	2-(4-ヒドロキシフェノキシ)プロピオン酸
H	CQO	6-クロロキノキサリン-2-オン
I	3-OH-CQO	6-クロロ-3-ヒドロキシキノキサリン-2-オン
J	—	4-{4-[(6-クロロキノキサリン-2-イル)オキシ]フェノキシ} ペンタン酸
K	ヒドロキシキノキサリン CHQ	6-クロロキノキサリン-2-オール（H:CQO の互変異性 体）
L	—	キザロホップグリセレート
M	ジヒドロキシキノキサリン CHHQ	6-クロロキノキサリン-2,3-ジオール
N	ヒドロキシキザロホップフ ェノール CHQOP	4-(6-クロロ-3-ヒドロキシキノキサリン-2-イルオキシ) フェノール
O	テトラヒドロフルフリルア ルコール THFA	テトラヒドロフラン-2-イルメタノール
P	テトラヒドロフロン酸 THFAC	テトラヒドロフラン-2-カルボン酸

—：参照した資料に記載がなかった。

<別紙２：検査値等略称>

略称	名称
ai	有効成分量（active ingredient）
Alb	アルブミン
ALP	アルカリホスファターゼ
ALT	アラニンアミノトランスフェラーゼ [=グルタミン酸ピルビン酸トランスアミナーゼ（GPT）]
AST	アスパラギン酸アミノトランスフェラーゼ [=グルタミン酸オキサロ酢酸トランスアミナーゼ（GOT）]
APTT	活性化部分トロンボプラスチン時間（Activated Partial Thromboplastin Time）
APVMA	オーストラリア農薬・動物用医薬品局
BUN	血液尿素窒素
Chol	コレステロール
Cre	クレアチニン
CO ₂	二酸化炭素
EC	乳剤
EFSA	欧州食品安全機関
Eos	好酸球数
FFA	遊離脂肪酸
FOB	機能観察総合検査
Glob	グロブリン
Hb	ヘモグロビン（血色素量）
LC ₅₀	半数致死濃度
LD ₅₀	半数致死量
Lym	リンパ球数
MC	メチルセルロース
MCH	平均赤血球血色素量
MCHC	平均赤血球血色素濃度
MCV	平均赤血球容積
Mon	単球数
PHI	最終使用から収穫までの日数
PL	リン脂質
PLT	血小板数
PT	プロトロンビン時間
PTT	部分トロンボプラスチン時間
RBC	赤血球数
TAR	総投与（処理）放射能
T.Bil	総ビリルビン

略称	名称
TL	総脂質
TP	総タンパク質
TRR	総残留放射能

<別紙 3 : 作物残留試験成績>

作物名 実施国 (実施年)		試験 ほ場数	使用量 ¹⁾ (g ai/ha)	回数 (回)	PHI (日)	残留値(mg/kg)
						キザロホップ P テフリル +代謝物 B
Faba beans (そらまめ) 豪州 Bellata (1996 年)	茎葉	1	60	1	0	2
					18	0.15
					28	0.07
					54	0.038
	種子				38	<LOQ ²⁾
					70	0.035
					98	0.093
					120	0.038
	わら				38	0.084
					70	0.074
					98	0.07
					120	0.028
	茎葉	1	120	1	0	6.8
					18	0.18
					28	0.17
					54	0.086
	種子				38	<LOQ
					70	0.047
					98	<LOQ
					120	0.078
	わら				38	0.15
					70	0.23
					98	0.047
					120	0.095

作物名 実施国 (実施年)		試験 ほ場数	使用量 ¹⁾ (g ai/ha)	回数 (回)	PHI (日)	残留値(mg/kg)
						キザロホップ P テフリル +代謝物 B
Faba beans (そらまめ) 豪州 Bellata (1996 年)	茎葉	1	52.1	1	0	2.8
					18	0.3
					28	0.21
					54	0.086
	種子				38	<LOQ
					70	0.056
					98	0.055
					120	0.049
	わら				38	0.11
					70	0.017
					98	0.048
					120	0.052
	茎葉	1	104	1	0	7.1
					18	0.57
					28	0.31
					54	0.12
	種子				38	<LOQ
					70	0.031
					98	0.043
					120	0.091
	わら				38	0.17
					70	0.22
					98	0.09
					120	0.08

作物名 実施国 (実施年)		試験 ほ場数	使用量 ¹⁾ (g ai/ha)	回数 (回)	PHI (日)	残留値(mg/kg)
						キザロホップ P テフリル +代謝物 B
Lupins (ハウチマメ) 豪州 Wahring (1996 年)	茎葉	1	60	1	0	1.95
					14	0.24
					28	0.098
					56	<LOQ
	種子				30	<LOQ
					60	<LOQ
					90	<LOQ
					120	<LOQ
	わら				30	0.051
					60	0.050
					90	0.032
					120	<LOQ
	茎葉	1	120	1	14	0.669
	種子				60	<LOQ
					120	<LOQ
	わら				120	<LOQ
	種子	1	240	1	60	<LOQ
					120	<LOQ
Lupins (ハウチマメ) 豪州 Wahring (1996 年)	茎葉	1	52.1	1	0	1.9
					14	0.278
					28	0.112
					56	0.02
	種子				30	<LOQ
					60	<LOQ
					90	<LOQ
					120	<LOQ
	わら				30	0.06
					60	0.051
					90	0.083
					120	<LOQ
	茎葉	1	104	1	14	0.701
	種子				30	<LOQ
					60	0.031
					90	0.043
					120	<LOQ
	わら				120	0.035

作物名 実施国 (実施年)		試験 ほ場数	使用量 ¹⁾ (g ai/ha)	回数 (回)	PHI (日)	残留値(mg/kg)
						キザロホップ P テフリル +代謝物 B
Chick peas (ヒヨコマメ) 豪州 Wee Waa (1998 年)	種子	1	60	1	31	<LOQ
					61	<LOQ
			120	1	31	<LOQ
					240	1
Chick peas (ヒヨコマメ) 豪州 Wee Waa (1998 年)	種子	1	52.1	1	31	<LOQ
					61	<LOQ
			104	1	31	0.023
					208	1
Field peas (さやえんどう) 豪州 Mallala (1998 年)	茎葉	1	60	1	0	0.165
					14	0.87
					28	0.177
					56	<LOQ
	種子				30	<LOQ
					60	0.114
					120	<LOQ
					120	<LOQ
	茎葉	1	120	1	14	1.06
	種子				60	0.093
	わら				60	0.457
	茎葉	1	52.1	1	0	4.86
					14	1.12
					28	0.346
					56	0.055
	種子				30	<LOQ
					60	0.092
					120	<LOQ
					120	0.263
	わら	1	104	1	14	0.94
	種子				60	0.151
Spring field beans (春そら豆) ドイツ Gernsheim (1998 年)	種子	1	89.2	1	60	<0.02

作物名 実施国 (実施年)		試験 ほ場数	使用量 ¹⁾ (g ai/ha)	回数 (回)	PHI (日)	残留値(mg/kg)
						キザロホップ P テフリル +代謝物 B
Spring field beans (春そら豆) イギリス Suffolk (1998 年)	種子	1	109	1	61	<0.02
	さや					0.13
	わら					0.14
Spring field beans (春そら豆) イギリス Suffolk (1999 年)	種子	1	104	1	60	<0.02
	さや					0.11
	わら					0.15
Protein peas ドイツ Gernsheim (1998 年)	種子	1	98.4	1	60	<0.02
	さや					<0.02
	わら					0.03
Protein peas フランス St. Martin des Bois (1998 年)	種子	1	98.4	1	61	<0.02
	さや					0.05
	わら					0.87
Protein peas イギリス Kindsdown (1999 年)	種子	1	100	1	61	0.03
	さや					0.24
	わら					1.11
Protein peas フランス St. Martin des Bois (1998 年)	種子	1	96.2	1	61	0.03
	さや					0.19
	わら					2.36
Protein peas フランス Baccara (1999 年)	種子	1	96.2	1	58	<0.02
	さや					0.15
	わら					1.18
Lentils (ヒラマメ) スペイン Villarrobledo (1999 年)	種子	1	106	1	57	0.04
	わら					0.49

作物名 実施国 (実施年)		試験 ほ場数	使用量 ¹⁾ (g ai/ha)	回数 (回)	PHI (日)	残留値(mg/kg)
						キザロホップ P テフリル +代謝物 B
Lentils (ヒラマメ) スペイン Minaya (1999 年)	種子	1	106	1	63	<0.02
	わら					0.26
カノーラ 豪州 Kelso (1996 年)	種子	1	60	1	30	<LOQ
					60	<LOQ
					90	0.085
					120	<LOQ
	種子		120		30	<LOQ
					60	<LOQ
					90	0.169
					120	<LOQ
	種子		240		30	<LOQ
					60	<LOQ
					90	0.341
					120	<LOQ
カノーラ 豪州 Kelso (1996 年)	種子	1	60	1	30	<LOQ
					60	<LOQ
					90	0.05
					120	<LOQ
	種子		120		30	<LOQ
					60	<LOQ
					90	0.127
					120	<LOQ
	種子		240		30	<LOQ
					60	<LOQ
					90	0.205
					120	<LOQ

作物名 実施国 (実施年)		試験 ほ場数	使用量 ¹⁾ (g ai/ha)	回数 (回)	PHI (日)	残留値(mg/kg)
						キザロホップ P テフリル +代謝物 B
カノーラ 豪州 Bagots Well (1998 年)	茎葉	1	60	1	0	10
					21	0.39
					28	0.14
					56	<LOQ
					120	<LOQ
					120	0.059
	種子 わら	1	120	1	0	16
					21	0.60
					28	0.36
					56	0.041
					120	0.032
					120	0.18
カノーラ 豪州 Bagots Well (1998 年)	茎葉	1	60	1	0	2.2
					14	0.66
					28	0.15
					56	0.091
					90	0.032
					90	0.42
	種子 わら	1	120	1	0	7.0
					14	1.9
					28	0.42
					56	0.22
					90	0.20
					90	0.90
カノーラ 豪州 Cosgrove (1998 年)	茎葉	1	60	1	0	7.1
					14	0.38
					28	0.093
					56	<LOQ
					120	<LOQ
					120	0.021
	種子 わら	1	120	1	0	12
					14	2.8
					28	0.091
					56	0.20
					120	<LOQ
					120	0.036

作物名 実施国 (実施年)		試験 ほ場数	使用量 ¹⁾ (g ai/ha)	回数 (回)	PHI (日)	残留値(mg/kg)			
						キザロホップ P テフリル +代謝物 B			
カノーラ 豪州 Cosgrove (1998 年)	茎葉	1	60	1	0	1.6			
					14	0.18			
					28	0.053			
					56	0.055			
	種子 わら	1	120	1	90	0.049			
					90	0.29			
	茎葉				1	120	1	0	3.6
								14	0.37
		28	0.059						
		56	0.078						
	種子 わら	1	120	1	90	0.10			
					90	0.44			
カノーラ 豪州 Charlton (1998 年)	茎葉				1	60	1	0	7.3
								14	0.38
		28	0.30						
		56	<LOQ						
	種子 わら	1	120	1	120	<LOQ			
					120	<LOQ			
	茎葉				1	120	1	0	13
								14	0.68
		28	0.064						
		56	<LOQ						
	種子 わら	1	120	1	120	<LOQ			
					120	<LOQ			
カノーラ 豪州 Charlton (1998 年)	茎葉				1	60	1	0	7.0
								14	0.31
		28	0.20						
		56	0.13						
	種子 わら	1	120	1	90	0.021			
					90	0.24			
	茎葉				1	120	1	0	11
								14	0.49
		28	0.41						
		56	0.052						
	種子 わら	1	120	1	90	0.037			
					90	0.14			

作物名 実施国 (実施年)		試験 ほ場数	使用量 ¹⁾ (g ai/ha)	回数 (回)	PHI (日)	残留値(mg/kg)
						キザロホップ P テフリル +代謝物 B
カノーラ 豪州 Bagots Well (1998 年)	茎葉	1	52.1	1	0	3.0
					21	1.3
					28	0.14
					56	0.36
	種子 わら 種子 わら				90	0.05
					90	0.43
					120	<LOQ
					120	0.092
カノーラ 豪州 Cosgrove (1998 年)	茎葉	1	52.1	1	0	0.44
					21	0.22
					28	0.060
					56	0.041
	種子 わら 種子 わら				90	0.039
					90	0.21
					120	<LOQ
					120	0.031
カノーラ 豪州 Charlton (1998 年)	茎葉	1	52.1	1	0	4.1
					21	0.68
					28	0.48
					56	0.021
	種子 わら 種子 わら				90	<LOQ
					90	0.14
					120	<LOQ
					120	<LOQ
ひまわり EU (1998～1999 年)	種子	1	100	1	57 ～66	0.04、0.04、0.09、0.12、 0.16、0.16、0.19、0.62

¹⁾ : EC (乳剤) 製剤を用いた。

²⁾ : LOQ : 0.02 mg/kg

< 参照 >

- 1 食品、添加物等の規格基準（昭和 34 年厚生省告示第 370 号）の一部を改正する件（平成 17 年 11 月 29 日付、厚生労働省告示第 499 号）
- 2 食品健康影響評価の結果の通知について（平成 21 年 10 月 22 日付け府食第 1006 号）
- 3 豪州①：National Registration Authority for Agricultural and Veterinary Chemicals, (2000)
- 4 豪州②：Toxicology Evaluation (1996)
- 5 EFSA①：EFSA Journal 2010;8(3):1532,Modification of the existing MRLs for quizalofop-P in sunflower seed and cotton seed
- 6 EFSA②：EFSA Scientific Report (2008) 205, 1-216, Conclusion of the peer review of quizalofop-P, “Conclusion regarding the peer review of the pesticide risk assessment of the active substance quizalofop-P“
- 7 食品健康影響評価について（平成 22 年 12 月 10 日付け厚生労働省発食安 1210 第 5 号）
- 8 食品健康影響評価の通知について（平成 26 年 4 月 8 日付け府食第 288 号）
- 9 食品、添加物等の規格基準（昭和 34 年厚生省告示第 370 号）の一部を改正する件（平成 27 年 9 月 18 日付け平成 27 年厚生労働省告示第 384 号）
- 10 食品健康影響評価について（令和 4 年 10 月 19 日付け厚生労働省発食 1019 第 5 号）
- 11 EU：Quizalofop-P-Tefuryl - Draft Assessment Report (DAR) Public Version (2007)